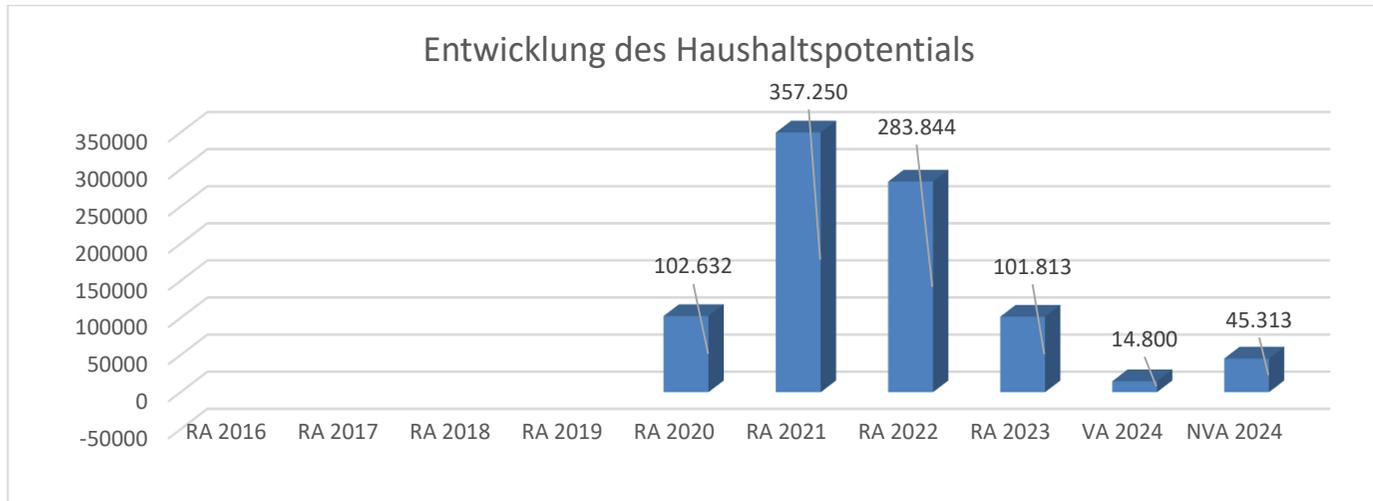




Gemeinde Ernstshofen
Hauptstraße 21, 4432 Ernstshofen

Vorbericht
zum 1. Nachtragsvoranschlag 2024
gemäß § 3 der NÖ Gemeindehaushaltsverordnung (NÖ GHVO)

Entwicklung des Haushaltspotentials



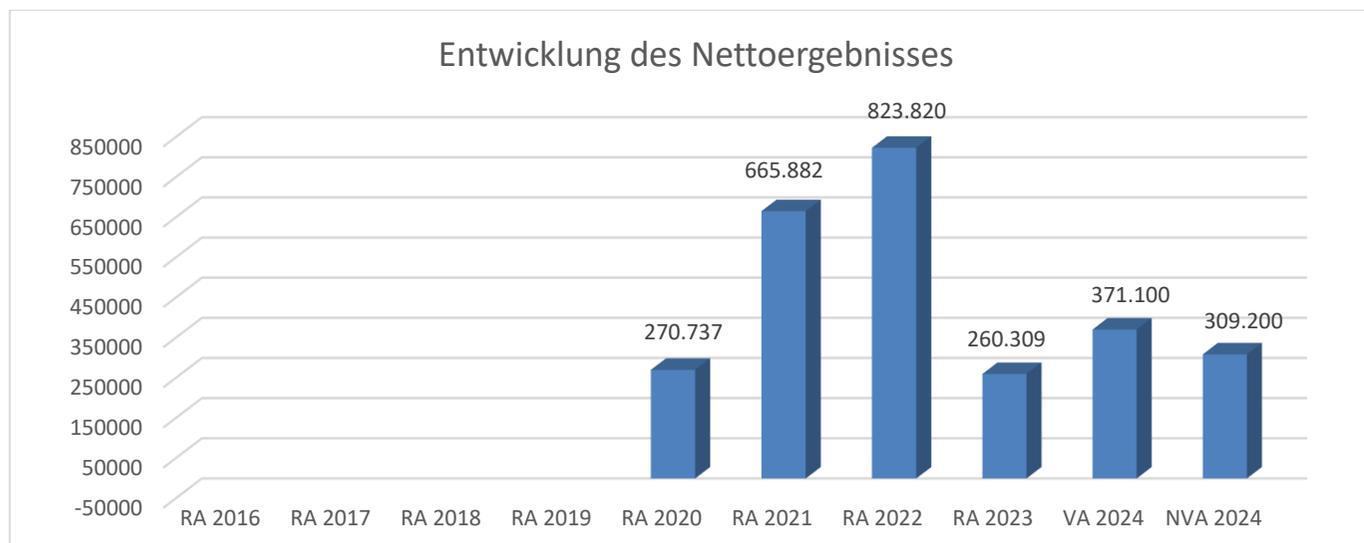
Erläuterung: Das Haushaltspotential hat seine Grundlage in § 67 Z. 11 der NÖ Gemeindeordnung 1973 (NÖ GO 1973) und ist erstmals im Voranschlag 2020 auszuweisen. Die Angaben zu den Vorjahren entfallen daher.

Haushaltspotential: Differenz der wiederkehrenden Mittelaufbringungen abzüglich der wiederkehrenden Mittelverwendungen unter Berücksichtigung der entsprechenden Forderungen und Verbindlichkeiten.

Das Haushaltspotenzial ist eine wichtige Kenngröße und gibt die aktuelle Leistungsfähigkeit der Gemeinde wieder. Das schafft Vergleichbarkeit mit der bisherigen Rechtslage, aus der Überschüsse und Abgänge abzuleiten waren und dient der Transparenz.

Wenn das Haushaltspotenzial innerhalb des Zeitraumes des mittelfristigen Finanzplanes laufend negativ ist, ist ein Haushaltskonsolidierungskonzept zu erstellen (§ 72b Abs. 1 Z. 2 NÖ GO 1973).

Entwicklung des Nettoergebnisses



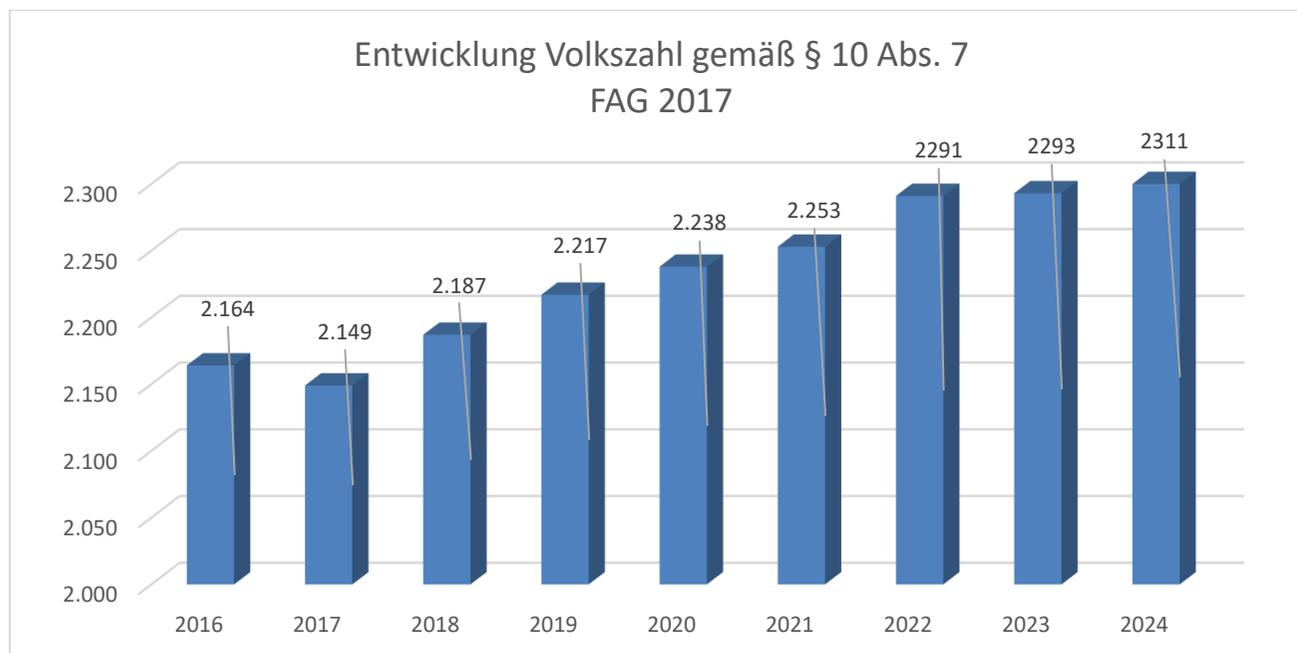
Erläuterung:

Beim Nettoergebnis handelt es sich um das Ergebnis des Ergebnisvoranschlages und ist erstmals für das Haushaltsjahr 2020 auszuweisen. Die Angaben zu den Vorjahren entfallen daher.

Ein positives Nettoergebnis bedeutet, dass die Erträge voraussichtlich ausreichend sein werden, die Aufwendungen für die kommunalen Leistungen (inklusive des Werteverzehrs des Anlagevermögens in Form der Abschreibungen) abzudecken.

Ein negatives Nettoergebnis heißt, dass dies nicht zur Gänze (in der Höhe des negativen Wertes) möglich ist.

Entwicklung der Volkszahl gemäß § 10 Abs. 7 FAG 2017, BGBl. I Nr. 116/2016 in der Fassung BGBl. I Nr. 106/2018

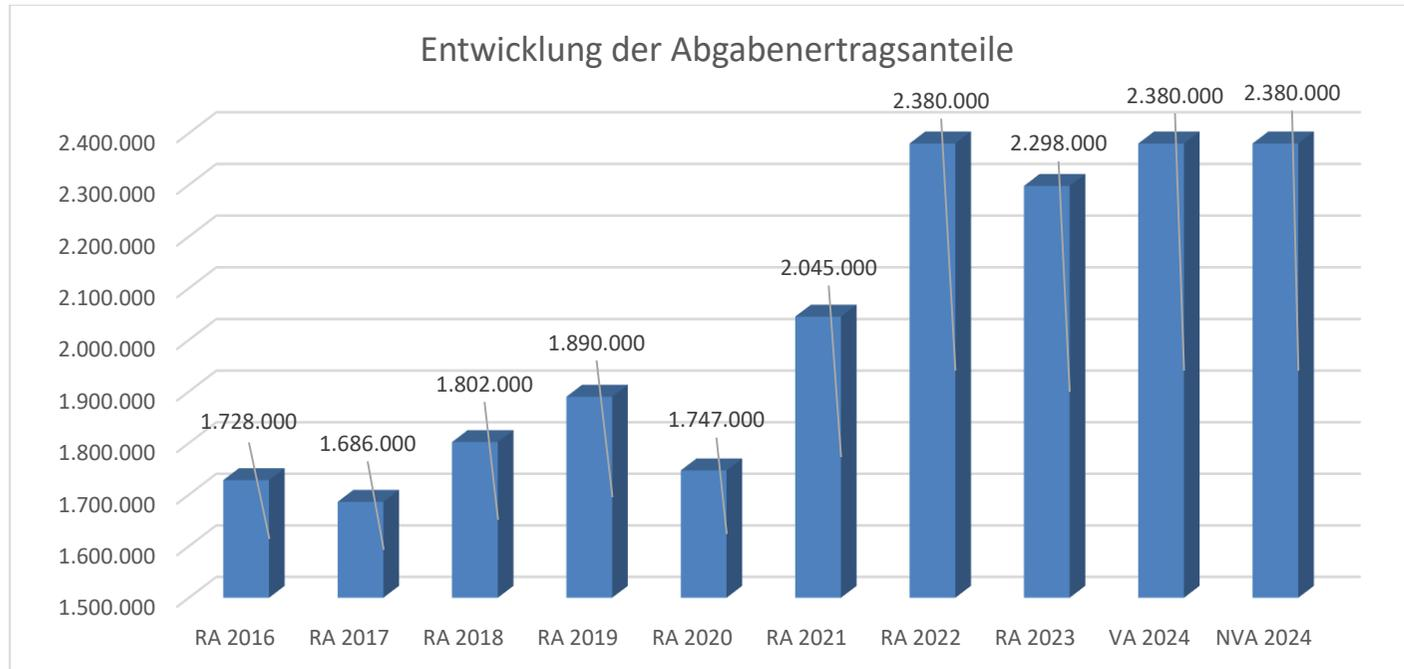


Erläuterung:

Die Volkszahl gemäß § 10 Abs. 7 FAG 2017 wird jährlich von der Bundesanstalt Statistik Austria zum Stichtag 31. Oktober festgestellt und wirkt mit dem Beginn des übernächsten Kalenderjahres. Sie dient für die Berechnung der Abgabenertragsanteile und darf nicht automatisch mit der Volkszahl für die Berechnung der Gemeinderatsmandate verwechselt werden.

Eine Erhöhung bzw. Verminderung der Volkszahl (jährlich) ist ein wesentlicher Indikator für die Berechnung der Abgabenertragsanteile.

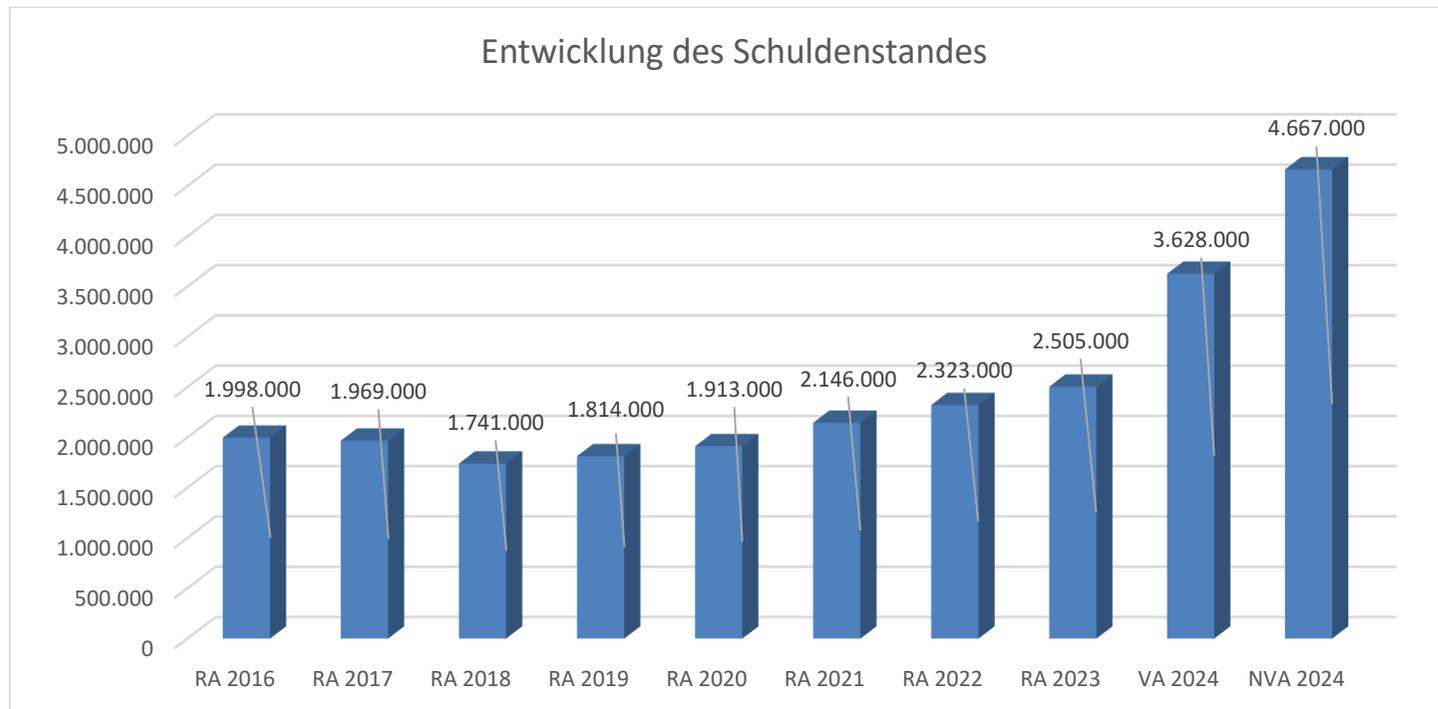
Entwicklung der Abgabenertragsanteile



Erläuterung:

Die Gebietskörperschaften (Bund, Länder und Gemeinden) erhalten auf Basis des aktuellen Finanzausgleichs aus den gemeinschaftlichen Bundesabgaben (z.B. Umsatzsteuer, Körperschaftsteuer, Lohnsteuer, Versicherungssteuer, Mineralölsteuer, Normverbrauchsabgabe, Tabaksteuer udgl.) entsprechende Anteile. Im Bereich der Gemeinden spielen dabei die Volkszahl und der abgestufte Bevölkerungsschlüssel eine besondere Rolle. Die sogenannten „Abgabenertragsanteile“ bilden in den meisten Gemeinden die wichtigste Einnahmequelle. Ein Steigen der Abgabenertragsanteile weist auch auf eine Erhöhung der Volkszahl hin.

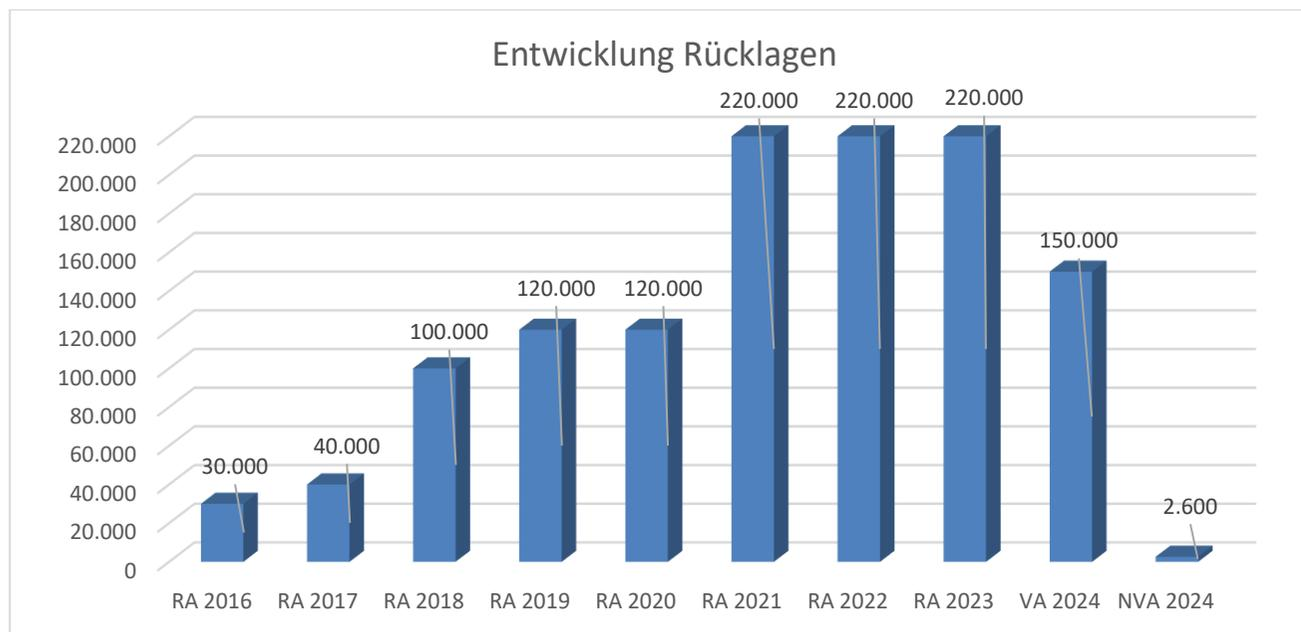
Entwicklung des Schuldenstandes



Erläuterung:

Die Entwicklung des Schuldenstandes zeigt auf, inwieweit der Schuldenstand über die Jahre erhöht oder reduziert wird.

Entwicklung der Rücklagen mit Zahlungsmittelreserve



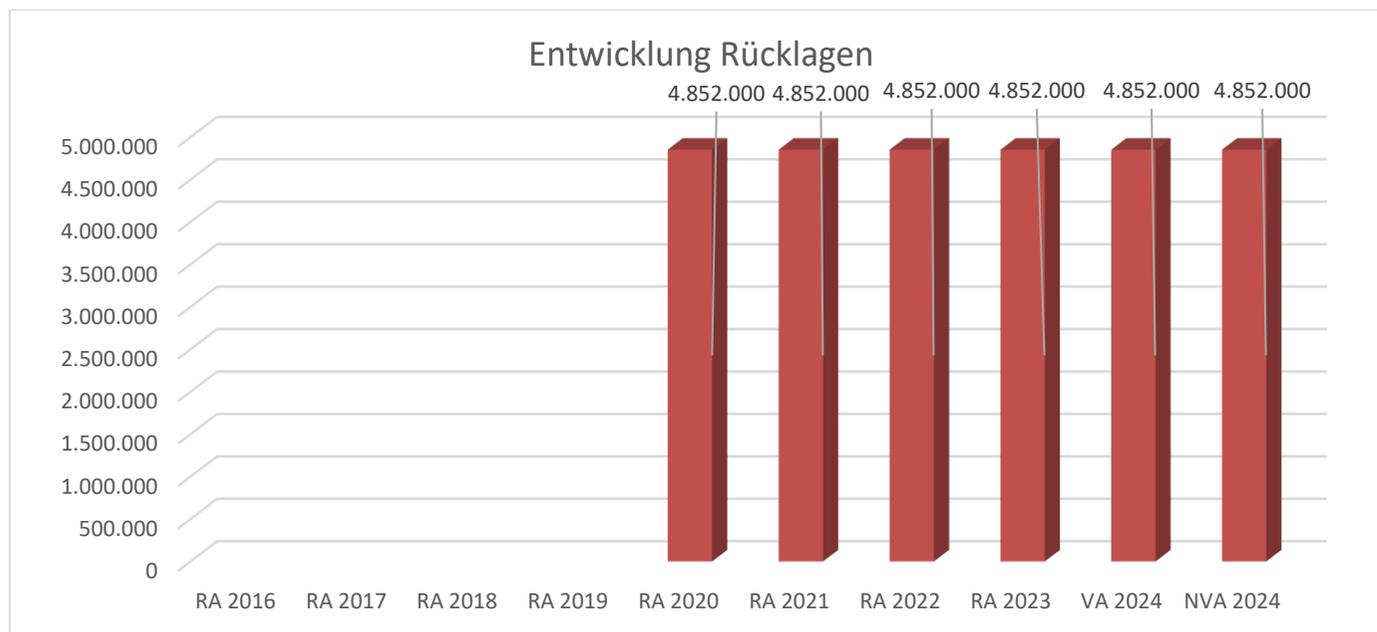
Erläuterung:

Die Entwicklung der Rücklagen zeigt an, inwieweit Rücklagen vorhanden sind und ob Rücklagen aufgebaut bzw. aufgebraucht werden.

Blauer Balken Rücklagen mit Zahlungsmittelreserve.

Die Erhöhung des Rücklagenstandes ist Teil einer gesunden Gemeindegewirtschaft.

Entwicklung der Rücklagen ohne Zahlungsmittelreserve



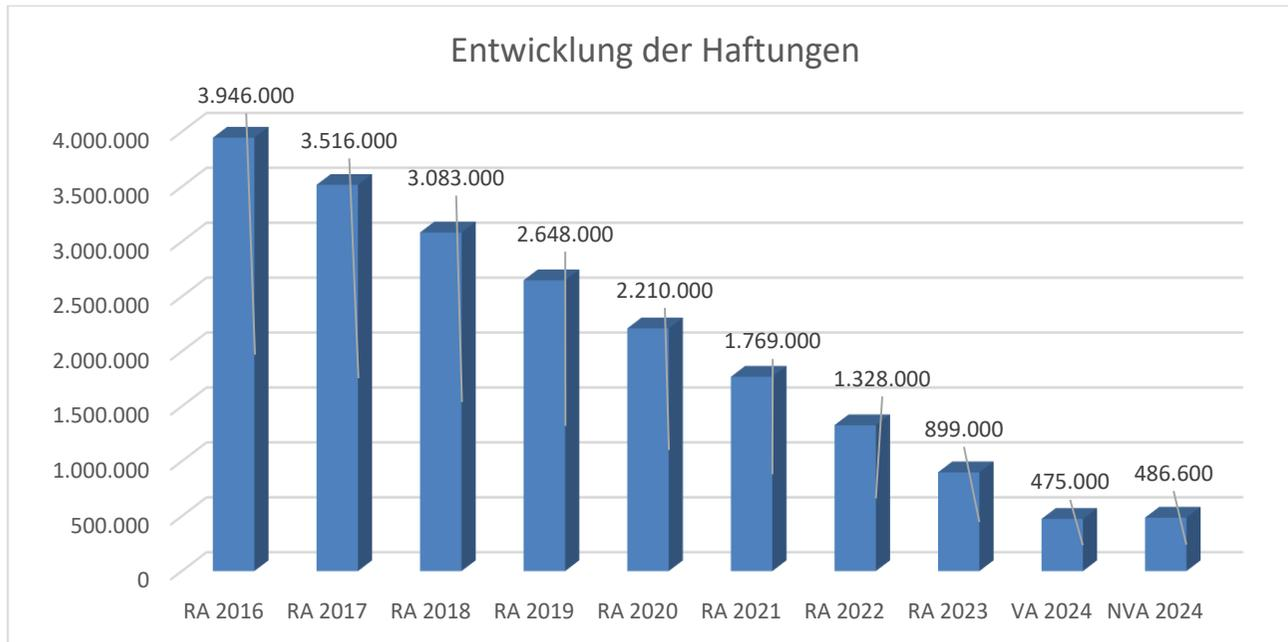
Erläuterung:

Die Entwicklung der Rücklagen zeigt an, inwieweit Rücklagen vorhanden sind und ob Rücklagen aufgebaut bzw. aufgebraucht werden.

Roter Balken Rücklagen ohne Zahlungsmittelreserve.

Im Zuge der Eröffnungsbilanz 2020 wurde eine Eröffnungsrücklage gem. § 7 Abs. 2 Z1 NÖ GHVO gebildet.

Entwicklung der Haftungen

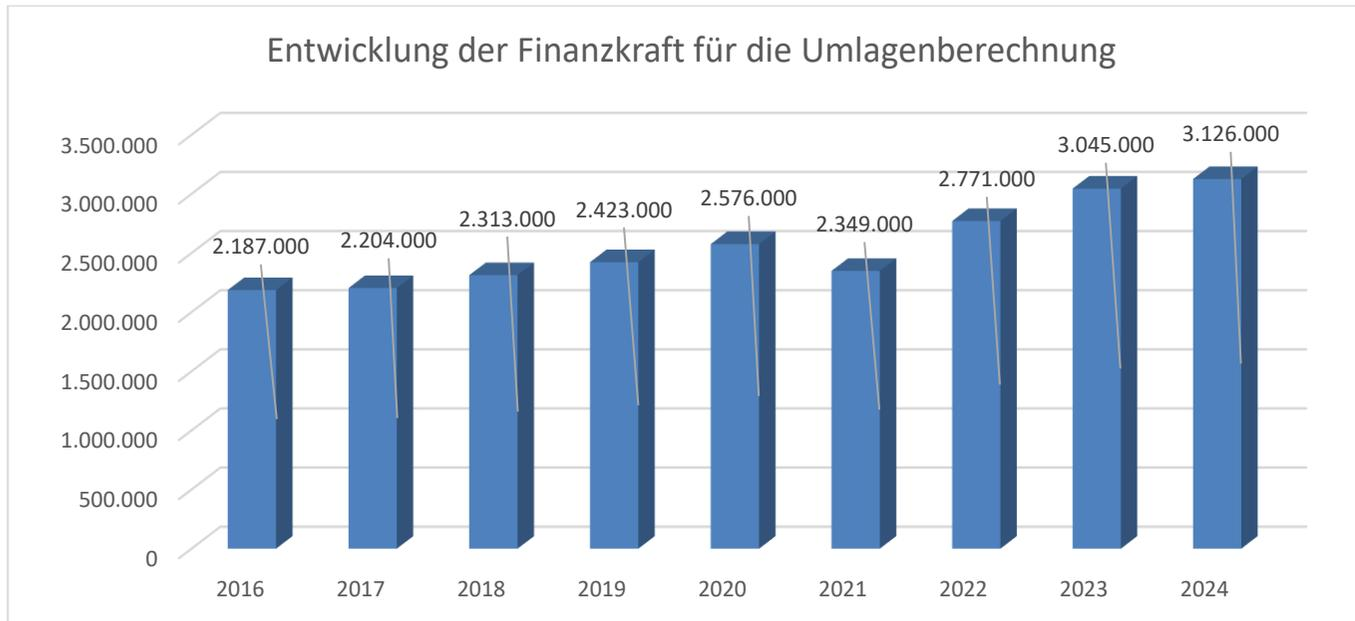


Erläuterung:

Eine Gemeinde darf Bürgschaften und sonstige Haftungen nur übernehmen, wenn hierfür ein besonderes Interesse der Gemeinde gegeben ist, der Schuldner nachweist, dass eine ordnungsgemäße Verzinsung und Tilgung gesichert ist, die Haftungen befristet sind, der Betrag, für den gehaftet wird, ziffernmäßig bestimmt ist und die Gemeinde den daraus folgenden Zahlungsverpflichtungen nachkommen kann (vgl. § 78 Abs. 1 NÖ Gemeindeordnung 1973).

Die Gemeinde hat Haftungen bei der ABA Ernthofen Errichtungs- und Betriebsges.mbH und der Gemeinde Ernthofen Orts- u. Infrastrukturentwicklungs KG übernommen.

Entwicklung der Finanzkraft für die Umlagenberechnung



Erläuterung:

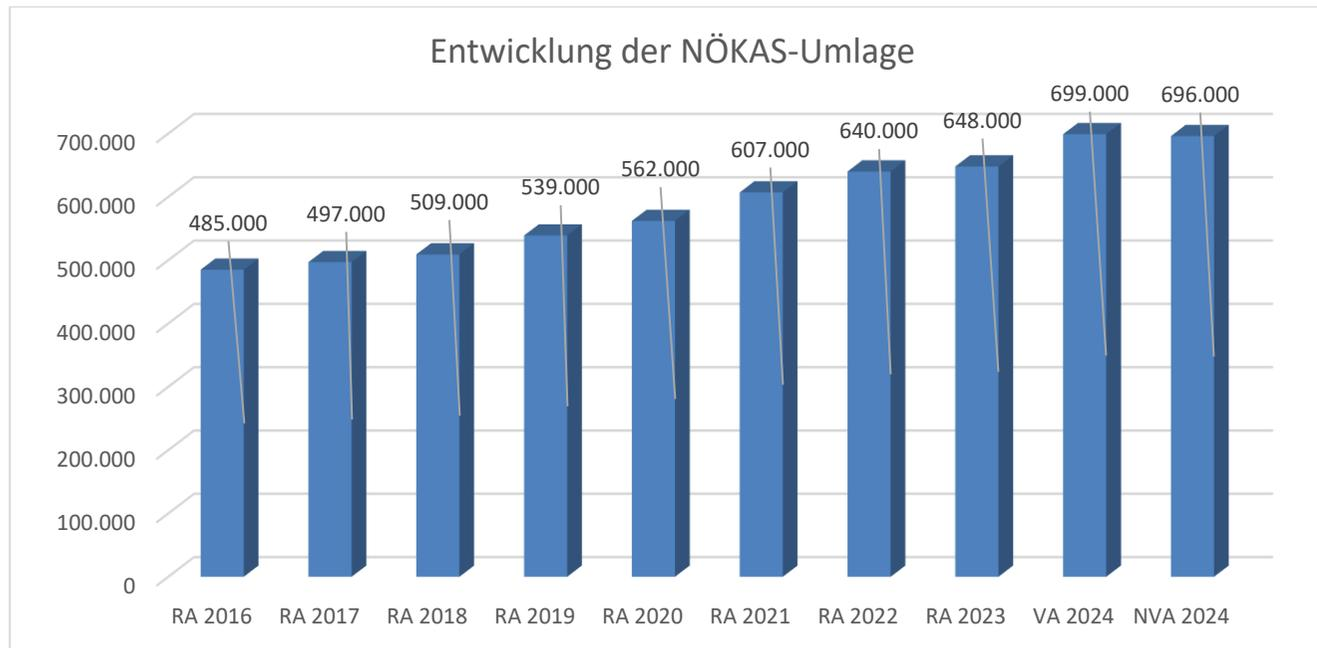
Die Finanzkraft einer Gemeinde wird aus den

- Erträgen der ausschließlichen Gemeindeabgaben ohne die Gebühren für die Benützung von Gemeindeeinrichtungen und -anlagen und ohne die Interessentenbeiträge von Grundstückseigentümern und Anrainern und
- Ertragsanteilen an den gemeinschaftlichen Bundesabgaben ohne Spielbankenabgabe ermittelt.

Basis für die Ermittlung der Finanzkraft sind die tatsächlichen Beträge aufgrund der Rechnungsabschlüsse.

Die Darstellung der Entwicklung der Finanzkraft für die Umlagenberechnung hat insbesondere auf die Beitragsleistung der Gemeinden zum NÖ Krankenanstaltensprengel (NÖKAS) und zur Sozialumlage Auswirkungen. Eine Erhöhung oder Reduktion/Verminderung der Finanzkraft wirkt sich unmittelbar auf die Beitragsleistung aus.

Entwicklung der NÖKAS-Umlage



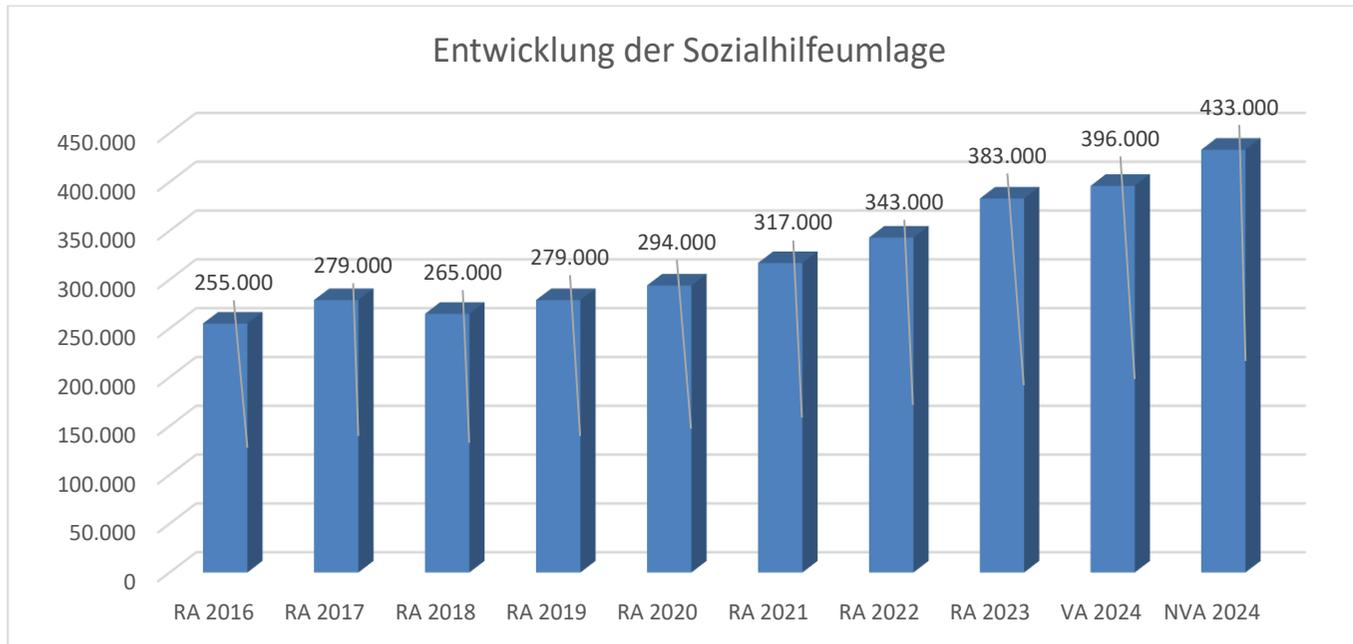
Erläuterung:

Das Landesgebiet ist Beitragsbezirk und Krankenanstaltensprengel für alle öffentlichen Krankenanstalten in Niederösterreich. Beitragsbezirk und Krankenanstaltensprengel sind ein Gemeindeverband. Dem Gemeindeverband gehören alle Gemeinden Niederösterreichs an. Der Gemeindeverband ist juristische Person, er hat seinen Sitz am Sitz der Landesregierung und trägt die Bezeichnung "NÖ Krankenanstaltensprengel" (§ 61 Abs. 1 NÖ Krankenanstaltengesetz - NÖ KAG).

Die Gemeinden haben an den NÖ Krankenanstaltensprengel monatliche Beiträge zu leisten. Berechnungsgrundlage bilden dabei die Volkszahl und die Finanzkraft der Gemeinden. Steigerungen bei der Volkszahl und bei der Finanzkraft führen daher zu höheren Beitragsleistungen bei den Gemeinden.

Diese monatlichen Beiträge werden von den der Gemeinde gebührenden monatlichen Vorschüsse auf die Ertragsanteile an den gemeinschaftlichen Bundesabgaben einbehalten.

Entwicklung der Sozialhilfeumlage



Erläuterung:

Die Gemeinden haben jährlich einen Beitrag zu den vom Land zu tragenden Kosten der Sozialhilfe, die nicht durch Kostenbeitrags- und Ersatzleistungen oder durch sonstige für Zwecke der Sozialhilfe bestimmte Zuschüsse gedeckt sind, in der Höhe von 50 % an das Land zu entrichten (§ 44 NÖ Sozialhilfe-Ausführungsgesetz – NÖ SAG).

Die Leistungen für die Sozialhilfe-Umlage werden von der Landesregierung auf die einzelnen Gemeinden nach ihrer Finanzkraft (Finanzkraft für die Umlagenberechnung) aufgeteilt.

Diese monatlichen Beiträge werden von den der Gemeinde gebührenden monatlichen Vorschüssen auf die Ertragsanteile an den gemeinschaftlichen Bundesabgaben einbehalten.

Nachtragsvoranschlag 2024 Haushaltspotential

Kontierungsinfo	Beschreibung	Mittelaufbringung	Mittelverwendung	Differenz
+ 211	Erträge operative Verwaltungstätigkeit	4.697.200,00	0,00	
+ 212	Erträge aus Transfers	799.600,00	0,00	
+ 213	Erträge Finanz	700,00	0,00	
Erträge		5.497.500,00	0,00	
- 2117	operative Erträge, nicht finanzierungswirksam	-700,00	0,00	
- 2127	Transfererträge, nicht finanzierungswirksam	-100.100,00	0,00	
- 2136	Finanzerträge, sonstige nicht finanzierungswirksam	0,00	0,00	
	nicht finanzierungswirksame Erträge	-100.800,00	0,00	
	Summe finanzierungswirksamer Ertrag	5.396.700,00	0,00	
+ 221	Personalaufwand	0,00	1.185.600,00	
+ 222	Sachaufwand	0,00	1.763.400,00	
+ 223	Transferaufwand	0,00	2.282.900,00	
+ 224	Finanzaufwand	0,00	173.800,00	
	Aufwände	0,00	5.405.700,00	
- 2214	Personalaufwand, nicht finanzierungswirksam	0,00	-14.100,00	
- 2226	Sachaufwand, nicht finanzierungswirksam	0,00	-710.100,00	
- 2237	Transferaufwand, nicht finanzierungswirksam	0,00	0,00	
- 2245	Finanzaufwand, nicht finanzierungswirksam	0,00	0,00	
	nicht finanzierungswirksamer Aufwand	0,00	-724.200,00	
	Summe finanzierungswirksamer Aufwand	0,00	4.681.500,00	
	Summe finanzierungswirksames Ergebnis	5.396.700,00	4.681.500,00	715.200,00

Nachtragsvoranschlag 2024 Haushaltspotential

Kontierungsinfo	Beschreibung	Mittelaufbringung	Mittelverwendung	Differenz
+ 332 ohne 3325 mit VHC	Tilgungen von gewährten Darlehen (ohne Anzahlungen)	2.400,00	0,00	
+ Post 30 ohne VHC	Einz. KG 30x, die keinem Projekt mit Projektcode 1... zugeordnet sind	0,00	0,00	
- Post 80 VHC	Erträge der KG 80x mit Projektcode 1	-30.000,00	0,00	
+ 2301 PG 893	Entnahmen Rücklagen endfälliger Darlehen Erträge	0,00	0,00	
Summe jährlich wiederkehrende Einzahlungen		-27.600,00	0,00	
+ 36 ohne VHC	Auszahlung Tilgung Darlehen	0,00	290.900,00	
+ 2401 KG 793	Rücklagen für endfällige Darlehen	0,00	0,00	
+ 342 ohne 3425 mit VHC	Auszahlungen von gewährten Darlehen (ohne Anzahlungen)	0,00	150.000,00	
+ 341 ohne VHC/KG 0	Ausz. (Invest.) KG 0..., keinem Projekt mit Projektcode 1... zugeordnet	0,00	48.000,00	
+ Post 871 VHC	KG 871, KT der Ergebnisrechnung, mit Projektcode (BZ)	0,00	367.000,00	
Summe jährlich wiederkehrende Auszahlungen		0,00	855.900,00	
Summe jährlich wiederkehrende Ein-/Auszahlungen		-27.600,00	855.900,00	-883.500,00
Jährliches Haushaltspotential		5.369.100,00	5.537.400,00	-168.300,00

Nachtragsvoranschlag 2024 Haushaltspotential

Kontierungsinfo	Beschreibung	Mittelaufbringung	Mittelverwendung	Differenz
- 2401 KG 794 ohne VHC	Zuweis. an zweckgeb. HH-RL Aufwänd. ohne finanzw. RL-Bildung	0,00	2.500,00	
- 2401 KG 795 ohne VHC	Zuweis. an allgem. HH-RL Aufwänd. ohne finanzw. RL-Bildung	0,00	100,00	
Summe jährliche Aufwändungen für Rücklagen (finanzw.)		0,00	2.600,00	
+ 2301 KG 894 ohne VHC	Entnahme zweckgeb. HH-RL Erträge aus finanzw. RL-Auflösung	150.000,00	0,00	
+ 2301 KG 895 ohne VHC	Entnahme allgem. HH-RL Erträge aus finanzw. RL-Auflösung	70.000,00	0,00	
Summe jährliche Rücklagen-Erträge (finanzw.)		220.000,00	0,00	
Summe jährliche Rücklagen (finanzw.)		220.000,00	2.600,00	217.400,00
- z.B. KG 910/899 mit VHC	Zuweisungen und Umbuchungen an investive Vorhaben	0,00	105.600,00	
+ z.B. KG 910/799 mit VHC	Rückführungen und Umbuchungen von investiven Vorhaben	0,00	0,00	
Summe Zuweisungen (abzgl. Rückführung)		0,00	105.600,00	-105.600,00
Jährliches Haushaltspotential nach Rücklagen und Zuweisungen an investive Vorhaben		5.589.100,00	5.645.600,00	-56.500,00
Kumuliertes Haushaltspotential der Vorjahre zum 31.12.2023				101.812,78
Kumuliertes Haushaltspotential zum 31.12.2024				45.312,78

Anzahl	VZÄ_Soll	DZW-Nr.	DZW-Bezeichnung	Entlohnungs- gruppe	Stellenbeschreibung	Anzahl FGrp	Funktions- gruppe	§2 Abs 3 lit a- d GBDO	Personal- zulage
Amtsleitung									
1,00	1,00	56	NÖ Gehobener Verwaltungsdienst	6	Funktionsdienstposten mit Personalzulagenanspruch	1	8	a	ja
Gemeindekanzlei									
1,00	0,75	56	NÖ Gehobener Verwaltungsdienst	6		0			
3,00	2,50	71	NÖ Verwaltungsfachdienst	5		0			
2,00	1,13	85	NÖ Mittlerer Verwaltungs- und Kanzleidienst	4		0			
1,00	0,38	87	NÖ Allgemeiner Hilfsdienst	2		0			
Gemeindestraße									
2,00	1,38	11	NÖ angelernter Arbeiter	3		0			
2,00	1,50	2	NÖ Facharbeiter	5		0			
Kindergarten									
11,00	8,35	12	NÖ Kindergartenhilfsdienst	3		0			
1,00	1,00	60	NÖ Erzieherfachdienst	5		0			
Volksschule									
1,00	1,00	16	NÖ Schulwart	2		0			
3,00	1,00	87	NÖ Allgemeiner Hilfsdienst	2		0			
Tagesbetreuung									
1,00	0,75	65	NÖ Gehob. Dienst für Gesundheits- u. Krankenp	S1		0			
2,00	1,38	79	NÖ Fürsorgehilfsdienst	4		0			
1,00	0,25	87	NÖ Allgemeiner Hilfsdienst	2		0			
Tagesbetreuung OG									
1,00	0,13	87	NÖ Allgemeiner Hilfsdienst	2		0			



Gemeinde Ernsthofen

Hauptstraße 21, 4432 Ernsthofen

1. Nachtragsvoranschlag für das Finanzjahr 2024

Bezirk	Amstetten
Gemeindekennziffer	30509
Fläche	1.779,00 ha
Einwohneranzahl	2.311

1.Nachtragsvoranschlag 2024

Ergebnisvoranschlag NVA Gesamthaushalt - interne Vergütungen enthalten

Ebene	Code	Mittelverwendungs- und -aufbringungsgruppe (1.Ebene)	VA neu	VA bisher	Differenz
1	211	Erträge aus der operativen Verwaltungstätigkeit	4.697.200,00	4.682.400,00	14.800,00
1	212	Erträge aus Transfers	799.600,00	725.000,00	74.600,00
1	213	Finanzerträge	700,00	700,00	0,00
SU	21	Summe Erträge	5.497.500,00	5.408.100,00	89.400,00
1	221	Personalaufwand	1.185.600,00	1.152.600,00	33.000,00
1	222	Sachaufwand	1.763.400,00	1.555.100,00	208.300,00
1	223	Transferaufwand	2.282.900,00	2.239.300,00	43.600,00
1	224	Finanzaufwand	173.800,00	159.800,00	14.000,00
SU	22	Summe Aufwendungen	5.405.700,00	5.106.800,00	298.900,00
SA0	SA0	Saldo (0) Nettoergebnis (21-22)	91.800,00	301.300,00	-209.500,00
1	230	Entnahmen von Haushaltsrücklagen	220.000,00	70.000,00	150.000,00
1	240	Zuweisungen an Haushaltsrücklagen	2.600,00	200,00	2.400,00
SA01	SA01	Saldo (01) Haushaltsrücklagen (230-240)	217.400,00	69.800,00	147.600,00
SA00	SA00	Saldo (00) Nettoergebnis nach Haushaltsrücklagen (SA0+SA01)	309.200,00	371.100,00	-61.900,00

1.Nachtragsvoranschlag 2024

Finanzierungsvoranschlag NVA Gesamthaushalt - interne Vergütungen enthalten

Ebene	Code	Mittelverwendungs- und -aufbringungsgruppe (1.Ebene)	VA neu	VA bisher	Differenz
1	311	Einzahlungen aus operativer Verwaltungstätigkeit	4.485.900,00	4.405.700,00	80.200,00
1	312	Einzahlungen aus Transfers	699.500,00	631.500,00	68.000,00
1	313	Einzahlungen aus Finanzerträgen	700,00	700,00	0,00
SU	31	Summe Einzahlungen operative Gebarung	5.186.100,00	5.037.900,00	148.200,00
1	321	Auszahlungen aus Personalaufwand	1.171.500,00	1.138.500,00	33.000,00
1	322	Auszahlungen aus Sachaufwand	947.700,00	883.800,00	63.900,00
1	323	Auszahlungen aus Transfers	2.282.900,00	2.239.300,00	43.600,00
1	324	Auszahlungen aus Finanzaufwand	173.800,00	159.800,00	14.000,00
SU	32	Summe Auszahlungen operative Gebarung	4.575.900,00	4.421.400,00	154.500,00
SA1	SA1	Saldo (1) Geldfluss aus der operativen Gebarung (31-32)	610.200,00	616.500,00	-6.300,00
1	331	Einzahlungen aus der Investitionstätigkeit	105.000,00	210.000,00	-105.000,00
1	332	Einz. a.d. Rückzahlung von Darlehen u. gewähr. Vorschüssen	2.400,00	0,00	2.400,00
1	333	Einzahlungen aus Kapitaltransfers	608.400,00	1.022.000,00	-413.600,00
SU	33	Summe Einzahlungen investive Gebarung	715.800,00	1.232.000,00	-516.200,00
1	341	Auszahlungen aus der Investitionstätigkeit	4.084.000,00	2.881.000,00	1.203.000,00
1	342	Ausz. a.d. Gewährung von Darlehen sowie gewähr. Vorschüssen	150.000,00	0,00	150.000,00
1	343	Auszahlungen aus Kapitaltransfers	0,00	0,00	0,00
SU	34	Summe Auszahlungen investive Gebarung	4.234.000,00	2.881.000,00	1.353.000,00
SA2	SA2	Saldo (2) Geldfluss aus der investiven Gebarung (33-34)	-3.518.200,00	-1.649.000,00	-1.869.200,00
SA3	SA3	Saldo (3) Nettofinanzierungssaldo (SA1+SA2)	-2.908.000,00	-1.032.500,00	-1.875.500,00

1.Nachtragsvoranschlag 2024
Finanzierungsvoranschlag NVA Gesamthaushalt - interne Vergütungen enthalten

Ebene	Code	Mittelverwendungs- und -aufbringungsgruppe (1.Ebene)	VA neu	VA bisher	Differenz
1	351	Einzahlungen aus der Aufnahme von Finanzschulden	2.600.000,00	1.400.000,00	1.200.000,00
1	353	Einz. infolge Kapitaltausch b. derivat. Fin.instr. m.Grundg.	0,00	0,00	0,00
1	355	Einzahlungen aus dem Abgang von Finanzinstrumenten	0,00	0,00	0,00
SU	35	Summe Einzahlungen aus der Finanzierungstätigkeit	2.600.000,00	1.400.000,00	1.200.000,00
1	361	Auszahlungen aus der Tilgung von Finanzschulden	290.900,00	277.500,00	13.400,00
1	363	Ausz. infolge Kapitaltausch b. derivat. Fin.instr. m.Grundg.	0,00	0,00	0,00
1	365	Auszahlungen für den Erwerb von Finanzinstrumenten	0,00	0,00	0,00
SU	36	Summe Auszahlungen aus der Finanzierungstätigkeit	290.900,00	277.500,00	13.400,00
SA4	SA4	Saldo (4) Geldfluss aus der Finanzierungstätigkeit (35-36)	2.309.100,00	1.122.500,00	1.186.600,00
SA5	SA5	Saldo (5) Geldfluss aus VA-wirksamer Gebarung (SA3+SA4)	-598.900,00	90.000,00	-688.900,00

1.Nachtragsvoranschlag 2024**Ergebnisvoranschlag NVA Bereichsbudget 0 / Vertretungskörper und allgemeine Verwaltung - interne Vergütungen enthalten**

Ebene	Code	Mittelverwendungs- und -aufbringungsgruppe (1. & 2.Ebene)	VA neu	VA bisher	Differenz
2	2114	Erträge aus Leistungen	58.400,00	58.400,00	0,00
2	2116	Erträge aus Veräußerung und sonstige Erträge	2.000,00	2.000,00	0,00
2	2117	Nicht finanzierungswirksame operative Erträge	300,00	300,00	0,00
1	211	Erträge aus der operativen Verwaltungstätigkeit	60.700,00	60.700,00	0,00
2	2124	Transferertrag von Haushalten & Org. ohne Erwerbscharakter	7.700,00	6.000,00	1.700,00
2	2127	Nicht finanzierungswirksamer Transferertrag	1.000,00	0,00	1.000,00
1	212	Erträge aus Transfers	8.700,00	6.000,00	2.700,00
1	213	Finanzerträge	0,00	0,00	0,00
SU	21	Summe Erträge	69.400,00	66.700,00	2.700,00
2	2211	Personalaufwand (Bezüge, Nebengeb., Mehrleistungen)	329.600,00	323.700,00	5.900,00
2	2212	Gesetzlicher und freiwilliger Sozialaufwand	89.300,00	87.400,00	1.900,00
2	2214	Nicht finanzierungswirksamer Personalaufwand	8.000,00	8.000,00	0,00
1	221	Personalaufwand	426.900,00	419.100,00	7.800,00
2	2221	Gebrauchs- und Verbrauchsgüter, Handelswaren	9.700,00	9.700,00	0,00
2	2222	Verwaltungs- und Betriebsaufwand	27.600,00	25.800,00	1.800,00
2	2223	Leasing- und Mietaufwand	10.000,00	10.000,00	0,00
2	2224	Instandhaltung	16.200,00	1.200,00	15.000,00
2	2225	Sonstiger Sachaufwand	291.200,00	270.200,00	21.000,00
2	2226	Nicht finanzierungswirksamer Sachaufwand	34.600,00	32.100,00	2.500,00
1	222	Sachaufwand	389.300,00	349.000,00	40.300,00
2	2231	Transferaufwand an Träger des öffentlichen Rechts	115.000,00	115.000,00	0,00
2	2234	Transferaufwand an Haushalte und Org. ohne Erwerbscharakter	4.000,00	4.000,00	0,00
1	223	Transferaufwand	119.000,00	119.000,00	0,00
1	224	Finanzaufwand	0,00	0,00	0,00
SU	22	Summe Aufwendungen	935.200,00	887.100,00	48.100,00

1.Nachtragsvoranschlag 2024**Ergebnisvoranschlag NVA Bereichsbudget 0 / Vertretungskörper und allgemeine Verwaltung - interne Vergütungen enthalten**

Ebene	Code	Mittelverwendungs- und -aufbringungsgruppe (1. & 2.Ebene)	VA neu	VA bisher	Differenz
SA0	SA0	Saldo (0) Nettoergebnis (21-22)	-865.800,00	-820.400,00	-45.400,00
1	230	Entnahmen von Haushaltsrücklagen	0,00	0,00	0,00
1	240	Zuweisungen an Haushaltsrücklagen	0,00	0,00	0,00
SA01	SA01	Saldo (01) Haushaltsrücklagen (230-240)	0,00	0,00	0,00
SA00	SA00	Saldo (00) Nettoergebnis nach Haushaltsrücklagen (SA0+SA01)	-865.800,00	-820.400,00	-45.400,00

1.Nachtragsvoranschlag 2024**Finanzierungsvoranschlag NVA Bereichsbudget 0 / Vertretungskörper und allgemeine Verwaltung - interne Vergütungen enthalten**

Ebene	Code	Mittelverwendungs- und -aufbringungsgruppe (1. & 2.Ebene)	VA neu	VA bisher	Differenz
2	3114	Einzahlungen aus Leistungen	58.400,00	58.400,00	0,00
2	3116	Einzahlungen aus Veräußerung von GWG und sonst. Einzahlungen	2.000,00	2.000,00	0,00
1	311	Einzahlungen aus operativer Verwaltungstätigkeit	60.400,00	60.400,00	0,00
2	3124	Transferzahl. von Haushalten und Org. ohne Erwerbscharakter	7.700,00	6.000,00	1.700,00
1	312	Einzahlungen aus Transfers	7.700,00	6.000,00	1.700,00
1	313	Einzahlungen aus Finanzerträgen	0,00	0,00	0,00
SU	31	Summe Einzahlungen operative Gebarung	68.100,00	66.400,00	1.700,00
2	3211	Ausz. für Personalaufw. Bezüge, Nebengeb., Mehrleist.vergüt.	329.600,00	323.700,00	5.900,00
2	3212	Auszahlungen für gesetzliche und freiw. Sozialaufwendungen	89.300,00	87.400,00	1.900,00
1	321	Auszahlungen aus Personalaufwand	418.900,00	411.100,00	7.800,00
2	3221	Auszahlungen für Gebrauchs- u. Verbrauchsgüter, Handelswaren	9.700,00	9.700,00	0,00
2	3222	Auszahlungen für Verwaltungs- und Betriebsaufwand	27.600,00	25.800,00	1.800,00
2	3223	Auszahlungen für Leasing- und Mietaufwand	10.000,00	10.000,00	0,00
2	3224	Auszahlungen für Instandhaltung	16.200,00	1.200,00	15.000,00
2	3225	Sonstige Auszahlungen aus Sachaufwand	291.200,00	270.200,00	21.000,00
1	322	Auszahlungen aus Sachaufwand	354.700,00	316.900,00	37.800,00
2	3231	Transferzahlungen an Träger des öffentlichen Rechts	115.000,00	115.000,00	0,00
2	3234	Transferzahl. an Haushalte und Org. ohne Erwerbscharakter	4.000,00	4.000,00	0,00
1	323	Auszahlungen aus Transfers	119.000,00	119.000,00	0,00
1	324	Auszahlungen aus Finanzaufwand	0,00	0,00	0,00
SU	32	Summe Auszahlungen operative Gebarung	892.600,00	847.000,00	45.600,00
SA1	SA1	Saldo (1) Geldfluss aus der operativen Gebarung (31-32)	-824.500,00	-780.600,00	-43.900,00
1	331	Einzahlungen aus der Investitionstätigkeit	0,00	0,00	0,00

1.Nachtragsvoranschlag 2024**Finanzierungsvoranschlag NVA Bereichsbudget 0 / Vertretungskörper und allgemeine Verwaltung - interne Vergütungen enthalten**

Ebene	Code	Mittelverwendungs- und -aufbringungsgruppe (1. & 2.Ebene)	VA neu	VA bisher	Differenz
1	332	Einz. a.d. Rückzahlung von Darlehen u. gewähr. Vorschüssen	0,00	0,00	0,00
1	333	Einzahlungen aus Kapitaltransfers	0,00	0,00	0,00
SU	33	Summe Einzahlungen investive Gebarung	0,00	0,00	0,00
2	3411	Auszahlungen für den Erwerb von immateriellem Vermögen	5.000,00	5.000,00	0,00
2	3413	Auszahlungen für den Erwerb von Gebäuden und Bauten	10.000,00	0,00	10.000,00
2	3415	Ausz. f.d. Erwerb von Amts-, Betriebs- u.Geschäftsausstatt.	2.000,00	2.000,00	0,00
1	341	Auszahlungen aus der Investitionstätigkeit	17.000,00	7.000,00	10.000,00
1	342	Ausz. a.d. Gewährung von Darlehen sowie gewähr. Vorschüssen	0,00	0,00	0,00
1	343	Auszahlungen aus Kapitaltransfers	0,00	0,00	0,00
SU	34	Summe Auszahlungen investive Gebarung	17.000,00	7.000,00	10.000,00
SA2	SA2	Saldo (2) Geldfluss aus der investiven Gebarung (33-34)	-17.000,00	-7.000,00	-10.000,00
SA3	SA3	Saldo (3) Nettofinanzierungssaldo (SA1+SA2)	-841.500,00	-787.600,00	-53.900,00
1	351	Einzahlungen aus der Aufnahme von Finanzschulden	0,00	0,00	0,00
1	353	Einz. infolge Kapitaltausch b. derivat. Fin.instr. m.Grundg.	0,00	0,00	0,00
1	355	Einzahlungen aus dem Abgang von Finanzinstrumenten	0,00	0,00	0,00
SU	35	Summe Einzahlungen aus der Finanzierungstätigkeit	0,00	0,00	0,00
1	361	Auszahlungen aus der Tilgung von Finanzschulden	0,00	0,00	0,00
1	363	Ausz. infolge Kapitaltausch b. derivat. Fin.instr. m.Grundg.	0,00	0,00	0,00
1	365	Auszahlungen für den Erwerb von Finanzinstrumenten	0,00	0,00	0,00
SU	36	Summe Auszahlungen aus der Finanzierungstätigkeit	0,00	0,00	0,00

1.Nachtragsvoranschlag 2024**Finanzierungsvoranschlag NVA Bereichsbudget 0 / Vertretungskörper und allgemeine Verwaltung - interne Vergütungen enthalten**

Ebene	Code	Mittelverwendungs- und -aufbringungsgruppe (1. & 2.Ebene)	VA neu	VA bisher	Differenz
SA4	SA4	Saldo (4) Geldfluss aus der Finanzierungstätigkeit (35-36)	0,00	0,00	0,00
SA5	SA5	Saldo (5) Geldfluss aus VA-wirksamer Gebarung (SA3+SA4)	-841.500,00	-787.600,00	-53.900,00

1.Nachtragsvoranschlag 2024**Ergebnisvoranschlag NVA Bereichsbudget 1 / Öffentliche Ordnung und Sicherheit - interne Vergütungen enthalten**

Ebene	Code	Mittelverwendungs- und -aufbringungsgruppe (1. & 2.Ebene)	VA neu	VA bisher	Differenz
2	2114	Erträge aus Leistungen	3.100,00	3.100,00	0,00
2	2115	Erträge aus Besitz und wirtschaftlicher Tätigkeit	300,00	300,00	0,00
2	2116	Erträge aus Veräußerung und sonstige Erträge	100,00	100,00	0,00
1	211	Erträge aus der operativen Verwaltungstätigkeit	3.500,00	3.500,00	0,00
2	2127	Nicht finanzierungswirksamer Transferertrag	20.500,00	20.500,00	0,00
1	212	Erträge aus Transfers	20.500,00	20.500,00	0,00
1	213	Finanzerträge	0,00	0,00	0,00
SU	21	Summe Erträge	24.000,00	24.000,00	0,00
1	221	Personalaufwand	0,00	0,00	0,00
2	2221	Gebrauchs- und Verbrauchsgüter, Handelswaren	1.100,00	1.100,00	0,00
2	2222	Verwaltungs- und Betriebsaufwand	14.000,00	14.000,00	0,00
2	2224	Instandhaltung	25.000,00	20.000,00	5.000,00
2	2225	Sonstiger Sachaufwand	1.200,00	1.200,00	0,00
2	2226	Nicht finanzierungswirksamer Sachaufwand	55.300,00	56.900,00	-1.600,00
1	222	Sachaufwand	96.600,00	93.200,00	3.400,00
2	2234	Transferaufwand an Haushalte und Org. ohne Erwerbscharakter	400,00	400,00	0,00
1	223	Transferaufwand	400,00	400,00	0,00
2	2241	Aufwendungen für Zinsen	10.200,00	10.200,00	0,00
1	224	Finanzaufwand	10.200,00	10.200,00	0,00
SU	22	Summe Aufwendungen	107.200,00	103.800,00	3.400,00
SA0	SA0	Saldo (0) Nettoergebnis (21-22)	-83.200,00	-79.800,00	-3.400,00
1	230	Entnahmen von Haushaltsrücklagen	0,00	0,00	0,00
1	240	Zuweisungen an Haushaltsrücklagen	0,00	0,00	0,00

1.Nachtragsvoranschlag 2024**Ergebnisvoranschlag NVA Bereichsbudget 1 / Öffentliche Ordnung und Sicherheit - interne Vergütungen enthalten**

Ebene	Code	Mittelverwendungs- und -aufbringungsgruppe (1. & 2.Ebene)	VA neu	VA bisher	Differenz
SA01	SA01	Saldo (01) Haushaltsrücklagen (230-240)	0,00	0,00	0,00
SA00	SA00	Saldo (00) Nettoergebnis nach Haushaltsrücklagen (SA0+SA01)	-83.200,00	-79.800,00	-3.400,00

1.Nachtragsvoranschlag 2024**Finanzierungsvoranschlag NVA Bereichsbudget 1 / Öffentliche Ordnung und Sicherheit - interne Vergütungen enthalten**

Ebene	Code	Mittelverwendungs- und -aufbringungsgruppe (1. & 2.Ebene)	VA neu	VA bisher	Differenz
2	3114	Einzahlungen aus Leistungen	3.100,00	3.100,00	0,00
2	3115	Einzahlungen aus Besitz und wirtschaftlicher Tätigkeit	300,00	300,00	0,00
2	3116	Einzahlungen aus Veräußerung von GWG und sonst. Einzahlungen	100,00	100,00	0,00
1	311	Einzahlungen aus operativer Verwaltungstätigkeit	3.500,00	3.500,00	0,00
1	312	Einzahlungen aus Transfers	0,00	0,00	0,00
1	313	Einzahlungen aus Finanzerträgen	0,00	0,00	0,00
SU	31	Summe Einzahlungen operative Gebarung	3.500,00	3.500,00	0,00
1	321	Auszahlungen aus Personalaufwand	0,00	0,00	0,00
2	3221	Auszahlungen für Gebrauchs- u. Verbrauchsgüter, Handelswaren	1.100,00	1.100,00	0,00
2	3222	Auszahlungen für Verwaltungs- und Betriebsaufwand	14.000,00	14.000,00	0,00
2	3224	Auszahlungen für Instandhaltung	25.000,00	20.000,00	5.000,00
2	3225	Sonstige Auszahlungen aus Sachaufwand	1.200,00	1.200,00	0,00
1	322	Auszahlungen aus Sachaufwand	41.300,00	36.300,00	5.000,00
2	3234	Transferzahl. an Haushalte und Org. ohne Erwerbscharakter	400,00	400,00	0,00
1	323	Auszahlungen aus Transfers	400,00	400,00	0,00
2	3241	Auszahlungen für Zinsen	10.200,00	10.200,00	0,00
1	324	Auszahlungen aus Finanzaufwand	10.200,00	10.200,00	0,00
SU	32	Summe Auszahlungen operative Gebarung	51.900,00	46.900,00	5.000,00
SA1	SA1	Saldo (1) Geldfluss aus der operativen Gebarung (31-32)	-48.400,00	-43.400,00	-5.000,00
1	331	Einzahlungen aus der Investitionstätigkeit	0,00	0,00	0,00
1	332	Einz. a.d. Rückzahlung von Darlehen u. gewähr. Vorschüssen	0,00	0,00	0,00
1	333	Einzahlungen aus Kapitaltransfers	0,00	0,00	0,00
SU	33	Summe Einzahlungen investive Gebarung	0,00	0,00	0,00

1.Nachtragsvoranschlag 2024**Finanzierungsvoranschlag NVA Bereichsbudget 1 / Öffentliche Ordnung und Sicherheit - interne Vergütungen enthalten**

Ebene	Code	Mittelverwendungs- und -aufbringungsgruppe (1. & 2.Ebene)	VA neu	VA bisher	Differenz
2	3413	Auszahlungen für den Erwerb von Gebäuden und Bauten	21.000,00	0,00	21.000,00
1	341	Auszahlungen aus der Investitionstätigkeit	21.000,00	0,00	21.000,00
1	342	Ausz. a.d. Gewährung von Darlehen sowie gewähr. Vorschüssen	0,00	0,00	0,00
1	343	Auszahlungen aus Kapitaltransfers	0,00	0,00	0,00
SU	34	Summe Auszahlungen investive Gebarung	21.000,00	0,00	21.000,00
SA2	SA2	Saldo (2) Geldfluss aus der investiven Gebarung (33-34)	-21.000,00	0,00	-21.000,00
SA3	SA3	Saldo (3) Nettofinanzierungssaldo (SA1+SA2)	-69.400,00	-43.400,00	-26.000,00
1	351	Einzahlungen aus der Aufnahme von Finanzschulden	0,00	0,00	0,00
1	353	Einz. infolge Kapitaltausch b. derivat. Fin.instr. m.Grundg.	0,00	0,00	0,00
1	355	Einzahlungen aus dem Abgang von Finanzinstrumenten	0,00	0,00	0,00
SU	35	Summe Einzahlungen aus der Finanzierungstätigkeit	0,00	0,00	0,00
2	3614	Auszahlungen aus Finanzschulden	18.100,00	18.100,00	0,00
1	361	Auszahlungen aus der Tilgung von Finanzschulden	18.100,00	18.100,00	0,00
1	363	Ausz. infolge Kapitaltausch b. derivat. Fin.instr. m.Grundg.	0,00	0,00	0,00
1	365	Auszahlungen für den Erwerb von Finanzinstrumenten	0,00	0,00	0,00
SU	36	Summe Auszahlungen aus der Finanzierungstätigkeit	18.100,00	18.100,00	0,00
SA4	SA4	Saldo (4) Geldfluss aus der Finanzierungstätigkeit (35-36)	-18.100,00	-18.100,00	0,00
SA5	SA5	Saldo (5) Geldfluss aus VA-wirksamer Gebarung (SA3+SA4)	-87.500,00	-61.500,00	-26.000,00

1.Nachtragsvoranschlag 2024**Ergebnisvoranschlag NVA Bereichsbudget 2 / Unterricht, Erziehung, Sport und Wissenschaft - interne Vergütungen enthalten**

Ebene	Code	Mittelverwendungs- und -aufbringungsgruppe (1. & 2.Ebene)	VA neu	VA bisher	Differenz
2	2114	Erträge aus Leistungen	77.100,00	77.100,00	0,00
2	2115	Erträge aus Besitz und wirtschaftlicher Tätigkeit	15.000,00	12.000,00	3.000,00
2	2116	Erträge aus Veräußerung und sonstige Erträge	51.100,00	31.300,00	19.800,00
2	2117	Nicht finanzierungswirksame operative Erträge	400,00	400,00	0,00
1	211	Erträge aus der operativen Verwaltungstätigkeit	143.600,00	120.800,00	22.800,00
2	2121	Transferertrag von Trägern des öffentlichen Rechts	171.000,00	144.000,00	27.000,00
2	2127	Nicht finanzierungswirksamer Transferertrag	24.000,00	22.400,00	1.600,00
1	212	Erträge aus Transfers	195.000,00	166.400,00	28.600,00
1	213	Finanzerträge	0,00	0,00	0,00
SU	21	Summe Erträge	338.600,00	287.200,00	51.400,00
2	2211	Personalaufwand (Bezüge, Nebengeb., Mehrleistungen)	339.100,00	333.700,00	5.400,00
2	2212	Gesetzlicher und freiwilliger Sozialaufwand	83.800,00	78.500,00	5.300,00
2	2214	Nicht finanzierungswirksamer Personalaufwand	5.900,00	5.900,00	0,00
1	221	Personalaufwand	428.800,00	418.100,00	10.700,00
2	2221	Gebrauchs- und Verbrauchsgüter, Handelswaren	53.000,00	53.000,00	0,00
2	2222	Verwaltungs- und Betriebsaufwand	16.200,00	15.200,00	1.000,00
2	2223	Leasing- und Mietaufwand	3.000,00	2.000,00	1.000,00
2	2224	Instandhaltung	14.000,00	14.000,00	0,00
2	2225	Sonstiger Sachaufwand	9.900,00	9.600,00	300,00
2	2226	Nicht finanzierungswirksamer Sachaufwand	93.400,00	82.300,00	11.100,00
1	222	Sachaufwand	189.500,00	176.100,00	13.400,00
2	2231	Transferaufwand an Träger des öffentlichen Rechts	201.700,00	201.700,00	0,00
2	2234	Transferaufwand an Haushalte und Org. ohne Erwerbscharakter	15.000,00	15.000,00	0,00
1	223	Transferaufwand	216.700,00	216.700,00	0,00
2	2241	Aufwendungen für Zinsen	45.900,00	42.900,00	3.000,00

1.Nachtragsvoranschlag 2024**Ergebnisvoranschlag NVA Bereichsbudget 2 / Unterricht, Erziehung, Sport und Wissenschaft - interne Vergütungen enthalten**

Ebene	Code	Mittelverwendungs- und -aufbringungsgruppe (1. & 2.Ebene)	VA neu	VA bisher	Differenz
1	224	Finanzaufwand	45.900,00	42.900,00	3.000,00
SU	22	Summe Aufwendungen	880.900,00	853.800,00	27.100,00
SA0	SA0	Saldo (0) Nettoergebnis (21-22)	-542.300,00	-566.600,00	24.300,00
1	230	Entnahmen von Haushaltsrücklagen	0,00	0,00	0,00
1	240	Zuweisungen an Haushaltsrücklagen	0,00	0,00	0,00
SA01	SA01	Saldo (01) Haushaltsrücklagen (230-240)	0,00	0,00	0,00
SA00	SA00	Saldo (00) Nettoergebnis nach Haushaltsrücklagen (SA0+SA01)	-542.300,00	-566.600,00	24.300,00

1.Nachtragsvoranschlag 2024**Finanzierungsvoranschlag NVA Bereichsbudget 2 / Unterricht, Erziehung, Sport und Wissenschaft - interne Vergütungen enthalten**

Ebene	Code	Mittelverwendungs- und -aufbringungsgruppe (1. & 2.Ebene)	VA neu	VA bisher	Differenz
2	3114	Einzahlungen aus Leistungen	77.100,00	77.100,00	0,00
2	3115	Einzahlungen aus Besitz und wirtschaftlicher Tätigkeit	15.000,00	12.000,00	3.000,00
2	3116	Einzahlungen aus Veräußerung von GWG und sonst. Einzahlungen	23.500,00	21.300,00	2.200,00
1	311	Einzahlungen aus operativer Verwaltungstätigkeit	115.600,00	110.400,00	5.200,00
2	3121	Transferzahlungen von Trägern des öffentlichen Rechts	171.000,00	144.000,00	27.000,00
1	312	Einzahlungen aus Transfers	171.000,00	144.000,00	27.000,00
1	313	Einzahlungen aus Finanzerträgen	0,00	0,00	0,00
SU	31	Summe Einzahlungen operative Gebarung	286.600,00	254.400,00	32.200,00
2	3211	Ausz. für Personalaufw. Bezüge, Nebengeb., Mehrleist.vergüt.	339.100,00	333.700,00	5.400,00
2	3212	Auszahlungen für gesetzliche und freiw. Sozialaufwendungen	83.800,00	78.500,00	5.300,00
1	321	Auszahlungen aus Personalaufwand	422.900,00	412.200,00	10.700,00
2	3221	Auszahlungen für Gebrauchs- u. Verbrauchsgüter, Handelswaren	53.000,00	53.000,00	0,00
2	3222	Auszahlungen für Verwaltungs- und Betriebsaufwand	16.200,00	15.200,00	1.000,00
2	3223	Auszahlungen für Leasing- und Mietaufwand	3.000,00	2.000,00	1.000,00
2	3224	Auszahlungen für Instandhaltung	14.000,00	14.000,00	0,00
2	3225	Sonstige Auszahlungen aus Sachaufwand	9.900,00	9.600,00	300,00
1	322	Auszahlungen aus Sachaufwand	96.100,00	93.800,00	2.300,00
2	3231	Transferzahlungen an Träger des öffentlichen Rechts	201.700,00	201.700,00	0,00
2	3234	Transferzahl. an Haushalte und Org. ohne Erwerbscharakter	15.000,00	15.000,00	0,00
1	323	Auszahlungen aus Transfers	216.700,00	216.700,00	0,00
2	3241	Auszahlungen für Zinsen	45.900,00	42.900,00	3.000,00
1	324	Auszahlungen aus Finanzaufwand	45.900,00	42.900,00	3.000,00
SU	32	Summe Auszahlungen operative Gebarung	781.600,00	765.600,00	16.000,00
SA1	SA1	Saldo (1) Geldfluss aus der operativen Gebarung (31-32)	-495.000,00	-511.200,00	16.200,00

1.Nachtragsvoranschlag 2024**Finanzierungsvoranschlag NVA Bereichsbudget 2 / Unterricht, Erziehung, Sport und Wissenschaft - interne Vergütungen enthalten**

Ebene	Code	Mittelverwendungs- und -aufbringungsgruppe (1. & 2.Ebene)	VA neu	VA bisher	Differenz
1	331	Einzahlungen aus der Investitionstätigkeit	0,00	0,00	0,00
1	332	Einz. a.d. Rückzahlung von Darlehen u. gewähr. Vorschüssen	0,00	0,00	0,00
2	3331	Kapitaltransferzahlungen von Trägern des öffentlichen Rechts	424.400,00	810.000,00	-385.600,00
2	3334	Kapitaltransferzahl. von Haush. und Org. o. Erwerbscharakter	10.000,00	0,00	10.000,00
1	333	Einzahlungen aus Kapitaltransfers	434.400,00	810.000,00	-375.600,00
SU	33	Summe Einzahlungen investive Gebarung	434.400,00	810.000,00	-375.600,00
2	3413	Auszahlungen für den Erwerb von Gebäuden und Bauten	2.455.000,00	1.970.000,00	485.000,00
2	3415	Ausz. f.d. Erwerb von Amts-, Betriebs- u.Geschäftsausstatt.	224.000,00	204.000,00	20.000,00
1	341	Auszahlungen aus der Investitionstätigkeit	2.679.000,00	2.174.000,00	505.000,00
1	342	Ausz. a.d. Gewährung von Darlehen sowie gewähr. Vorschüssen	0,00	0,00	0,00
1	343	Auszahlungen aus Kapitaltransfers	0,00	0,00	0,00
SU	34	Summe Auszahlungen investive Gebarung	2.679.000,00	2.174.000,00	505.000,00
SA2	SA2	Saldo (2) Geldfluss aus der investiven Gebarung (33-34)	-2.244.600,00	-1.364.000,00	-880.600,00
SA3	SA3	Saldo (3) Nettofinanzierungssaldo (SA1+SA2)	-2.739.600,00	-1.875.200,00	-864.400,00
2	3514	Einzahlungen aus Finanzschulden (Finanzunternehmen)	2.200.000,00	1.300.000,00	900.000,00
1	351	Einzahlungen aus der Aufnahme von Finanzschulden	2.200.000,00	1.300.000,00	900.000,00
1	353	Einz. infolge Kapitaltausch b. derivat. Fin.instr. m.Grundg.	0,00	0,00	0,00
1	355	Einzahlungen aus dem Abgang von Finanzinstrumenten	0,00	0,00	0,00
SU	35	Summe Einzahlungen aus der Finanzierungstätigkeit	2.200.000,00	1.300.000,00	900.000,00
2	3614	Auszahlungen aus Finanzschulden	55.000,00	47.000,00	8.000,00
1	361	Auszahlungen aus der Tilgung von Finanzschulden	55.000,00	47.000,00	8.000,00
1	363	Ausz. infolge Kapitaltausch b. derivat. Fin.instr. m.Grundg.	0,00	0,00	0,00

1.Nachtragsvoranschlag 2024**Finanzierungsvoranschlag NVA Bereichsbudget 2 / Unterricht, Erziehung, Sport und Wissenschaft - interne Vergütungen enthalten**

Ebene	Code	Mittelverwendungs- und -aufbringungsgruppe (1. & 2.Ebene)	VA neu	VA bisher	Differenz
1	365	Auszahlungen für den Erwerb von Finanzinstrumenten	0,00	0,00	0,00
SU	36	Summe Auszahlungen aus der Finanzierungstätigkeit	55.000,00	47.000,00	8.000,00
SA4	SA4	Saldo (4) Geldfluss aus der Finanzierungstätigkeit (35-36)	2.145.000,00	1.253.000,00	892.000,00
SA5	SA5	Saldo (5) Geldfluss aus VA-wirksamer Gebarung (SA3+SA4)	-594.600,00	-622.200,00	27.600,00

1.Nachtragsvoranschlag 2024**Ergebnisvoranschlag NVA Bereichsbudget 3 / Kunst, Kultur und Kultus - interne Vergütungen enthalten**

Ebene	Code	Mittelverwendungs- und -aufbringungsgruppe (1. & 2.Ebene)	VA neu	VA bisher	Differenz
2	2114	Erträge aus Leistungen	10.100,00	10.100,00	0,00
2	2115	Erträge aus Besitz und wirtschaftlicher Tätigkeit	1.000,00	1.000,00	0,00
2	2116	Erträge aus Veräußerung und sonstige Erträge	100,00	100,00	0,00
1	211	Erträge aus der operativen Verwaltungstätigkeit	11.200,00	11.200,00	0,00
1	212	Erträge aus Transfers	0,00	0,00	0,00
1	213	Finanzerträge	0,00	0,00	0,00
SU	21	Summe Erträge	11.200,00	11.200,00	0,00
1	221	Personalaufwand	0,00	0,00	0,00
2	2225	Sonstiger Sachaufwand	46.000,00	46.000,00	0,00
2	2226	Nicht finanzierungswirksamer Sachaufwand	2.700,00	1.900,00	800,00
1	222	Sachaufwand	48.700,00	47.900,00	800,00
2	2231	Transferaufwand an Träger des öffentlichen Rechts	117.000,00	117.000,00	0,00
2	2234	Transferaufwand an Haushalte und Org. ohne Erwerbscharakter	7.200,00	7.200,00	0,00
1	223	Transferaufwand	124.200,00	124.200,00	0,00
2	2241	Aufwendungen für Zinsen	1.900,00	1.900,00	0,00
1	224	Finanzaufwand	1.900,00	1.900,00	0,00
SU	22	Summe Aufwendungen	174.800,00	174.000,00	800,00
SA0	SA0	Saldo (0) Nettoergebnis (21-22)	-163.600,00	-162.800,00	-800,00
1	230	Entnahmen von Haushaltsrücklagen	0,00	0,00	0,00
1	240	Zuweisungen an Haushaltsrücklagen	0,00	0,00	0,00
SA01	SA01	Saldo (01) Haushaltsrücklagen (230-240)	0,00	0,00	0,00

1.Nachtragsvoranschlag 2024

Ergebnisvoranschlag NVA Bereichsbudget 3 / Kunst, Kultur und Kultus - interne Vergütungen enthalten

Ebene	Code	Mittelverwendungs- und -aufbringungsgruppe (1. & 2.Ebene)	VA neu	VA bisher	Differenz
SA00	SA00	Saldo (00) Nettoergebnis nach Haushaltsrücklagen (SA0+SA01)	-163.600,00	-162.800,00	-800,00

1.Nachtragsvoranschlag 2024**Finanzierungsvoranschlag NVA Bereichsbudget 3 / Kunst, Kultur und Kultus - interne Vergütungen enthalten**

Ebene	Code	Mittelverwendungs- und -aufbringungsgruppe (1. & 2.Ebene)	VA neu	VA bisher	Differenz
2	3114	Einzahlungen aus Leistungen	10.100,00	10.100,00	0,00
2	3115	Einzahlungen aus Besitz und wirtschaftlicher Tätigkeit	1.000,00	1.000,00	0,00
2	3116	Einzahlungen aus Veräußerung von GWG und sonst. Einzahlungen	100,00	100,00	0,00
1	311	Einzahlungen aus operativer Verwaltungstätigkeit	11.200,00	11.200,00	0,00
1	312	Einzahlungen aus Transfers	0,00	0,00	0,00
1	313	Einzahlungen aus Finanzerträgen	0,00	0,00	0,00
SU	31	Summe Einzahlungen operative Gebarung	11.200,00	11.200,00	0,00
1	321	Auszahlungen aus Personalaufwand	0,00	0,00	0,00
2	3225	Sonstige Auszahlungen aus Sachaufwand	46.000,00	46.000,00	0,00
1	322	Auszahlungen aus Sachaufwand	46.000,00	46.000,00	0,00
2	3231	Transferzahlungen an Träger des öffentlichen Rechts	117.000,00	117.000,00	0,00
2	3234	Transferzahl. an Haushalte und Org. ohne Erwerbscharakter	7.200,00	7.200,00	0,00
1	323	Auszahlungen aus Transfers	124.200,00	124.200,00	0,00
2	3241	Auszahlungen für Zinsen	1.900,00	1.900,00	0,00
1	324	Auszahlungen aus Finanzaufwand	1.900,00	1.900,00	0,00
SU	32	Summe Auszahlungen operative Gebarung	172.100,00	172.100,00	0,00
SA1	SA1	Saldo (1) Geldfluss aus der operativen Gebarung (31-32)	-160.900,00	-160.900,00	0,00
1	331	Einzahlungen aus der Investitionstätigkeit	0,00	0,00	0,00
1	332	Einz. a.d. Rückzahlung von Darlehen u. gewähr. Vorschüssen	0,00	0,00	0,00
1	333	Einzahlungen aus Kapitaltransfers	0,00	0,00	0,00
SU	33	Summe Einzahlungen investive Gebarung	0,00	0,00	0,00
2	3415	Ausz. f.d. Erwerb von Amts-, Betriebs- u. Geschäftsausstatt.	15.000,00	0,00	15.000,00
1	341	Auszahlungen aus der Investitionstätigkeit	15.000,00	0,00	15.000,00

1.Nachtragsvoranschlag 2024**Finanzierungsvoranschlag NVA Bereichsbudget 3 / Kunst, Kultur und Kultus - interne Vergütungen enthalten**

Ebene	Code	Mittelverwendungs- und -aufbringungsgruppe (1. & 2.Ebene)	VA neu	VA bisher	Differenz
1	342	Ausz. a.d. Gewährung von Darlehen sowie gewähr. Vorschüssen	0,00	0,00	0,00
1	343	Auszahlungen aus Kapitaltransfers	0,00	0,00	0,00
SU	34	Summe Auszahlungen investive Gebarung	15.000,00	0,00	15.000,00
SA2	SA2	Saldo (2) Geldfluss aus der investiven Gebarung (33-34)	-15.000,00	0,00	-15.000,00
SA3	SA3	Saldo (3) Nettofinanzierungssaldo (SA1+SA2)	-175.900,00	-160.900,00	-15.000,00
1	351	Einzahlungen aus der Aufnahme von Finanzschulden	0,00	0,00	0,00
1	353	Einz. infolge Kapitaltausch b. derivat. Fin.instr. m.Grundg.	0,00	0,00	0,00
1	355	Einzahlungen aus dem Abgang von Finanzinstrumenten	0,00	0,00	0,00
SU	35	Summe Einzahlungen aus der Finanzierungstätigkeit	0,00	0,00	0,00
2	3614	Auszahlungen aus Finanzschulden	5.500,00	5.500,00	0,00
1	361	Auszahlungen aus der Tilgung von Finanzschulden	5.500,00	5.500,00	0,00
1	363	Ausz. infolge Kapitaltausch b. derivat. Fin.instr. m.Grundg.	0,00	0,00	0,00
1	365	Auszahlungen für den Erwerb von Finanzinstrumenten	0,00	0,00	0,00
SU	36	Summe Auszahlungen aus der Finanzierungstätigkeit	5.500,00	5.500,00	0,00
SA4	SA4	Saldo (4) Geldfluss aus der Finanzierungstätigkeit (35-36)	-5.500,00	-5.500,00	0,00
SA5	SA5	Saldo (5) Geldfluss aus VA-wirksamer Gebarung (SA3+SA4)	-181.400,00	-166.400,00	-15.000,00

1.Nachtragsvoranschlag 2024

Ergebnisvoranschlag NVA Bereichsbudget 4 / Soziale Wohlfahrt und Wohnbauförderung - interne Vergütungen enthalten

Ebene	Code	Mittelverwendungs- und -aufbringungsgruppe (1. & 2.Ebene)	VA neu	VA bisher	Differenz
2	2114	Erträge aus Leistungen	208.000,00	168.000,00	40.000,00
1	211	Erträge aus der operativen Verwaltungstätigkeit	208.000,00	168.000,00	40.000,00
2	2121	Transferertrag von Trägern des öffentlichen Rechts	3.000,00	3.000,00	0,00
1	212	Erträge aus Transfers	3.000,00	3.000,00	0,00
1	213	Finanzerträge	0,00	0,00	0,00
SU	21	Summe Erträge	211.000,00	171.000,00	40.000,00
2	2211	Personalaufwand (Bezüge, Nebengeb., Mehrleistungen)	106.100,00	103.400,00	2.700,00
2	2212	Gesetzlicher und freiwilliger Sozialaufwand	26.500,00	25.000,00	1.500,00
2	2214	Nicht finanzierungswirksamer Personalaufwand	100,00	100,00	0,00
1	221	Personalaufwand	132.700,00	128.500,00	4.200,00
2	2221	Gebrauchs- und Verbrauchsgüter, Handelswaren	46.500,00	46.500,00	0,00
2	2222	Verwaltungs- und Betriebsaufwand	6.700,00	6.700,00	0,00
2	2224	Instandhaltung	2.000,00	2.000,00	0,00
2	2225	Sonstiger Sachaufwand	7.000,00	7.000,00	0,00
2	2226	Nicht finanzierungswirksamer Sachaufwand	400,00	400,00	0,00
1	222	Sachaufwand	62.600,00	62.600,00	0,00
2	2231	Transferaufwand an Träger des öffentlichen Rechts	540.100,00	495.100,00	45.000,00
2	2234	Transferaufwand an Haushalte und Org. ohne Erwerbscharakter	28.000,00	28.000,00	0,00
1	223	Transferaufwand	568.100,00	523.100,00	45.000,00
1	224	Finanzaufwand	0,00	0,00	0,00
SU	22	Summe Aufwendungen	763.400,00	714.200,00	49.200,00
SA0	SA0	Saldo (0) Nettoergebnis (21-22)	-552.400,00	-543.200,00	-9.200,00
1	230	Entnahmen von Haushaltsrücklagen	0,00	0,00	0,00

1.Nachtragsvoranschlag 2024**Ergebnisvoranschlag NVA Bereichsbudget 4 / Soziale Wohlfahrt und Wohnbauförderung - interne Vergütungen enthalten**

Ebene	Code	Mittelverwendungs- und -aufbringungsgruppe (1. & 2.Ebene)	VA neu	VA bisher	Differenz
1	240	Zuweisungen an Haushaltsrücklagen	0,00	0,00	0,00
SA01	SA01	Saldo (01) Haushaltsrücklagen (230-240)	0,00	0,00	0,00
SA00	SA00	Saldo (00) Nettoergebnis nach Haushaltsrücklagen (SA0+SA01)	-552.400,00	-543.200,00	-9.200,00

1.Nachtragsvoranschlag 2024**Finanzierungsvoranschlag NVA Bereichsbudget 4 / Soziale Wohlfahrt und Wohnbauförderung - interne Vergütungen enthalten**

Ebene	Code	Mittelverwendungs- und -aufbringungsgruppe (1. & 2.Ebene)	VA neu	VA bisher	Differenz
2	3114	Einzahlungen aus Leistungen	208.000,00	168.000,00	40.000,00
1	311	Einzahlungen aus operativer Verwaltungstätigkeit	208.000,00	168.000,00	40.000,00
2	3121	Transferzahlungen von Trägern des öffentlichen Rechts	3.000,00	3.000,00	0,00
1	312	Einzahlungen aus Transfers	3.000,00	3.000,00	0,00
1	313	Einzahlungen aus Finanzerträgen	0,00	0,00	0,00
SU	31	Summe Einzahlungen operative Gebarung	211.000,00	171.000,00	40.000,00
2	3211	Ausz. für Personalaufw. Bezüge, Nebengeb., Mehrleist.vergüt.	106.100,00	103.400,00	2.700,00
2	3212	Auszahlungen für gesetzliche und freiw. Sozialaufwendungen	26.500,00	25.000,00	1.500,00
1	321	Auszahlungen aus Personalaufwand	132.600,00	128.400,00	4.200,00
2	3221	Auszahlungen für Gebrauchs- u. Verbrauchsgüter, Handelswaren	46.500,00	46.500,00	0,00
2	3222	Auszahlungen für Verwaltungs- und Betriebsaufwand	6.700,00	6.700,00	0,00
2	3224	Auszahlungen für Instandhaltung	2.000,00	2.000,00	0,00
2	3225	Sonstige Auszahlungen aus Sachaufwand	7.000,00	7.000,00	0,00
1	322	Auszahlungen aus Sachaufwand	62.200,00	62.200,00	0,00
2	3231	Transferzahlungen an Träger des öffentlichen Rechts	540.100,00	495.100,00	45.000,00
2	3234	Transferzahl. an Haushalte und Org. ohne Erwerbscharakter	28.000,00	28.000,00	0,00
1	323	Auszahlungen aus Transfers	568.100,00	523.100,00	45.000,00
1	324	Auszahlungen aus Finanzaufwand	0,00	0,00	0,00
SU	32	Summe Auszahlungen operative Gebarung	762.900,00	713.700,00	49.200,00
SA1	SA1	Saldo (1) Geldfluss aus der operativen Gebarung (31-32)	-551.900,00	-542.700,00	-9.200,00
1	331	Einzahlungen aus der Investitionstätigkeit	0,00	0,00	0,00
1	332	Einz. a.d. Rückzahlung von Darlehen u. gewähr. Vorschüssen	0,00	0,00	0,00
1	333	Einzahlungen aus Kapitaltransfers	0,00	0,00	0,00

1.Nachtragsvoranschlag 2024**Finanzierungsvoranschlag NVA Bereichsbudget 4 / Soziale Wohlfahrt und Wohnbauförderung - interne Vergütungen enthalten**

Ebene	Code	Mittelverwendungs- und -aufbringungsgruppe (1. & 2.Ebene)	VA neu	VA bisher	Differenz
SU	33	Summe Einzahlungen investive Gebarung	0,00	0,00	0,00
1	341	Auszahlungen aus der Investitionstätigkeit	0,00	0,00	0,00
1	342	Ausz. a.d. Gewährung von Darlehen sowie gewähr. Vorschüssen	0,00	0,00	0,00
1	343	Auszahlungen aus Kapitaltransfers	0,00	0,00	0,00
SU	34	Summe Auszahlungen investive Gebarung	0,00	0,00	0,00
SA2	SA2	Saldo (2) Geldfluss aus der investiven Gebarung (33-34)	0,00	0,00	0,00
SA3	SA3	Saldo (3) Nettofinanzierungssaldo (SA1+SA2)	-551.900,00	-542.700,00	-9.200,00
1	351	Einzahlungen aus der Aufnahme von Finanzschulden	0,00	0,00	0,00
1	353	Einz. infolge Kapitaltausch b. derivat. Fin.instr. m.Grundg.	0,00	0,00	0,00
1	355	Einzahlungen aus dem Abgang von Finanzinstrumenten	0,00	0,00	0,00
SU	35	Summe Einzahlungen aus der Finanzierungstätigkeit	0,00	0,00	0,00
1	361	Auszahlungen aus der Tilgung von Finanzschulden	0,00	0,00	0,00
1	363	Ausz. infolge Kapitaltausch b. derivat. Fin.instr. m.Grundg.	0,00	0,00	0,00
1	365	Auszahlungen für den Erwerb von Finanzinstrumenten	0,00	0,00	0,00
SU	36	Summe Auszahlungen aus der Finanzierungstätigkeit	0,00	0,00	0,00
SA4	SA4	Saldo (4) Geldfluss aus der Finanzierungstätigkeit (35-36)	0,00	0,00	0,00
SA5	SA5	Saldo (5) Geldfluss aus VA-wirksamer Gebarung (SA3+SA4)	-551.900,00	-542.700,00	-9.200,00

1.Nachtragsvoranschlag 2024

Ergebnisvoranschlag NVA Bereichsbudget 5 / Gesundheit - interne Vergütungen enthalten

Ebene	Code	Mittelverwendungs- und -aufbringungsgruppe (1. & 2.Ebene)	VA neu	VA bisher	Differenz
2	2114	Erträge aus Leistungen	1.600,00	1.600,00	0,00
1	211	Erträge aus der operativen Verwaltungstätigkeit	1.600,00	1.600,00	0,00
1	212	Erträge aus Transfers	0,00	0,00	0,00
1	213	Finanzerträge	0,00	0,00	0,00
SU	21	Summe Erträge	1.600,00	1.600,00	0,00
2	2211	Personalaufwand (Bezüge, Nebengeb., Mehrleistungen)	2.000,00	2.000,00	0,00
1	221	Personalaufwand	2.000,00	2.000,00	0,00
2	2224	Instandhaltung	600,00	600,00	0,00
2	2225	Sonstiger Sachaufwand	2.900,00	2.900,00	0,00
2	2226	Nicht finanzierungswirksamer Sachaufwand	300,00	300,00	0,00
1	222	Sachaufwand	3.800,00	3.800,00	0,00
2	2231	Transferaufwand an Träger des öffentlichen Rechts	710.600,00	714.000,00	-3.400,00
2	2234	Transferaufwand an Haushalte und Org. ohne Erwerbscharakter	1.000,00	1.000,00	0,00
1	223	Transferaufwand	711.600,00	715.000,00	-3.400,00
1	224	Finanzaufwand	0,00	0,00	0,00
SU	22	Summe Aufwendungen	717.400,00	720.800,00	-3.400,00
SA0	SA0	Saldo (0) Nettoergebnis (21-22)	-715.800,00	-719.200,00	3.400,00
1	230	Entnahmen von Haushaltsrücklagen	0,00	0,00	0,00
1	240	Zuweisungen an Haushaltsrücklagen	0,00	0,00	0,00
SA01	SA01	Saldo (01) Haushaltsrücklagen (230-240)	0,00	0,00	0,00
SA00	SA00	Saldo (00) Nettoergebnis nach Haushaltsrücklagen (SA0+SA01)	-715.800,00	-719.200,00	3.400,00

1.Nachtragsvoranschlag 2024

Finanzierungsvoranschlag NVA Bereichsbudget 5 / Gesundheit - interne Vergütungen enthalten

Ebene	Code	Mittelverwendungs- und -aufbringungsgruppe (1. & 2.Ebene)	VA neu	VA bisher	Differenz
2	3114	Einzahlungen aus Leistungen	1.600,00	1.600,00	0,00
1	311	Einzahlungen aus operativer Verwaltungstätigkeit	1.600,00	1.600,00	0,00
1	312	Einzahlungen aus Transfers	0,00	0,00	0,00
1	313	Einzahlungen aus Finanzerträgen	0,00	0,00	0,00
SU	31	Summe Einzahlungen operative Gebarung	1.600,00	1.600,00	0,00
2	3211	Ausz. für Personalaufw. Bezüge, Nebengeb., Mehrleist.vergüt.	2.000,00	2.000,00	0,00
1	321	Auszahlungen aus Personalaufwand	2.000,00	2.000,00	0,00
2	3224	Auszahlungen für Instandhaltung	600,00	600,00	0,00
2	3225	Sonstige Auszahlungen aus Sachaufwand	2.900,00	2.900,00	0,00
1	322	Auszahlungen aus Sachaufwand	3.500,00	3.500,00	0,00
2	3231	Transferzahlungen an Träger des öffentlichen Rechts	710.600,00	714.000,00	-3.400,00
2	3234	Transferzahl. an Haushalte und Org. ohne Erwerbscharakter	1.000,00	1.000,00	0,00
1	323	Auszahlungen aus Transfers	711.600,00	715.000,00	-3.400,00
1	324	Auszahlungen aus Finanzaufwand	0,00	0,00	0,00
SU	32	Summe Auszahlungen operative Gebarung	717.100,00	720.500,00	-3.400,00
SA1	SA1	Saldo (1) Geldfluss aus der operativen Gebarung (31-32)	-715.500,00	-718.900,00	3.400,00
1	331	Einzahlungen aus der Investitionstätigkeit	0,00	0,00	0,00
1	332	Einz. a.d. Rückzahlung von Darlehen u. gewähr. Vorschüssen	0,00	0,00	0,00
1	333	Einzahlungen aus Kapitaltransfers	0,00	0,00	0,00
SU	33	Summe Einzahlungen investive Gebarung	0,00	0,00	0,00
1	341	Auszahlungen aus der Investitionstätigkeit	0,00	0,00	0,00
1	342	Ausz. a.d. Gewährung von Darlehen sowie gewähr. Vorschüssen	0,00	0,00	0,00

1.Nachtragsvoranschlag 2024

Finanzierungsvoranschlag NVA Bereichsbudget 5 / Gesundheit - interne Vergütungen enthalten

Ebene	Code	Mittelverwendungs- und -aufbringungsgruppe (1. & 2.Ebene)	VA neu	VA bisher	Differenz
1	343	Auszahlungen aus Kapitaltransfers	0,00	0,00	0,00
SU	34	Summe Auszahlungen investive Gebarung	0,00	0,00	0,00
SA2	SA2	Saldo (2) Geldfluss aus der investiven Gebarung (33-34)	0,00	0,00	0,00
SA3	SA3	Saldo (3) Nettofinanzierungssaldo (SA1+SA2)	-715.500,00	-718.900,00	3.400,00
1	351	Einzahlungen aus der Aufnahme von Finanzschulden	0,00	0,00	0,00
1	353	Einz. infolge Kapitaltausch b. derivat. Fin.instr. m.Grundg.	0,00	0,00	0,00
1	355	Einzahlungen aus dem Abgang von Finanzinstrumenten	0,00	0,00	0,00
SU	35	Summe Einzahlungen aus der Finanzierungstätigkeit	0,00	0,00	0,00
1	361	Auszahlungen aus der Tilgung von Finanzschulden	0,00	0,00	0,00
1	363	Ausz. infolge Kapitaltausch b. derivat. Fin.instr. m.Grundg.	0,00	0,00	0,00
1	365	Auszahlungen für den Erwerb von Finanzinstrumenten	0,00	0,00	0,00
SU	36	Summe Auszahlungen aus der Finanzierungstätigkeit	0,00	0,00	0,00
SA4	SA4	Saldo (4) Geldfluss aus der Finanzierungstätigkeit (35-36)	0,00	0,00	0,00
SA5	SA5	Saldo (5) Geldfluss aus VA-wirksamer Gebarung (SA3+SA4)	-715.500,00	-718.900,00	3.400,00

1.Nachtragsvoranschlag 2024**Ergebnisvoranschlag NVA Bereichsbudget 6 / Straßen-und Wasserbau, Verkehr - interne Vergütungen enthalten**

Ebene	Code	Mittelverwendungs- und -aufbringungsgruppe (1. & 2.Ebene)	VA neu	VA bisher	Differenz
2	2114	Erträge aus Leistungen	30.000,00	15.000,00	15.000,00
2	2115	Erträge aus Besitz und wirtschaftlicher Tätigkeit	500,00	500,00	0,00
2	2116	Erträge aus Veräußerung und sonstige Erträge	32.500,00	32.500,00	0,00
1	211	Erträge aus der operativen Verwaltungstätigkeit	63.000,00	48.000,00	15.000,00
2	2121	Transferertrag von Trägern des öffentlichen Rechts	305.000,00	305.000,00	0,00
2	2124	Transferertrag von Haushalten & Org. ohne Erwerbscharakter	2.000,00	2.000,00	0,00
2	2127	Nicht finanzierungswirksamer Transferertrag	7.500,00	6.200,00	1.300,00
1	212	Erträge aus Transfers	314.500,00	313.200,00	1.300,00
1	213	Finanzerträge	0,00	0,00	0,00
SU	21	Summe Erträge	377.500,00	361.200,00	16.300,00
2	2211	Personalaufwand (Bezüge, Nebengeb., Mehrleistungen)	150.000,00	148.000,00	2.000,00
2	2212	Gesetzlicher und freiwilliger Sozialaufwand	39.800,00	36.800,00	3.000,00
2	2214	Nicht finanzierungswirksamer Personalaufwand	100,00	100,00	0,00
1	221	Personalaufwand	189.900,00	184.900,00	5.000,00
2	2221	Gebrauchs- und Verbrauchsgüter, Handelswaren	10.200,00	10.200,00	0,00
2	2222	Verwaltungs- und Betriebsaufwand	2.800,00	5.000,00	-2.200,00
2	2224	Instandhaltung	17.500,00	17.500,00	0,00
2	2225	Sonstiger Sachaufwand	20.400,00	400,00	20.000,00
2	2226	Nicht finanzierungswirksamer Sachaufwand	243.400,00	226.400,00	17.000,00
1	222	Sachaufwand	294.300,00	259.500,00	34.800,00
1	223	Transferaufwand	0,00	0,00	0,00
2	2241	Aufwendungen für Zinsen	12.800,00	12.800,00	0,00
1	224	Finanzaufwand	12.800,00	12.800,00	0,00
SU	22	Summe Aufwendungen	497.000,00	457.200,00	39.800,00

1.Nachtragsvoranschlag 2024**Ergebnisvoranschlag NVA Bereichsbudget 6 / Straßen-und Wasserbau, Verkehr - interne Vergütungen enthalten**

Ebene	Code	Mittelverwendungs- und -aufbringungsgruppe (1. & 2.Ebene)	VA neu	VA bisher	Differenz
SA0	SA0	Saldo (0) Nettoergebnis (21-22)	-119.500,00	-96.000,00	-23.500,00
1	230	Entnahmen von Haushaltsrücklagen	0,00	0,00	0,00
1	240	Zuweisungen an Haushaltsrücklagen	0,00	0,00	0,00
SA01	SA01	Saldo (01) Haushaltsrücklagen (230-240)	0,00	0,00	0,00
SA00	SA00	Saldo (00) Nettoergebnis nach Haushaltsrücklagen (SA0+SA01)	-119.500,00	-96.000,00	-23.500,00

1.Nachtragsvoranschlag 2024**Finanzierungsvoranschlag NVA Bereichsbudget 6 / Straßen-und Wasserbau, Verkehr - interne Vergütungen enthalten**

Ebene	Code	Mittelverwendungs- und -aufbringungsgruppe (1. & 2.Ebene)	VA neu	VA bisher	Differenz
2	3114	Einzahlungen aus Leistungen	30.000,00	15.000,00	15.000,00
2	3115	Einzahlungen aus Besitz und wirtschaftlicher Tätigkeit	500,00	500,00	0,00
2	3116	Einzahlungen aus Veräußerung von GWG und sonst. Einzahlungen	2.500,00	2.500,00	0,00
1	311	Einzahlungen aus operativer Verwaltungstätigkeit	33.000,00	18.000,00	15.000,00
2	3121	Transferzahlungen von Trägern des öffentlichen Rechts	305.000,00	305.000,00	0,00
2	3124	Transferzahl. von Haushalten und Org. ohne Erwerbscharakter	2.000,00	2.000,00	0,00
1	312	Einzahlungen aus Transfers	307.000,00	307.000,00	0,00
1	313	Einzahlungen aus Finanzerträgen	0,00	0,00	0,00
SU	31	Summe Einzahlungen operative Gebarung	340.000,00	325.000,00	15.000,00
2	3211	Ausz. für Personalaufw. Bezüge, Nebengeb., Mehrleist.vergüt.	150.000,00	148.000,00	2.000,00
2	3212	Auszahlungen für gesetzliche und freiw. Sozialaufwendungen	39.800,00	36.800,00	3.000,00
1	321	Auszahlungen aus Personalaufwand	189.800,00	184.800,00	5.000,00
2	3221	Auszahlungen für Gebrauchs- u. Verbrauchsgüter, Handelswaren	10.200,00	10.200,00	0,00
2	3222	Auszahlungen für Verwaltungs- und Betriebsaufwand	2.800,00	5.000,00	-2.200,00
2	3224	Auszahlungen für Instandhaltung	17.500,00	17.500,00	0,00
2	3225	Sonstige Auszahlungen aus Sachaufwand	20.400,00	400,00	20.000,00
1	322	Auszahlungen aus Sachaufwand	50.900,00	33.100,00	17.800,00
1	323	Auszahlungen aus Transfers	0,00	0,00	0,00
2	3241	Auszahlungen für Zinsen	12.800,00	12.800,00	0,00
1	324	Auszahlungen aus Finanzaufwand	12.800,00	12.800,00	0,00
SU	32	Summe Auszahlungen operative Gebarung	253.500,00	230.700,00	22.800,00
SA1	SA1	Saldo (1) Geldfluss aus der operativen Gebarung (31-32)	86.500,00	94.300,00	-7.800,00
2	3314	Einz. a.d Veräuß. von techn. Anlagen, Fahrzeuge u. Maschinen	30.000,00	30.000,00	0,00
1	331	Einzahlungen aus der Investitionstätigkeit	30.000,00	30.000,00	0,00

1.Nachtragsvoranschlag 2024**Finanzierungsvoranschlag NVA Bereichsbudget 6 / Straßen-und Wasserbau, Verkehr - interne Vergütungen enthalten**

Ebene	Code	Mittelverwendungs- und -aufbringungsgruppe (1. & 2.Ebene)	VA neu	VA bisher	Differenz
1	332	Einz. a.d. Rückzahlung von Darlehen u. gewähr. Vorschüssen	0,00	0,00	0,00
1	333	Einzahlungen aus Kapitaltransfers	0,00	0,00	0,00
SU	33	Summe Einzahlungen investive Gebarung	30.000,00	30.000,00	0,00
2	3412	Ausz. für den Erwerb von Grundstücken & Grundstückseinricht.	253.000,00	253.000,00	0,00
2	3414	Ausz. f.d. Erwerb von techn. Anlagen, Fahrzeuge u. Maschinen	180.000,00	180.000,00	0,00
1	341	Auszahlungen aus der Investitionstätigkeit	433.000,00	433.000,00	0,00
1	342	Ausz. a.d. Gewährung von Darlehen sowie gewähr. Vorschüssen	0,00	0,00	0,00
1	343	Auszahlungen aus Kapitaltransfers	0,00	0,00	0,00
SU	34	Summe Auszahlungen investive Gebarung	433.000,00	433.000,00	0,00
SA2	SA2	Saldo (2) Geldfluss aus der investiven Gebarung (33-34)	-403.000,00	-403.000,00	0,00
SA3	SA3	Saldo (3) Nettofinanzierungssaldo (SA1+SA2)	-316.500,00	-308.700,00	-7.800,00
2	3514	Einzahlungen aus Finanzschulden (Finanzunternehmen)	100.000,00	100.000,00	0,00
1	351	Einzahlungen aus der Aufnahme von Finanzschulden	100.000,00	100.000,00	0,00
1	353	Einz. infolge Kapitaltausch b. derivat. Fin.instr. m.Grundg.	0,00	0,00	0,00
1	355	Einzahlungen aus dem Abgang von Finanzinstrumenten	0,00	0,00	0,00
SU	35	Summe Einzahlungen aus der Finanzierungstätigkeit	100.000,00	100.000,00	0,00
2	3614	Auszahlungen aus Finanzschulden	49.700,00	49.700,00	0,00
1	361	Auszahlungen aus der Tilgung von Finanzschulden	49.700,00	49.700,00	0,00
1	363	Ausz. infolge Kapitaltausch b. derivat. Fin.instr. m.Grundg.	0,00	0,00	0,00
1	365	Auszahlungen für den Erwerb von Finanzinstrumenten	0,00	0,00	0,00
SU	36	Summe Auszahlungen aus der Finanzierungstätigkeit	49.700,00	49.700,00	0,00

1.Nachtragsvoranschlag 2024**Finanzierungsvoranschlag NVA Bereichsbudget 6 / Straßen-und Wasserbau, Verkehr - interne Vergütungen enthalten**

Ebene	Code	Mittelverwendungs- und -aufbringungsgruppe (1. & 2.Ebene)	VA neu	VA bisher	Differenz
SA4	SA4	Saldo (4) Geldfluss aus der Finanzierungstätigkeit (35-36)	50.300,00	50.300,00	0,00
SA5	SA5	Saldo (5) Geldfluss aus VA-wirksamer Gebarung (SA3+SA4)	-266.200,00	-258.400,00	-7.800,00

1.Nachtragsvoranschlag 2024

Ergebnisvoranschlag NVA Bereichsbudget 7 / Wirtschaftsförderung - interne Vergütungen enthalten

Ebene	Code	Mittelverwendungs- und -aufbringungsgruppe (1. & 2.Ebene)	VA neu	VA bisher	Differenz
2	2116	Erträge aus Veräußerung und sonstige Erträge	26.000,00	26.000,00	0,00
1	211	Erträge aus der operativen Verwaltungstätigkeit	26.000,00	26.000,00	0,00
2	2121	Transferertrag von Trägern des öffentlichen Rechts	7.000,00	7.000,00	0,00
2	2127	Nicht finanzierungswirksamer Transferertrag	7.900,00	7.900,00	0,00
1	212	Erträge aus Transfers	14.900,00	14.900,00	0,00
1	213	Finanzerträge	0,00	0,00	0,00
SU	21	Summe Erträge	40.900,00	40.900,00	0,00
1	221	Personalaufwand	0,00	0,00	0,00
2	2221	Gebrauchs- und Verbrauchsgüter, Handelswaren	2.000,00	2.000,00	0,00
2	2224	Instandhaltung	3.000,00	3.000,00	0,00
2	2225	Sonstiger Sachaufwand	8.400,00	8.400,00	0,00
2	2226	Nicht finanzierungswirksamer Sachaufwand	43.100,00	41.800,00	1.300,00
1	222	Sachaufwand	56.500,00	55.200,00	1.300,00
2	2233	Transferaufwand an Unternehmen (mit Finanzunternehmen)	5.500,00	3.500,00	2.000,00
2	2234	Transferaufwand an Haushalte und Org. ohne Erwerbscharakter	10.000,00	10.000,00	0,00
1	223	Transferaufwand	15.500,00	13.500,00	2.000,00
1	224	Finanzaufwand	0,00	0,00	0,00
SU	22	Summe Aufwendungen	72.000,00	68.700,00	3.300,00
SA0	SA0	Saldo (0) Nettoergebnis (21-22)	-31.100,00	-27.800,00	-3.300,00
1	230	Entnahmen von Haushaltsrücklagen	0,00	0,00	0,00
1	240	Zuweisungen an Haushaltsrücklagen	0,00	0,00	0,00
SA01	SA01	Saldo (01) Haushaltsrücklagen (230-240)	0,00	0,00	0,00

1.Nachtragsvoranschlag 2024

Ergebnisvoranschlag NVA Bereichsbudget 7 / Wirtschaftsförderung - interne Vergütungen enthalten

Ebene	Code	Mittelverwendungs- und -aufbringungsgruppe (1. & 2.Ebene)	VA neu	VA bisher	Differenz
SA00	SA00	Saldo (00) Nettoergebnis nach Haushaltsrücklagen (SA0+SA01)	-31.100,00	-27.800,00	-3.300,00

1.Nachtragsvoranschlag 2024

Finanzierungsvoranschlag NVA Bereichsbudget 7 / Wirtschaftsförderung - interne Vergütungen enthalten

Ebene	Code	Mittelverwendungs- und -aufbringungsgruppe (1. & 2.Ebene)	VA neu	VA bisher	Differenz
1	311	Einzahlungen aus operativer Verwaltungstätigkeit	0,00	0,00	0,00
2	3121	Transferzahlungen von Trägern des öffentlichen Rechts	7.000,00	7.000,00	0,00
1	312	Einzahlungen aus Transfers	7.000,00	7.000,00	0,00
1	313	Einzahlungen aus Finanzerträgen	0,00	0,00	0,00
SU	31	Summe Einzahlungen operative Gebarung	7.000,00	7.000,00	0,00
1	321	Auszahlungen aus Personalaufwand	0,00	0,00	0,00
2	3221	Auszahlungen für Gebrauchs- u. Verbrauchsgüter, Handelswaren	2.000,00	2.000,00	0,00
2	3224	Auszahlungen für Instandhaltung	3.000,00	3.000,00	0,00
2	3225	Sonstige Auszahlungen aus Sachaufwand	8.400,00	8.400,00	0,00
1	322	Auszahlungen aus Sachaufwand	13.400,00	13.400,00	0,00
2	3233	Transferzahlungen an Unternehmen (inkl. Finanzunternehmen)	5.500,00	3.500,00	2.000,00
2	3234	Transferzahl. an Haushalte und Org. ohne Erwerbscharakter	10.000,00	10.000,00	0,00
1	323	Auszahlungen aus Transfers	15.500,00	13.500,00	2.000,00
1	324	Auszahlungen aus Finanzaufwand	0,00	0,00	0,00
SU	32	Summe Auszahlungen operative Gebarung	28.900,00	26.900,00	2.000,00
SA1	SA1	Saldo (1) Geldfluss aus der operativen Gebarung (31-32)	-21.900,00	-19.900,00	-2.000,00
1	331	Einzahlungen aus der Investitionstätigkeit	0,00	0,00	0,00
1	332	Einz. a.d. Rückzahlung von Darlehen u. gewähr. Vorschüssen	0,00	0,00	0,00
2	3331	Kapitaltransferzahlungen von Trägern des öffentlichen Rechts	7.000,00	7.000,00	0,00
1	333	Einzahlungen aus Kapitaltransfers	7.000,00	7.000,00	0,00
SU	33	Summe Einzahlungen investive Gebarung	7.000,00	7.000,00	0,00
2	3412	Ausz. für den Erwerb von Grundstücken & Grundstückseinricht.	40.000,00	40.000,00	0,00
1	341	Auszahlungen aus der Investitionstätigkeit	40.000,00	40.000,00	0,00

1.Nachtragsvoranschlag 2024**Finanzierungsvoranschlag NVA Bereichsbudget 7 / Wirtschaftsförderung - interne Vergütungen enthalten**

Ebene	Code	Mittelverwendungs- und -aufbringungsgruppe (1. & 2.Ebene)	VA neu	VA bisher	Differenz
1	342	Ausz. a.d. Gewährung von Darlehen sowie gewähr. Vorschüssen	0,00	0,00	0,00
1	343	Auszahlungen aus Kapitaltransfers	0,00	0,00	0,00
SU	34	Summe Auszahlungen investive Gebarung	40.000,00	40.000,00	0,00
SA2	SA2	Saldo (2) Geldfluss aus der investiven Gebarung (33-34)	-33.000,00	-33.000,00	0,00
SA3	SA3	Saldo (3) Nettofinanzierungssaldo (SA1+SA2)	-54.900,00	-52.900,00	-2.000,00
1	351	Einzahlungen aus der Aufnahme von Finanzschulden	0,00	0,00	0,00
1	353	Einz. infolge Kapitaltausch b. derivat. Fin.instr. m.Grundg.	0,00	0,00	0,00
1	355	Einzahlungen aus dem Abgang von Finanzinstrumenten	0,00	0,00	0,00
SU	35	Summe Einzahlungen aus der Finanzierungstätigkeit	0,00	0,00	0,00
1	361	Auszahlungen aus der Tilgung von Finanzschulden	0,00	0,00	0,00
1	363	Ausz. infolge Kapitaltausch b. derivat. Fin.instr. m.Grundg.	0,00	0,00	0,00
1	365	Auszahlungen für den Erwerb von Finanzinstrumenten	0,00	0,00	0,00
SU	36	Summe Auszahlungen aus der Finanzierungstätigkeit	0,00	0,00	0,00
SA4	SA4	Saldo (4) Geldfluss aus der Finanzierungstätigkeit (35-36)	0,00	0,00	0,00
SA5	SA5	Saldo (5) Geldfluss aus VA-wirksamer Gebarung (SA3+SA4)	-54.900,00	-52.900,00	-2.000,00

1.Nachtragsvoranschlag 2024

Ergebnisvoranschlag NVA Bereichsbudget 8 / Dienstleistungen - interne Vergütungen enthalten

Ebene	Code	Mittelverwendungs- und -aufbringungsgruppe (1. & 2.Ebene)	VA neu	VA bisher	Differenz
2	2111	Erträge aus eigenen Abgaben	50.000,00	50.000,00	0,00
2	2113	Erträge aus Gebühren	566.000,00	566.000,00	0,00
2	2114	Erträge aus Leistungen	9.800,00	9.800,00	0,00
2	2115	Erträge aus Besitz und wirtschaftlicher Tätigkeit	10.000,00	10.000,00	0,00
2	2116	Erträge aus Veräußerung und sonstige Erträge	181.800,00	264.800,00	-83.000,00
1	211	Erträge aus der operativen Verwaltungstätigkeit	817.600,00	900.600,00	-83.000,00
2	2121	Transferertrag von Trägern des öffentlichen Rechts	72.200,00	76.900,00	-4.700,00
2	2127	Nicht finanzierungswirksamer Transferertrag	39.200,00	36.500,00	2.700,00
1	212	Erträge aus Transfers	111.400,00	113.400,00	-2.000,00
2	2131	Erträge aus Zinsen	100,00	100,00	0,00
1	213	Finanzerträge	100,00	100,00	0,00
SU	21	Summe Erträge	929.100,00	1.014.100,00	-85.000,00
2	2211	Personalaufwand (Bezüge, Nebengeb., Mehrleistungen)	4.200,00	0,00	4.200,00
2	2212	Gesetzlicher und freiwilliger Sozialaufwand	1.100,00	0,00	1.100,00
1	221	Personalaufwand	5.300,00	0,00	5.300,00
2	2221	Gebrauchs- und Verbrauchsgüter, Handelswaren	12.600,00	11.600,00	1.000,00
2	2222	Verwaltungs- und Betriebsaufwand	45.500,00	45.500,00	0,00
2	2223	Leasing- und Mietaufwand	30.000,00	30.000,00	0,00
2	2224	Instandhaltung	31.600,00	31.600,00	0,00
2	2225	Sonstiger Sachaufwand	192.200,00	188.200,00	4.000,00
2	2226	Nicht finanzierungswirksamer Sachaufwand	236.900,00	163.200,00	73.700,00
1	222	Sachaufwand	548.800,00	470.100,00	78.700,00
2	2233	Transferaufwand an Unternehmen (mit Finanzunternehmen)	515.000,00	515.000,00	0,00
1	223	Transferaufwand	515.000,00	515.000,00	0,00
2	2241	Aufwendungen für Zinsen	88.600,00	85.600,00	3.000,00

1.Nachtragsvoranschlag 2024
Ergebnisvoranschlag NVA Bereichsbudget 8 / Dienstleistungen - interne Vergütungen enthalten

Ebene	Code	Mittelverwendungs- und -aufbringungsgruppe (1. & 2.Ebene)	VA neu	VA bisher	Differenz
1	224	Finanzaufwand	88.600,00	85.600,00	3.000,00
SU	22	Summe Aufwendungen	1.157.700,00	1.070.700,00	87.000,00
SA0	SA0	Saldo (0) Nettoergebnis (21-22)	-228.600,00	-56.600,00	-172.000,00
2	2301	Entnahmen von Haushaltsrücklagen	150.000,00	0,00	150.000,00
1	230	Entnahmen von Haushaltsrücklagen	150.000,00	0,00	150.000,00
2	2401	Zuweisungen an Haushaltsrücklagen	2.500,00	100,00	2.400,00
1	240	Zuweisungen an Haushaltsrücklagen	2.500,00	100,00	2.400,00
SA01	SA01	Saldo (01) Haushaltsrücklagen (230-240)	147.500,00	-100,00	147.600,00
SA00	SA00	Saldo (00) Nettoergebnis nach Haushaltsrücklagen (SA0+SA01)	-81.100,00	-56.700,00	-24.400,00

1.Nachtragsvoranschlag 2024**Finanzierungsvoranschlag NVA Bereichsbudget 8 / Dienstleistungen - interne Vergütungen enthalten**

Ebene	Code	Mittelverwendungs- und -aufbringungsgruppe (1. & 2.Ebene)	VA neu	VA bisher	Differenz
2	3111	Einzahlungen aus eigenen Abgaben	50.000,00	50.000,00	0,00
2	3113	Einzahlungen aus Gebühren	566.000,00	566.000,00	0,00
2	3114	Einzahlungen aus Leistungen	9.800,00	9.800,00	0,00
2	3115	Einzahlungen aus Besitz und wirtschaftlicher Tätigkeit	10.000,00	10.000,00	0,00
2	3116	Einzahlungen aus Veräußerung von GWG und sonst. Einzahlungen	54.800,00	54.800,00	0,00
1	311	Einzahlungen aus operativer Verwaltungstätigkeit	690.600,00	690.600,00	0,00
2	3121	Transferzahlungen von Trägern des öffentlichen Rechts	72.200,00	76.900,00	-4.700,00
1	312	Einzahlungen aus Transfers	72.200,00	76.900,00	-4.700,00
2	3131	Einzahlungen aus Zinserträgen	100,00	100,00	0,00
1	313	Einzahlungen aus Finanzerträgen	100,00	100,00	0,00
SU	31	Summe Einzahlungen operative Gebarung	762.900,00	767.600,00	-4.700,00
2	3211	Ausz. für Personalaufw. Bezüge, Nebengeb., Mehrleist.vergüt.	4.200,00	0,00	4.200,00
2	3212	Auszahlungen für gesetzliche und freiw. Sozialaufwendungen	1.100,00	0,00	1.100,00
1	321	Auszahlungen aus Personalaufwand	5.300,00	0,00	5.300,00
2	3221	Auszahlungen für Gebrauchs- u. Verbrauchsgüter, Handelswaren	12.600,00	11.600,00	1.000,00
2	3222	Auszahlungen für Verwaltungs- und Betriebsaufwand	45.500,00	45.500,00	0,00
2	3223	Auszahlungen für Leasing- und Mietaufwand	30.000,00	30.000,00	0,00
2	3224	Auszahlungen für Instandhaltung	31.600,00	31.600,00	0,00
2	3225	Sonstige Auszahlungen aus Sachaufwand	158.200,00	158.200,00	0,00
1	322	Auszahlungen aus Sachaufwand	277.900,00	276.900,00	1.000,00
2	3233	Transferzahlungen an Unternehmen (inkl. Finanzunternehmen)	515.000,00	515.000,00	0,00
1	323	Auszahlungen aus Transfers	515.000,00	515.000,00	0,00
2	3241	Auszahlungen für Zinsen	88.600,00	85.600,00	3.000,00
1	324	Auszahlungen aus Finanzaufwand	88.600,00	85.600,00	3.000,00
SU	32	Summe Auszahlungen operative Gebarung	886.800,00	877.500,00	9.300,00

1.Nachtragsvoranschlag 2024**Finanzierungsvoranschlag NVA Bereichsbudget 8 / Dienstleistungen - interne Vergütungen enthalten**

Ebene	Code	Mittelverwendungs- und -aufbringungsgruppe (1. & 2.Ebene)	VA neu	VA bisher	Differenz
SA1	SA1	Saldo (1) Geldfluss aus der operativen Gebarung (31-32)	-123.900,00	-109.900,00	-14.000,00
2	3312	Einz. aus der Veräuß. von Grundstücken & Grundstückseinricht.	75.000,00	180.000,00	-105.000,00
1	331	Einzahlungen aus der Investitionstätigkeit	75.000,00	180.000,00	-105.000,00
2	3321	Einzahlungen aus Darlehen an Träger des öffentlichen Rechts	2.400,00	0,00	2.400,00
1	332	Einz. a.d. Rückzahlung von Darlehen u. gewähr. Vorschüssen	2.400,00	0,00	2.400,00
2	3331	Kapitaltransferzahlungen von Trägern des öffentlichen Rechts	127.000,00	165.000,00	-38.000,00
2	3334	Kapitaltransferzahl. von Haush. und Org. o. Erwerbscharakter	40.000,00	40.000,00	0,00
1	333	Einzahlungen aus Kapitaltransfers	167.000,00	205.000,00	-38.000,00
SU	33	Summe Einzahlungen investive Gebarung	244.400,00	385.000,00	-140.600,00
2	3412	Ausz. für den Erwerb von Grundstücken & Grundstückseinricht.	767.000,00	152.000,00	615.000,00
2	3413	Auszahlungen für den Erwerb von Gebäuden und Bauten	105.000,00	70.000,00	35.000,00
2	3414	Ausz. f.d. Erwerb von techn. Anlagen, Fahrzeuge u. Maschinen	4.000,00	4.000,00	0,00
2	3415	Ausz. f.d. Erwerb von Amts-, Betriebs- u.Geschäftsausstatt.	3.000,00	1.000,00	2.000,00
1	341	Auszahlungen aus der Investitionstätigkeit	879.000,00	227.000,00	652.000,00
2	3421	Auszahlungen von Darlehen an Träger des öffentlichen Rechts	150.000,00	0,00	150.000,00
1	342	Ausz. a.d. Gewährung von Darlehen sowie gewähr. Vorschüssen	150.000,00	0,00	150.000,00
1	343	Auszahlungen aus Kapitaltransfers	0,00	0,00	0,00
SU	34	Summe Auszahlungen investive Gebarung	1.029.000,00	227.000,00	802.000,00
SA2	SA2	Saldo (2) Geldfluss aus der investiven Gebarung (33-34)	-784.600,00	158.000,00	-942.600,00
SA3	SA3	Saldo (3) Nettofinanzierungssaldo (SA1+SA2)	-908.500,00	48.100,00	-956.600,00
2	3511	Einz. aus empf. Darl. von öffentl. Körpersch. u. Rechtsträg.	150.000,00	0,00	150.000,00
2	3514	Einzahlungen aus Finanzschulden (Finanzunternehmen)	150.000,00	0,00	150.000,00

1.Nachtragsvoranschlag 2024

Finanzierungsvoranschlag NVA Bereichsbudget 8 / Dienstleistungen - interne Vergütungen enthalten

Ebene	Code	Mittelverwendungs- und -aufbringungsgruppe (1. & 2.Ebene)	VA neu	VA bisher	Differenz
1	351	Einzahlungen aus der Aufnahme von Finanzschulden	300.000,00	0,00	300.000,00
1	353	Einz. infolge Kapitaltausch b. derivat. Fin.instr. m.Grundg.	0,00	0,00	0,00
1	355	Einzahlungen aus dem Abgang von Finanzinstrumenten	0,00	0,00	0,00
SU	35	Summe Einzahlungen aus der Finanzierungstätigkeit	300.000,00	0,00	300.000,00
2	3611	Ausz. aus empf. Darl. von öffentl. Körpersch. u. Rechtsträg.	2.400,00	0,00	2.400,00
2	3614	Auszahlungen aus Finanzschulden	160.200,00	157.200,00	3.000,00
1	361	Auszahlungen aus der Tilgung von Finanzschulden	162.600,00	157.200,00	5.400,00
1	363	Ausz. infolge Kapitaltausch b. derivat. Fin.instr. m.Grundg.	0,00	0,00	0,00
1	365	Auszahlungen für den Erwerb von Finanzinstrumenten	0,00	0,00	0,00
SU	36	Summe Auszahlungen aus der Finanzierungstätigkeit	162.600,00	157.200,00	5.400,00
SA4	SA4	Saldo (4) Geldfluss aus der Finanzierungstätigkeit (35-36)	137.400,00	-157.200,00	294.600,00
SA5	SA5	Saldo (5) Geldfluss aus VA-wirksamer Gebarung (SA3+SA4)	-771.100,00	-109.100,00	-662.000,00

1.Nachtragsvoranschlag 2024

Ergebnisvoranschlag NVA Bereichsbudget 9 / Finanzwirtschaft - interne Vergütungen enthalten

Ebene	Code	Mittelverwendungs- und -aufbringungsgruppe (1. & 2.Ebene)	VA neu	VA bisher	Differenz
2	2111	Erträge aus eigenen Abgaben	972.700,00	952.700,00	20.000,00
2	2112	Erträge aus Ertragsanteilen	2.380.000,00	2.380.000,00	0,00
2	2114	Erträge aus Leistungen	200,00	200,00	0,00
2	2116	Erträge aus Veräußerung und sonstige Erträge	9.100,00	9.100,00	0,00
1	211	Erträge aus der operativen Verwaltungstätigkeit	3.362.000,00	3.342.000,00	20.000,00
2	2121	Transferertrag von Trägern des öffentlichen Rechts	131.600,00	87.600,00	44.000,00
1	212	Erträge aus Transfers	131.600,00	87.600,00	44.000,00
2	2131	Erträge aus Zinsen	600,00	600,00	0,00
1	213	Finanzerträge	600,00	600,00	0,00
SU	21	Summe Erträge	3.494.200,00	3.430.200,00	64.000,00
1	221	Personalaufwand	0,00	0,00	0,00
2	2221	Gebrauchs- und Verbrauchsgüter, Handelswaren	1.500,00	1.500,00	0,00
2	2225	Sonstiger Sachaufwand	71.800,00	36.200,00	35.600,00
1	222	Sachaufwand	73.300,00	37.700,00	35.600,00
2	2231	Transferaufwand an Träger des öffentlichen Rechts	12.400,00	12.400,00	0,00
1	223	Transferaufwand	12.400,00	12.400,00	0,00
2	2241	Aufwendungen für Zinsen	10.000,00	2.000,00	8.000,00
2	2244	Sonstiger Finanzaufwand	4.400,00	4.400,00	0,00
1	224	Finanzaufwand	14.400,00	6.400,00	8.000,00
SU	22	Summe Aufwendungen	100.100,00	56.500,00	43.600,00
SA0	SA0	Saldo (0) Nettoergebnis (21-22)	3.394.100,00	3.373.700,00	20.400,00
2	2301	Entnahmen von Haushaltsrücklagen	70.000,00	70.000,00	0,00
1	230	Entnahmen von Haushaltsrücklagen	70.000,00	70.000,00	0,00
2	2401	Zuweisungen an Haushaltsrücklagen	100,00	100,00	0,00

1.Nachtragsvoranschlag 2024
Ergebnisvoranschlag NVA Bereichsbudget 9 / Finanzwirtschaft - interne Vergütungen enthalten

Ebene	Code	Mittelverwendungs- und -aufbringungsgruppe (1. & 2.Ebene)	VA neu	VA bisher	Differenz
1	240	Zuweisungen an Haushaltsrücklagen	100,00	100,00	0,00
SA01	SA01	Saldo (01) Haushaltsrücklagen (230-240)	69.900,00	69.900,00	0,00
SA00	SA00	Saldo (00) Nettoergebnis nach Haushaltsrücklagen (SA0+SA01)	3.464.000,00	3.443.600,00	20.400,00

1.Nachtragsvoranschlag 2024

Finanzierungsvoranschlag NVA Bereichsbudget 9 / Finanzwirtschaft - interne Vergütungen enthalten

Ebene	Code	Mittelverwendungs- und -aufbringungsgruppe (1. & 2.Ebene)	VA neu	VA bisher	Differenz
2	3111	Einzahlungen aus eigenen Abgaben	972.700,00	952.700,00	20.000,00
2	3112	Einzahlungen aus Ertragsanteilen	2.380.000,00	2.380.000,00	0,00
2	3114	Einzahlungen aus Leistungen	200,00	200,00	0,00
2	3116	Einzahlungen aus Veräußerung von GWG und sonst. Einzahlungen	9.100,00	9.100,00	0,00
1	311	Einzahlungen aus operativer Verwaltungstätigkeit	3.362.000,00	3.342.000,00	20.000,00
2	3121	Transferzahlungen von Trägern des öffentlichen Rechts	131.600,00	87.600,00	44.000,00
1	312	Einzahlungen aus Transfers	131.600,00	87.600,00	44.000,00
2	3131	Einzahlungen aus Zinserträgen	600,00	600,00	0,00
1	313	Einzahlungen aus Finanzerträgen	600,00	600,00	0,00
SU	31	Summe Einzahlungen operative Gebarung	3.494.200,00	3.430.200,00	64.000,00
1	321	Auszahlungen aus Personalaufwand	0,00	0,00	0,00
2	3221	Auszahlungen für Verbrauchs- u. Verbrauchsgüter, Handelswaren	1.500,00	1.500,00	0,00
2	3225	Sonstige Auszahlungen aus Sachaufwand	200,00	200,00	0,00
1	322	Auszahlungen aus Sachaufwand	1.700,00	1.700,00	0,00
2	3231	Transferzahlungen an Träger des öffentlichen Rechts	12.400,00	12.400,00	0,00
1	323	Auszahlungen aus Transfers	12.400,00	12.400,00	0,00
2	3241	Auszahlungen für Zinsen	10.000,00	2.000,00	8.000,00
2	3244	Sonstige Auszahlungen aus Finanzaufwendungen	4.400,00	4.400,00	0,00
1	324	Auszahlungen aus Finanzaufwand	14.400,00	6.400,00	8.000,00
SU	32	Summe Auszahlungen operative Gebarung	28.500,00	20.500,00	8.000,00
SA1	SA1	Saldo (1) Geldfluss aus der operativen Gebarung (31-32)	3.465.700,00	3.409.700,00	56.000,00
1	331	Einzahlungen aus der Investitionstätigkeit	0,00	0,00	0,00
1	332	Einz. a.d. Rückzahlung von Darlehen u. gewähr. Vorschüssen	0,00	0,00	0,00

1.Nachtragsvoranschlag 2024

Finanzierungsvoranschlag NVA Bereichsbudget 9 / Finanzwirtschaft - interne Vergütungen enthalten

Ebene	Code	Mittelverwendungs- und -aufbringungsgruppe (1. & 2.Ebene)	VA neu	VA bisher	Differenz
1	333	Einzahlungen aus Kapitaltransfers	0,00	0,00	0,00
SU	33	Summe Einzahlungen investive Gebarung	0,00	0,00	0,00
1	341	Auszahlungen aus der Investitionstätigkeit	0,00	0,00	0,00
1	342	Ausz. a.d. Gewährung von Darlehen sowie gewähr. Vorschüssen	0,00	0,00	0,00
1	343	Auszahlungen aus Kapitaltransfers	0,00	0,00	0,00
SU	34	Summe Auszahlungen investive Gebarung	0,00	0,00	0,00
SA2	SA2	Saldo (2) Geldfluss aus der investiven Gebarung (33-34)	0,00	0,00	0,00
SA3	SA3	Saldo (3) Nettofinanzierungssaldo (SA1+SA2)	3.465.700,00	3.409.700,00	56.000,00
1	351	Einzahlungen aus der Aufnahme von Finanzschulden	0,00	0,00	0,00
1	353	Einz. infolge Kapitaltausch b. derivat. Fin.instr. m.Grundg.	0,00	0,00	0,00
1	355	Einzahlungen aus dem Abgang von Finanzinstrumenten	0,00	0,00	0,00
SU	35	Summe Einzahlungen aus der Finanzierungstätigkeit	0,00	0,00	0,00
1	361	Auszahlungen aus der Tilgung von Finanzschulden	0,00	0,00	0,00
1	363	Ausz. infolge Kapitaltausch b. derivat. Fin.instr. m.Grundg.	0,00	0,00	0,00
1	365	Auszahlungen für den Erwerb von Finanzinstrumenten	0,00	0,00	0,00
SU	36	Summe Auszahlungen aus der Finanzierungstätigkeit	0,00	0,00	0,00
SA4	SA4	Saldo (4) Geldfluss aus der Finanzierungstätigkeit (35-36)	0,00	0,00	0,00
SA5	SA5	Saldo (5) Geldfluss aus VA-wirksamer Gebarung (SA3+SA4)	3.465.700,00	3.409.700,00	56.000,00

1.Nachtragsvoranschlag 2024

Detailnachweis NVA / 000 Gewählte Gemeindeorgane - interne Vergütungen enthalten

Fonds	Konto	Bezeichnung	EVA neu	EVA bisher	EVA Diff.	FVA neu	FVA bisher	FVA Diff.
Fonds 000000		Gewählte Gemeindeorgane						
Operative Gebarung								
000000	868000	Lfd. Transferz. von priv. Haushalten	7.700,00	6.000,00	1.700,00	7.700,00	6.000,00	1.700,00
2	2124/3124	Transferertrag / -zahlungen von Haush. & Org. o.Erwerbschar.	7.700,00	6.000,00	1.700,00	7.700,00	6.000,00	1.700,00
1	212/312	Erträge aus Transfers / Einzahlungen aus Transfers	7.700,00	6.000,00	1.700,00	7.700,00	6.000,00	1.700,00
SU	21/31	Summe Erträge / Einzahlungen operative Gebarung	7.700,00	6.000,00	1.700,00	7.700,00	6.000,00	1.700,00
000000	582000	Leistungen aus der Selbstträgerschaft	4.200,00	3.600,00	600,00	4.200,00	3.600,00	600,00
2	2212/3212	Gesetzlicher und freiwilliger Sozialaufwand / Auszahlungen	4.200,00	3.600,00	600,00	4.200,00	3.600,00	600,00
1	221/321	Personalaufwand / Auszahlungen aus Personalaufwand	4.200,00	3.600,00	600,00	4.200,00	3.600,00	600,00
000000	670000	Versicherungen	2.400,00	600,00	1.800,00	2.400,00	600,00	1.800,00
2	2222/3222	Verwaltungs- und Betriebsaufwand / Auszahlungen	2.400,00	600,00	1.800,00	2.400,00	600,00	1.800,00
000000	721000	Bezüge der gewählten Organe	152.100,00	131.100,00	21.000,00	152.100,00	131.100,00	21.000,00
000000	723000	Amtspauschalien u. Repräsentationsausg.	1.400,00	1.400,00	0,00	1.400,00	1.400,00	0,00
000000	724000	Reisegebühren	2.400,00	2.400,00	0,00	2.400,00	2.400,00	0,00
000000	728100	Kostensätze für son. Leistungen	11.000,00	11.000,00	0,00	11.000,00	11.000,00	0,00
2	2225/3225	Sonstiger Sachaufwand / Sonstige Auszahl. aus Sachaufwand	166.900,00	145.900,00	21.000,00	166.900,00	145.900,00	21.000,00
1	222/322	Sachaufwand / Auszahlungen aus Sachaufwand	169.300,00	146.500,00	22.800,00	169.300,00	146.500,00	22.800,00
000000	752000	Lfd. Transferz. an Gemeinden/Gdeverbände	93.000,00	93.000,00	0,00	93.000,00	93.000,00	0,00
2	2231/3231	Transferaufwand / -zahlungen an Träger des öffentl. Rechts	93.000,00	93.000,00	0,00	93.000,00	93.000,00	0,00
000000	757000	Schulungen	4.000,00	4.000,00	0,00	4.000,00	4.000,00	0,00
2	2234/3234	Transferaufwand / -zahlungen an Haush. & Org.o.Erwerbschar.	4.000,00	4.000,00	0,00	4.000,00	4.000,00	0,00
1	223/323	Transferaufwand / Auszahlungen aus Transfers	97.000,00	97.000,00	0,00	97.000,00	97.000,00	0,00
SU	22/32	Summe Aufwendungen / Auszahlungen operative Gebarung	270.500,00	247.100,00	23.400,00	270.500,00	247.100,00	23.400,00
SA SA0/SA1		SA (0) Nettoerg. (21-22) / SA (1) Geldfluss op. Geb. (31-32)	-262.800,00	-241.100,00	-21.700,00	-262.800,00	-241.100,00	-21.700,00
SA SA01		Saldo (01) Haushaltsrücklagen (230-240)	0,00	0,00	0,00			
SA SA00		Saldo (00) Nettoergebnis nach Haushaltsrücklagen (SA0+SA01)	-262.800,00	-241.100,00	-21.700,00			

1.Nachtragsvoranschlag 2024

Detailnachweis NVA / 000 Gewählte Gemeindeorgane - interne Vergütungen enthalten

Fonds	Konto	Bezeichnung	EVA neu	EVA bisher	EVA Diff.	FVA neu	FVA bisher	FVA Diff.
Investive Gebarung								
SU	33	Summe Einzahlungen investive Gebarung				0,00	0,00	0,00
SU	34	Summe Auszahlungen investive Gebarung				0,00	0,00	0,00
SA	SA2	Saldo (2) Geldfluss aus der Investiven Gebarung (33-34)				0,00	0,00	0,00
SA	SA3	Saldo (3) Nettofinanzierungssaldo (SA1+SA2)				-262.800,00	-241.100,00	-21.700,00
Finanzierungstätigkeit								
SU	35	Summe Einzahlungen aus der Finanzierungstätigkeit				0,00	0,00	0,00
SU	36	Summe Auszahlungen aus der Finanzierungstätigkeit				0,00	0,00	0,00
SA	SA4	Saldo (4) Geldfluss aus der Finanzierungstätigkeit (35-36)				0,00	0,00	0,00
SA	SA5	Saldo (5) Geldfluss aus VA-wirksamer Gebarung (SA3+SA4)				-262.800,00	-241.100,00	-21.700,00
UA 000 Gewählte Gemeindeorgane								
UA 000	SA0/SA1	SA (0) Nettoerg. (21-22) / SA (1) Geldfluss op. Geb. (31-32)	-262.800,00	-241.100,00	-21.700,00	-262.800,00	-241.100,00	-21.700,00
UA 000	SA00	Saldo (00) Nettoergebnis nach Haushaltsrücklagen (SA0+SA01)	-262.800,00	-241.100,00	-21.700,00			
UA 000	SA2	Saldo (2) Geldfluss aus der Investiven Gebarung (33-34)				0,00	0,00	0,00
UA 000	SA3	Saldo (3) Nettofinanzierungssaldo (SA1+SA2)				-262.800,00	-241.100,00	-21.700,00
UA 000	SA4	Saldo (4) Geldfluss aus der Finanzierungstätigkeit (35-36)				0,00	0,00	0,00
UA 000	SA5	Saldo (5) Geldfluss aus VA-wirksamer Gebarung (SA3+SA4)				-262.800,00	-241.100,00	-21.700,00

1.Nachtragsvoranschlag 2024

Detailnachweis NVA / 000 Gewählte Gemeindeorgane - interne Vergütungen enthalten

Fonds	Konto	Bezeichnung	EVA neu	EVA bisher	EVA Diff.	FVA neu	FVA bisher	FVA Diff.
A 00		Gewählte Gemeindeorgane						
A 00	SA0/SA1	SA (0) Nettoerg. (21-22) / SA (1) Geldfluss op. Geb. (31-32)	-262.800,00	-241.100,00	-21.700,00	-262.800,00	-241.100,00	-21.700,00
A 00	SA00	Saldo (00) Nettoergebnis nach Haushaltsrücklagen (SA0+SA01)	-262.800,00	-241.100,00	-21.700,00			
A 00	SA2	Saldo (2) Geldfluss aus der Investiven Gebarung (33-34)				0,00	0,00	0,00
A 00	SA3	Saldo (3) Nettofinanzierungssaldo (SA1+SA2)				-262.800,00	-241.100,00	-21.700,00
A 00	SA4	Saldo (4) Geldfluss aus der Finanzierungstätigkeit (35-36)				0,00	0,00	0,00
A 00	SA5	Saldo (5) Geldfluss aus VA-wirksamer Gebarung (SA3+SA4)				-262.800,00	-241.100,00	-21.700,00

1.Nachtragsvoranschlag 2024

Detailnachweis NVA / 010 Zentralamt - interne Vergütungen enthalten

Fonds	Konto	Bezeichnung	EVA neu	EVA bisher	EVA Diff.	FVA neu	FVA bisher	FVA Diff.
Fonds 010000		Zentralamt						
Operative Gebarung								
010000	816500	Interne Leistungsverrechnung Personal	41.000,00	41.000,00	0,00	41.000,00	41.000,00	0,00
010000	816600	Interne Leistungsverrechnung Sonstiges	12.000,00	12.000,00	0,00	12.000,00	12.000,00	0,00
2	2114/3114	Erträge / Einzahlungen aus Leistungen	53.000,00	53.000,00	0,00	53.000,00	53.000,00	0,00
010000	829000	Sonstige Einnahmen	2.000,00	2.000,00	0,00	2.000,00	2.000,00	0,00
2	2116/3116	Erträge / Einz. aus Veräußerung/GWG u. sonst. Erträge/Einz.	2.000,00	2.000,00	0,00	2.000,00	2.000,00	0,00
010000	817400	Erträge aus der Aufl. von sonst. Rückst. - Abf.	200,00	200,00	0,00	0,00	0,00	0,00
010000	817500	Erträge aus der Aufl. von sonst. Rückst. - Jub.	100,00	100,00	0,00	0,00	0,00	0,00
2	2117	Nicht finanzierungswirksame operative Erträge	300,00	300,00	0,00	0,00	0,00	0,00
1	211/311	Erträge / Einzahl. aus operativer Verwaltungstätigkeit	55.300,00	55.300,00	0,00	55.000,00	55.000,00	0,00
010000	813000	Erträge aus der Aufl. von IZ (Kapitaltrans.)	1.000,00	0,00	1.000,00	0,00	0,00	0,00
2	2127	Nicht finanzierungswirksamer Transferertrag	1.000,00	0,00	1.000,00	0,00	0,00	0,00
1	212/312	Erträge aus Transfers / Einzahlungen aus Transfers	1.000,00	0,00	1.000,00	0,00	0,00	0,00
SU	21/31	Summe Erträge / Einzahlungen operative Gebarung	56.300,00	55.300,00	1.000,00	55.000,00	55.000,00	0,00
010000	510000	Geldbezüge d. Vertragsbed. der Verw.	308.400,00	302.700,00	5.700,00	308.400,00	302.700,00	5.700,00
010000	511000	Geldb. Vertragsbed. in handw. Verwendung	12.600,00	12.400,00	200,00	12.600,00	12.400,00	200,00
010000	565000	Mehrleistungsvergütungen	8.000,00	8.000,00	0,00	8.000,00	8.000,00	0,00
010000	569000	Sonstige Nebengebühren	600,00	600,00	0,00	600,00	600,00	0,00
2	2211/3211	Personalaufwand / Ausz. (Bezüge, Nebengeb., Mehrleistungen)	329.600,00	323.700,00	5.900,00	329.600,00	323.700,00	5.900,00
010000	580000	Dienstgeberbeiträge FLAF	11.800,00	11.500,00	300,00	11.800,00	11.500,00	300,00
010000	582000	Leistungen aus der Selbstträgerschaft	73.300,00	72.300,00	1.000,00	73.300,00	72.300,00	1.000,00
2	2212/3212	Gesetzlicher und freiwilliger Sozialaufwand / Auszahlungen	85.100,00	83.800,00	1.300,00	85.100,00	83.800,00	1.300,00
010000	591000	Dotierung von Rückstellungen für Abfertigungen	6.900,00	6.900,00	0,00	0,00	0,00	0,00
010000	592000	Dot. von Rückstel. für Jubiläumswendungen	1.100,00	1.100,00	0,00	0,00	0,00	0,00
2	2214	Nicht finanzierungswirksamer Personalaufwand	8.000,00	8.000,00	0,00	0,00	0,00	0,00

1.Nachtragsvoranschlag 2024

Detailnachweis NVA / 010 Zentralamt - interne Vergütungen enthalten

Fonds	Konto	Bezeichnung	EVA neu	EVA bisher	EVA Diff.	FVA neu	FVA bisher	FVA Diff.
1	221/321	Personalaufwand / Auszahlungen aus Personalaufwand	422.700,00	415.500,00	7.200,00	414.700,00	407.500,00	7.200,00
010000	400000	Geringwertige Wirtschaftsg. Anlageverm.	1.000,00	1.000,00	0,00	1.000,00	1.000,00	0,00
010000	451000	Brennstoffe	5.000,00	5.000,00	0,00	5.000,00	5.000,00	0,00
010000	454000	Reinigungsmittel	500,00	500,00	0,00	500,00	500,00	0,00
010000	456000	Schreib-, Zeichen- und son. Büromittel	2.200,00	2.200,00	0,00	2.200,00	2.200,00	0,00
010000	457000	Druckwerke	1.000,00	1.000,00	0,00	1.000,00	1.000,00	0,00
2	2221/3221	Gebrauchs- und Verbrauchsgüter, Handelswaren / Auszahlungen	9.700,00	9.700,00	0,00	9.700,00	9.700,00	0,00
010000	600000	Strom	2.000,00	2.000,00	0,00	2.000,00	2.000,00	0,00
010000	630000	Postdienste	10.000,00	10.000,00	0,00	10.000,00	10.000,00	0,00
010000	631000	Telekommunikationsdienste	3.200,00	3.200,00	0,00	3.200,00	3.200,00	0,00
010000	640000	Rechts- und Beratungsaufwand	2.000,00	2.000,00	0,00	2.000,00	2.000,00	0,00
010000	670000	Versicherungen	8.000,00	8.000,00	0,00	8.000,00	8.000,00	0,00
2	2222/3222	Verwaltungs- und Betriebsaufwand / Auszahlungen	25.200,00	25.200,00	0,00	25.200,00	25.200,00	0,00
010000	700000	Miet- und Pachtaufwand	10.000,00	10.000,00	0,00	10.000,00	10.000,00	0,00
2	2223/3223	Leasing- und Mietaufwand / Ausz. für Leasing- u. Mietaufwand	10.000,00	10.000,00	0,00	10.000,00	10.000,00	0,00
010000	614000	Instandhaltung von Gebäuden	16.000,00	1.000,00	15.000,00	16.000,00	1.000,00	15.000,00
010000	618000	Instandhaltung von son. Anlagen	200,00	200,00	0,00	200,00	200,00	0,00
2	2224/3224	Instandhaltung / Auszahlungen für Instandhaltung	16.200,00	1.200,00	15.000,00	16.200,00	1.200,00	15.000,00
010000	710000	Öffentliche Abgaben ohne Geb. gem. FAG	4.000,00	4.000,00	0,00	4.000,00	4.000,00	0,00
010000	724000	Reisegebühren	2.000,00	2.000,00	0,00	2.000,00	2.000,00	0,00
010000	728110	Entgelte für sonstige Leistungen	2.500,00	2.500,00	0,00	2.500,00	2.500,00	0,00
010000	728120	CommUnity div. Leistungen, Wartung	48.000,00	48.000,00	0,00	48.000,00	48.000,00	0,00
010000	728130	Nutzungsgebühren	6.000,00	6.000,00	0,00	6.000,00	6.000,00	0,00
2	2225/3225	Sonstiger Sachaufwand / Sonstige Auszahl. aus Sachaufwand	62.500,00	62.500,00	0,00	62.500,00	62.500,00	0,00
010000	680300	Planm. Afa Gebäude/Bauten	1.000,00	0,00	1.000,00	0,00	0,00	0,00
010000	680600	Planm. Afa Technische Anlagen, Fahrzeuge/Maschine	100,00	100,00	0,00	0,00	0,00	0,00
010000	680700	Planm. Afa Amts, Betriebs/Geschäftsausstattung	2.100,00	2.100,00	0,00	0,00	0,00	0,00

1.Nachtragsvoranschlag 2024

Detailnachweis NVA / 010 Zentralamt - interne Vergütungen enthalten

Fonds	Konto	Bezeichnung	EVA neu	EVA bisher	EVA Diff.	FVA neu	FVA bisher	FVA Diff.
2	2226/3226	Nicht finanz.wirks. Sachaufw. / Ausz. Inanspruchn.Haftungen	3.200,00	2.200,00	1.000,00	0,00	0,00	0,00
1	222/322	Sachaufwand / Auszahlungen aus Sachaufwand	126.800,00	110.800,00	16.000,00	123.600,00	108.600,00	15.000,00
SU	22/32	Summe Aufwendungen / Auszahlungen operative Gebarung	549.500,00	526.300,00	23.200,00	538.300,00	516.100,00	22.200,00
SA	SA0/SA1	SA (0) Nettoerg. (21-22) / SA (1) Geldfluss op. Geb. (31-32)	-493.200,00	-471.000,00	-22.200,00	-483.300,00	-461.100,00	-22.200,00
SA	SA01	Saldo (01) Haushaltsrücklagen (230-240)	0,00	0,00	0,00			
SA	SA00	Saldo (00) Nettoergebnis nach Haushaltsrücklagen (SA0+SA01)	-493.200,00	-471.000,00	-22.200,00			
Investive Gebarung								
SU	33	Summe Einzahlungen investive Gebarung				0,00	0,00	0,00
010000	042000	Amts-, Betriebs- und Geschäftsausstattung				2.000,00	2.000,00	0,00
2	3415	Ausz. f.d. Erwerb von Amts-, Betriebs- u.Geschäftsausstatt.				2.000,00	2.000,00	0,00
1	341	Auszahlungen aus der Investitionstätigkeit				2.000,00	2.000,00	0,00
SU	34	Summe Auszahlungen investive Gebarung				2.000,00	2.000,00	0,00
SA	SA2	Saldo (2) Geldfluss aus der Investiven Gebarung (33-34)				-2.000,00	-2.000,00	0,00
SA	SA3	Saldo (3) Nettofinanzierungssaldo (SA1+SA2)				-485.300,00	-463.100,00	-22.200,00
Finanzierungstätigkeit								
SU	35	Summe Einzahlungen aus der Finanzierungstätigkeit				0,00	0,00	0,00
SU	36	Summe Auszahlungen aus der Finanzierungstätigkeit				0,00	0,00	0,00
SA	SA4	Saldo (4) Geldfluss aus der Finanzierungstätigkeit (35-36)				0,00	0,00	0,00
SA	SA5	Saldo (5) Geldfluss aus VA-wirksamer Gebarung (SA3+SA4)				-485.300,00	-463.100,00	-22.200,00

1.Nachtragsvoranschlag 2024

Detailnachweis NVA / 010 Zentralamt - interne Vergütungen enthalten

Fonds	Konto	Bezeichnung	EVA neu	EVA bisher	EVA Diff.	FVA neu	FVA bisher	FVA Diff.
UA 010		Zentralamt						
UA 010	SA0/SA1	SA (0) Nettoerg. (21-22) / SA (1) Geldfluss op. Geb. (31-32)	-493.200,00	-471.000,00	-22.200,00	-483.300,00	-461.100,00	-22.200,00
UA 010	SA00	Saldo (00) Nettoergebnis nach Haushaltsrücklagen (SA0+SA01)	-493.200,00	-471.000,00	-22.200,00			
UA 010	SA2	Saldo (2) Geldfluss aus der Investiven Gebarung (33-34)				-2.000,00	-2.000,00	0,00
UA 010	SA3	Saldo (3) Nettofinanzierungssaldo (SA1+SA2)				-485.300,00	-463.100,00	-22.200,00
UA 010	SA4	Saldo (4) Geldfluss aus der Finanzierungstätigkeit (35-36)				0,00	0,00	0,00
UA 010	SA5	Saldo (5) Geldfluss aus VA-wirksamer Gebarung (SA3+SA4)				-485.300,00	-463.100,00	-22.200,00

1.Nachtragsvoranschlag 2024

Detailnachweis NVA / 019 Repräsentation - interne Vergütungen enthalten

Fonds	Konto	Bezeichnung	EVA neu	EVA bisher	EVA Diff.	FVA neu	FVA bisher	FVA Diff.
Fonds 019000		Repräsentation						
Operative Gebarung								
SU	21/31	Summe Erträge / Einzahlungen operative Gebarung	0,00	0,00	0,00	0,00	0,00	0,00
019000	723000	Amtspauschalien u. Repräsentationsausg.	8.000,00	8.000,00	0,00	8.000,00	8.000,00	0,00
2	2225/3225	Sonstiger Sachaufwand / Sonstige Auszahl. aus Sachaufwand	8.000,00	8.000,00	0,00	8.000,00	8.000,00	0,00
1	222/322	Sachaufwand / Auszahlungen aus Sachaufwand	8.000,00	8.000,00	0,00	8.000,00	8.000,00	0,00
SU	22/32	Summe Aufwendungen / Auszahlungen operative Gebarung	8.000,00	8.000,00	0,00	8.000,00	8.000,00	0,00
SA	SA0/SA1	SA (0) Nettoerg. (21-22) / SA (1) Geldfluss op. Geb. (31-32)	-8.000,00	-8.000,00	0,00	-8.000,00	-8.000,00	0,00
SA	SA01	Saldo (01) Haushaltsrücklagen (230-240)	0,00	0,00	0,00			
SA	SA00	Saldo (00) Nettoergebnis nach Haushaltsrücklagen (SA0+SA01)	-8.000,00	-8.000,00	0,00			
Investive Gebarung								
SU	33	Summe Einzahlungen investive Gebarung				0,00	0,00	0,00
SU	34	Summe Auszahlungen investive Gebarung				0,00	0,00	0,00
SA	SA2	Saldo (2) Geldfluss aus der Investiven Gebarung (33-34)				0,00	0,00	0,00
SA	SA3	Saldo (3) Nettofinanzierungssaldo (SA1+SA2)				-8.000,00	-8.000,00	0,00
Finanzierungstätigkeit								
SU	35	Summe Einzahlungen aus der Finanzierungstätigkeit				0,00	0,00	0,00
SU	36	Summe Auszahlungen aus der Finanzierungstätigkeit				0,00	0,00	0,00
SA	SA4	Saldo (4) Geldfluss aus der Finanzierungstätigkeit (35-36)				0,00	0,00	0,00
SA	SA5	Saldo (5) Geldfluss aus VA-wirksamer Gebarung (SA3+SA4)				-8.000,00	-8.000,00	0,00

1.Nachtragsvoranschlag 2024

Detailnachweis NVA / 019 Repräsentation - interne Vergütungen enthalten

Fonds	Konto	Bezeichnung	EVA neu	EVA bisher	EVA Diff.	FVA neu	FVA bisher	FVA Diff.
UA 019		Repräsentation						
UA 019	SA0/SA1	SA (0) Nettoerg. (21-22) / SA (1) Geldfluss op. Geb. (31-32)	-8.000,00	-8.000,00	0,00	-8.000,00	-8.000,00	0,00
UA 019	SA00	Saldo (00) Nettoergebnis nach Haushaltsrücklagen (SA0+SA01)	-8.000,00	-8.000,00	0,00			
UA 019	SA2	Saldo (2) Geldfluss aus der Investiven Gebarung (33-34)				0,00	0,00	0,00
UA 019	SA3	Saldo (3) Nettofinanzierungssaldo (SA1+SA2)				-8.000,00	-8.000,00	0,00
UA 019	SA4	Saldo (4) Geldfluss aus der Finanzierungstätigkeit (35-36)				0,00	0,00	0,00
UA 019	SA5	Saldo (5) Geldfluss aus VA-wirksamer Gebarung (SA3+SA4)				-8.000,00	-8.000,00	0,00
A 01		Hauptverwaltung						
A 01	SA0/SA1	SA (0) Nettoerg. (21-22) / SA (1) Geldfluss op. Geb. (31-32)	-501.200,00	-479.000,00	-22.200,00	-491.300,00	-469.100,00	-22.200,00
A 01	SA00	Saldo (00) Nettoergebnis nach Haushaltsrücklagen (SA0+SA01)	-501.200,00	-479.000,00	-22.200,00			
A 01	SA2	Saldo (2) Geldfluss aus der Investiven Gebarung (33-34)				-2.000,00	-2.000,00	0,00
A 01	SA3	Saldo (3) Nettofinanzierungssaldo (SA1+SA2)				-493.300,00	-471.100,00	-22.200,00
A 01	SA4	Saldo (4) Geldfluss aus der Finanzierungstätigkeit (35-36)				0,00	0,00	0,00
A 01	SA5	Saldo (5) Geldfluss aus VA-wirksamer Gebarung (SA3+SA4)				-493.300,00	-471.100,00	-22.200,00

1.Nachtragsvoranschlag 2024

Detailnachweis NVA / 021 Statistisches Amt - interne Vergütungen enthalten

Fonds	Konto	Bezeichnung	EVA neu	EVA bisher	EVA Diff.	FVA neu	FVA bisher	FVA Diff.
Fonds 021000		Statistisches Amt						
Operative Gebarung								
021000	816000	Kostenbeiträge (Kostenersätze) für sonst. Leist.	400,00	400,00	0,00	400,00	400,00	0,00
2	2114/3114	Erträge / Einzahlungen aus Leistungen	400,00	400,00	0,00	400,00	400,00	0,00
1	211/311	Erträge / Einzahl. aus operativer Verwaltungstätigkeit	400,00	400,00	0,00	400,00	400,00	0,00
SU 21/31		Summe Erträge / Einzahlungen operative Gebarung	400,00	400,00	0,00	400,00	400,00	0,00
021000	728100	Kostenersätze für son. Leistungen	100,00	100,00	0,00	100,00	100,00	0,00
2	2225/3225	Sonstiger Sachaufwand / Sonstige Auszahl. aus Sachaufwand	100,00	100,00	0,00	100,00	100,00	0,00
1	222/322	Sachaufwand / Auszahlungen aus Sachaufwand	100,00	100,00	0,00	100,00	100,00	0,00
SU 22/32		Summe Aufwendungen / Auszahlungen operative Gebarung	100,00	100,00	0,00	100,00	100,00	0,00
SA SA0/SA1		SA (0) Nettoerg. (21-22) / SA (1) Geldfluss op. Geb. (31-32)	300,00	300,00	0,00	300,00	300,00	0,00
SA SA01		Saldo (01) Haushaltsrücklagen (230-240)	0,00	0,00	0,00			
SA SA00		Saldo (00) Nettoergebnis nach Haushaltsrücklagen (SA0+SA01)	300,00	300,00	0,00			
Investive Gebarung								
SU 33		Summe Einzahlungen investive Gebarung				0,00	0,00	0,00
SU 34		Summe Auszahlungen investive Gebarung				0,00	0,00	0,00
SA SA2		Saldo (2) Geldfluss aus der Investiven Gebarung (33-34)				0,00	0,00	0,00
SA SA3		Saldo (3) Nettofinanzierungssaldo (SA1+SA2)				300,00	300,00	0,00
Finanzierungstätigkeit								
SU 35		Summe Einzahlungen aus der Finanzierungstätigkeit				0,00	0,00	0,00
SU 36		Summe Auszahlungen aus der Finanzierungstätigkeit				0,00	0,00	0,00
SA SA4		Saldo (4) Geldfluss aus der Finanzierungstätigkeit (35-36)				0,00	0,00	0,00
SA SA5		Saldo (5) Geldfluss aus VA-wirksamer Gebarung (SA3+SA4)				300,00	300,00	0,00

1.Nachtragsvoranschlag 2024
Detailnachweis NVA / 021 Statistisches Amt - interne Vergütungen enthalten

Fonds	Konto	Bezeichnung	EVA neu	EVA bisher	EVA Diff.	FVA neu	FVA bisher	FVA Diff.
UA 021		Statistisches Amt						
UA 021	SA0/SA1	SA (0) Nettoerg. (21-22) / SA (1) Geldfluss op. Geb. (31-32)	300,00	300,00	0,00	300,00	300,00	0,00
UA 021	SA00	Saldo (00) Nettoergebnis nach Haushaltsrücklagen (SA0+SA01)	300,00	300,00	0,00			
UA 021	SA2	Saldo (2) Geldfluss aus der Investiven Gebarung (33-34)				0,00	0,00	0,00
UA 021	SA3	Saldo (3) Nettofinanzierungssaldo (SA1+SA2)				300,00	300,00	0,00
UA 021	SA4	Saldo (4) Geldfluss aus der Finanzierungstätigkeit (35-36)				0,00	0,00	0,00
UA 021	SA5	Saldo (5) Geldfluss aus VA-wirksamer Gebarung (SA3+SA4)				300,00	300,00	0,00

1.Nachtragsvoranschlag 2024

Detailnachweis NVA / 022 Standesamt - interne Vergütungen enthalten

Fonds	Konto	Bezeichnung	EVA neu	EVA bisher	EVA Diff.	FVA neu	FVA bisher	FVA Diff.
Fonds 022000		Standesamt						
Operative Gebarung								
SU 21/31		Summe Erträge / Einzahlungen operative Gebarung	0,00	0,00	0,00	0,00	0,00	0,00
022000	752000	Lfd. Transferz. an Gemeinden/Gdeverbände	22.000,00	22.000,00	0,00	22.000,00	22.000,00	0,00
2	2231/3231	Transferaufwand / -zahlungen an Träger des öffentl. Rechts	22.000,00	22.000,00	0,00	22.000,00	22.000,00	0,00
1	223/323	Transferaufwand / Auszahlungen aus Transfers	22.000,00	22.000,00	0,00	22.000,00	22.000,00	0,00
SU 22/32		Summe Aufwendungen / Auszahlungen operative Gebarung	22.000,00	22.000,00	0,00	22.000,00	22.000,00	0,00
SA SA0/SA1		SA (0) Nettoerg. (21-22) / SA (1) Geldfluss op. Geb. (31-32)	-22.000,00	-22.000,00	0,00	-22.000,00	-22.000,00	0,00
SA SA01		Saldo (01) Haushaltsrücklagen (230-240)	0,00	0,00	0,00			
SA SA00		Saldo (00) Nettoergebnis nach Haushaltsrücklagen (SA0+SA01)	-22.000,00	-22.000,00	0,00			
Investive Gebarung								
SU 33		Summe Einzahlungen investive Gebarung				0,00	0,00	0,00
SU 34		Summe Auszahlungen investive Gebarung				0,00	0,00	0,00
SA SA2		Saldo (2) Geldfluss aus der Investiven Gebarung (33-34)				0,00	0,00	0,00
SA SA3		Saldo (3) Nettofinanzierungssaldo (SA1+SA2)				-22.000,00	-22.000,00	0,00
Finanzierungstätigkeit								
SU 35		Summe Einzahlungen aus der Finanzierungstätigkeit				0,00	0,00	0,00
SU 36		Summe Auszahlungen aus der Finanzierungstätigkeit				0,00	0,00	0,00
SA SA4		Saldo (4) Geldfluss aus der Finanzierungstätigkeit (35-36)				0,00	0,00	0,00
SA SA5		Saldo (5) Geldfluss aus VA-wirksamer Gebarung (SA3+SA4)				-22.000,00	-22.000,00	0,00

1.Nachtragsvoranschlag 2024
Detailnachweis NVA / 022 Standesamt - interne Vergütungen enthalten

Fonds	Konto	Bezeichnung	EVA neu	EVA bisher	EVA Diff.	FVA neu	FVA bisher	FVA Diff.
UA 022		Standesamt						
UA 022	SA0/SA1	SA (0) Nettoerg. (21-22) / SA (1) Geldfluss op. Geb. (31-32)	-22.000,00	-22.000,00	0,00	-22.000,00	-22.000,00	0,00
UA 022	SA00	Saldo (00) Nettoergebnis nach Haushaltsrücklagen (SA0+SA01)	-22.000,00	-22.000,00	0,00			
UA 022	SA2	Saldo (2) Geldfluss aus der Investiven Gebarung (33-34)				0,00	0,00	0,00
UA 022	SA3	Saldo (3) Nettofinanzierungssaldo (SA1+SA2)				-22.000,00	-22.000,00	0,00
UA 022	SA4	Saldo (4) Geldfluss aus der Finanzierungstätigkeit (35-36)				0,00	0,00	0,00
UA 022	SA5	Saldo (5) Geldfluss aus VA-wirksamer Gebarung (SA3+SA4)				-22.000,00	-22.000,00	0,00

1.Nachtragsvoranschlag 2024

Detailnachweis NVA / 024 Wahlamt - interne Vergütungen enthalten

Fonds	Konto	Bezeichnung	EVA neu	EVA bisher	EVA Diff.	FVA neu	FVA bisher	FVA Diff.
Fonds 024000		Wahlamt						
Operative Gebarung								
024000	816000	Kostenbeiträge (Kostenersätze) für sonst. Leist.	5.000,00	5.000,00	0,00	5.000,00	5.000,00	0,00
2	2114/3114	Erträge / Einzahlungen aus Leistungen	5.000,00	5.000,00	0,00	5.000,00	5.000,00	0,00
1	211/311	Erträge / Einzahl. aus operativer Verwaltungstätigkeit	5.000,00	5.000,00	0,00	5.000,00	5.000,00	0,00
SU	21/31	Summe Erträge / Einzahlungen operative Gebarung	5.000,00	5.000,00	0,00	5.000,00	5.000,00	0,00
024000	728200	Kosten der Wahlen	10.000,00	10.000,00	0,00	10.000,00	10.000,00	0,00
2	2225/3225	Sonstiger Sachaufwand / Sonstige Auszahl. aus Sachaufwand	10.000,00	10.000,00	0,00	10.000,00	10.000,00	0,00
1	222/322	Sachaufwand / Auszahlungen aus Sachaufwand	10.000,00	10.000,00	0,00	10.000,00	10.000,00	0,00
SU	22/32	Summe Aufwendungen / Auszahlungen operative Gebarung	10.000,00	10.000,00	0,00	10.000,00	10.000,00	0,00
SA	SA0/SA1	SA (0) Nettoerg. (21-22) / SA (1) Geldfluss op. Geb. (31-32)	-5.000,00	-5.000,00	0,00	-5.000,00	-5.000,00	0,00
SA	SA01	Saldo (01) Haushaltsrücklagen (230-240)	0,00	0,00	0,00			
SA	SA00	Saldo (00) Nettoergebnis nach Haushaltsrücklagen (SA0+SA01)	-5.000,00	-5.000,00	0,00			
Investive Gebarung								
SU	33	Summe Einzahlungen investive Gebarung				0,00	0,00	0,00
SU	34	Summe Auszahlungen investive Gebarung				0,00	0,00	0,00
SA	SA2	Saldo (2) Geldfluss aus der Investiven Gebarung (33-34)				0,00	0,00	0,00
SA	SA3	Saldo (3) Nettofinanzierungssaldo (SA1+SA2)				-5.000,00	-5.000,00	0,00
Finanzierungstätigkeit								
SU	35	Summe Einzahlungen aus der Finanzierungstätigkeit				0,00	0,00	0,00
SU	36	Summe Auszahlungen aus der Finanzierungstätigkeit				0,00	0,00	0,00
SA	SA4	Saldo (4) Geldfluss aus der Finanzierungstätigkeit (35-36)				0,00	0,00	0,00
SA	SA5	Saldo (5) Geldfluss aus VA-wirksamer Gebarung (SA3+SA4)				-5.000,00	-5.000,00	0,00

1.Nachtragsvoranschlag 2024
Detailnachweis NVA / 024 Wahlamt - interne Vergütungen enthalten

Fonds	Konto	Bezeichnung	EVA neu	EVA bisher	EVA Diff.	FVA neu	FVA bisher	FVA Diff.
UA 024		Wahlamt						
UA 024	SA0/SA1	SA (0) Nettoerg. (21-22) / SA (1) Geldfluss op. Geb. (31-32)	-5.000,00	-5.000,00	0,00	-5.000,00	-5.000,00	0,00
UA 024	SA00	Saldo (00) Nettoergebnis nach Haushaltsrücklagen (SA0+SA01)	-5.000,00	-5.000,00	0,00			
UA 024	SA2	Saldo (2) Geldfluss aus der Investiven Gebarung (33-34)				0,00	0,00	0,00
UA 024	SA3	Saldo (3) Nettofinanzierungssaldo (SA1+SA2)				-5.000,00	-5.000,00	0,00
UA 024	SA4	Saldo (4) Geldfluss aus der Finanzierungstätigkeit (35-36)				0,00	0,00	0,00
UA 024	SA5	Saldo (5) Geldfluss aus VA-wirksamer Gebarung (SA3+SA4)				-5.000,00	-5.000,00	0,00

1.Nachtragsvoranschlag 2024

Detailnachweis NVA / 029 Amtsgebäude - interne Vergütungen enthalten

Fonds	Konto	Bezeichnung	EVA neu	EVA bisher	EVA Diff.	FVA neu	FVA bisher	FVA Diff.
Fonds 029000		Amtsgebäude						
Operative Gebarung								
SU 21/31		Summe Erträge / Einzahlungen operative Gebarung	0,00	0,00	0,00	0,00	0,00	0,00
029000	680300	Planm. Afa Gebäude/Bauten	14.500,00	14.000,00	500,00	0,00	0,00	0,00
2	2226/3226	Nicht finanz.wirks. Sachaufw. / Ausz. Inanspruchn.Haftungen	14.500,00	14.000,00	500,00	0,00	0,00	0,00
1 222/322		Sachaufwand / Auszahlungen aus Sachaufwand	14.500,00	14.000,00	500,00	0,00	0,00	0,00
SU 22/32		Summe Aufwendungen / Auszahlungen operative Gebarung	14.500,00	14.000,00	500,00	0,00	0,00	0,00
SA SA0/SA1		SA (0) Nettoerg. (21-22) / SA (1) Geldfluss op. Geb. (31-32)	-14.500,00	-14.000,00	-500,00	0,00	0,00	0,00
SA SA01		Saldo (01) Haushaltsrücklagen (230-240)	0,00	0,00	0,00			
SA SA00		Saldo (00) Nettoergebnis nach Haushaltsrücklagen (SA0+SA01)	-14.500,00	-14.000,00	-500,00			
Investive Gebarung								
SU 33		Summe Einzahlungen investive Gebarung				0,00	0,00	0,00
029000	010000	Gebäude				10.000,00	0,00	10.000,00
2	3413	Auszahlungen für den Erwerb von Gebäuden und Bauten				10.000,00	0,00	10.000,00
1 341		Auszahlungen aus der Investitionstätigkeit				10.000,00	0,00	10.000,00
SU 34		Summe Auszahlungen investive Gebarung				10.000,00	0,00	10.000,00
SA SA2		Saldo (2) Geldfluss aus der Investiven Gebarung (33-34)				-10.000,00	0,00	-10.000,00
SA SA3		Saldo (3) Nettofinanzierungssaldo (SA1+SA2)				-10.000,00	0,00	-10.000,00
Finanzierungstätigkeit								
SU 35		Summe Einzahlungen aus der Finanzierungstätigkeit				0,00	0,00	0,00
SU 36		Summe Auszahlungen aus der Finanzierungstätigkeit				0,00	0,00	0,00
SA SA4		Saldo (4) Geldfluss aus der Finanzierungstätigkeit (35-36)				0,00	0,00	0,00
SA SA5		Saldo (5) Geldfluss aus VA-wirksamer Gebarung (SA3+SA4)				-10.000,00	0,00	-10.000,00

1.Nachtragsvoranschlag 2024

Detailnachweis NVA / 029 Amtsgebäude - interne Vergütungen enthalten

Fonds	Konto	Bezeichnung	EVA neu	EVA bisher	EVA Diff.	FVA neu	FVA bisher	FVA Diff.
UA 029		Amtsgebäude						
UA 029	SA0/SA1	SA (0) Nettoerg. (21-22) / SA (1) Geldfluss op. Geb. (31-32)	-14.500,00	-14.000,00	-500,00	0,00	0,00	0,00
UA 029	SA00	Saldo (00) Nettoergebnis nach Haushaltsrücklagen (SA0+SA01)	-14.500,00	-14.000,00	-500,00			
UA 029	SA2	Saldo (2) Geldfluss aus der Investiven Gebarung (33-34)				-10.000,00	0,00	-10.000,00
UA 029	SA3	Saldo (3) Nettofinanzierungssaldo (SA1+SA2)				-10.000,00	0,00	-10.000,00
UA 029	SA4	Saldo (4) Geldfluss aus der Finanzierungstätigkeit (35-36)				0,00	0,00	0,00
UA 029	SA5	Saldo (5) Geldfluss aus VA-wirksamer Gebarung (SA3+SA4)				-10.000,00	0,00	-10.000,00
A 02		Hauptverwaltung						
A 02	SA0/SA1	SA (0) Nettoerg. (21-22) / SA (1) Geldfluss op. Geb. (31-32)	-41.200,00	-40.700,00	-500,00	-26.700,00	-26.700,00	0,00
A 02	SA00	Saldo (00) Nettoergebnis nach Haushaltsrücklagen (SA0+SA01)	-41.200,00	-40.700,00	-500,00			
A 02	SA2	Saldo (2) Geldfluss aus der Investiven Gebarung (33-34)				-10.000,00	0,00	-10.000,00
A 02	SA3	Saldo (3) Nettofinanzierungssaldo (SA1+SA2)				-36.700,00	-26.700,00	-10.000,00
A 02	SA4	Saldo (4) Geldfluss aus der Finanzierungstätigkeit (35-36)				0,00	0,00	0,00
A 02	SA5	Saldo (5) Geldfluss aus VA-wirksamer Gebarung (SA3+SA4)				-36.700,00	-26.700,00	-10.000,00

1.Nachtragsvoranschlag 2024

Detailnachweis NVA / 031 Amt für Raumordnung und Raumplanung - interne Vergütungen enthalten

Fonds	Konto	Bezeichnung	EVA neu	EVA bisher	EVA Diff.	FVA neu	FVA bisher	FVA Diff.
Fonds 031000		Amt für Raumordnung und Raumplanung						
Operative Gebarung								
SU 21/31		Summe Erträge / Einzahlungen operative Gebarung		0,00	0,00	0,00	0,00	0,00
031000	680100	Planm. Afa Immaterielle Vermögenswerte	16.900,00	15.900,00	1.000,00	0,00	0,00	0,00
2	2226/3226	Nicht finanz.wirks. Sachaufw. / Ausz. Inanspruchn.Haftungen	16.900,00	15.900,00	1.000,00	0,00	0,00	0,00
1 222/322		Sachaufwand / Auszahlungen aus Sachaufwand		16.900,00	15.900,00	1.000,00	0,00	0,00
SU 22/32		Summe Aufwendungen / Auszahlungen operative Gebarung		16.900,00	15.900,00	1.000,00	0,00	0,00
SA SA0/SA1		SA (0) Nettoerg. (21-22) / SA (1) Geldfluss op. Geb. (31-32)		-16.900,00	-15.900,00	-1.000,00	0,00	0,00
SA SA01		Saldo (01) Haushaltsrücklagen (230-240)		0,00	0,00	0,00		
SA SA00		Saldo (00) Nettoergebnis nach Haushaltsrücklagen (SA0+SA01)		-16.900,00	-15.900,00	-1.000,00		
Investive Gebarung								
SU 33		Summe Einzahlungen investive Gebarung				0,00	0,00	0,00
031000	070000	Aktivierungsfähige Rechte				5.000,00	5.000,00	0,00
2	3411	Auszahlungen für den Erwerb von immateriellem Vermögen				5.000,00	5.000,00	0,00
1 341		Auszahlungen aus der Investitionstätigkeit				5.000,00	5.000,00	0,00
SU 34		Summe Auszahlungen investive Gebarung				5.000,00	5.000,00	0,00
SA SA2		Saldo (2) Geldfluss aus der Investiven Gebarung (33-34)				-5.000,00	-5.000,00	0,00
SA SA3		Saldo (3) Nettofinanzierungssaldo (SA1+SA2)				-5.000,00	-5.000,00	0,00
Finanzierungstätigkeit								
SU 35		Summe Einzahlungen aus der Finanzierungstätigkeit				0,00	0,00	0,00
SU 36		Summe Auszahlungen aus der Finanzierungstätigkeit				0,00	0,00	0,00
SA SA4		Saldo (4) Geldfluss aus der Finanzierungstätigkeit (35-36)				0,00	0,00	0,00
SA SA5		Saldo (5) Geldfluss aus VA-wirksamer Gebarung (SA3+SA4)				-5.000,00	-5.000,00	0,00

1.Nachtragsvoranschlag 2024**Detailnachweis NVA / 031 Amt für Raumordnung und Raumplanung - interne Vergütungen enthalten**

Fonds	Konto	Bezeichnung	EVA neu	EVA bisher	EVA Diff.	FVA neu	FVA bisher	FVA Diff.
UA 031		Amt für Raumordnung und Raumplanung						
UA 031	SA0/SA1	SA (0) Nettoerg. (21-22) / SA (1) Geldfluss op. Geb. (31-32)	-16.900,00	-15.900,00	-1.000,00	0,00	0,00	0,00
UA 031	SA00	Saldo (00) Nettoergebnis nach Haushaltsrücklagen (SA0+SA01)	-16.900,00	-15.900,00	-1.000,00			
UA 031	SA2	Saldo (2) Geldfluss aus der Investiven Gebarung (33-34)				-5.000,00	-5.000,00	0,00
UA 031	SA3	Saldo (3) Nettofinanzierungssaldo (SA1+SA2)				-5.000,00	-5.000,00	0,00
UA 031	SA4	Saldo (4) Geldfluss aus der Finanzierungstätigkeit (35-36)				0,00	0,00	0,00
UA 031	SA5	Saldo (5) Geldfluss aus VA-wirksamer Gebarung (SA3+SA4)				-5.000,00	-5.000,00	0,00

1.Nachtragsvoranschlag 2024

Detailnachweis NVA / 032 Vermessungsamt - interne Vergütungen enthalten

Fonds	Konto	Bezeichnung	EVA neu	EVA bisher	EVA Diff.	FVA neu	FVA bisher	FVA Diff.
Fonds 032000		Vermessungsamt						
Operative Gebarung								
SU 21/31		Summe Erträge / Einzahlungen operative Gebarung	0,00	0,00	0,00	0,00	0,00	0,00
032000	728400	Vermessung Gemeindegebiet	4.000,00	4.000,00	0,00	4.000,00	4.000,00	0,00
2	2225/3225	Sonstiger Sachaufwand / Sonstige Auszahl. aus Sachaufwand	4.000,00	4.000,00	0,00	4.000,00	4.000,00	0,00
1	222/322	Sachaufwand / Auszahlungen aus Sachaufwand	4.000,00	4.000,00	0,00	4.000,00	4.000,00	0,00
SU 22/32		Summe Aufwendungen / Auszahlungen operative Gebarung	4.000,00	4.000,00	0,00	4.000,00	4.000,00	0,00
SA SA0/SA1		SA (0) Nettoerg. (21-22) / SA (1) Geldfluss op. Geb. (31-32)	-4.000,00	-4.000,00	0,00	-4.000,00	-4.000,00	0,00
SA SA01		Saldo (01) Haushaltsrücklagen (230-240)	0,00	0,00	0,00			
SA SA00		Saldo (00) Nettoergebnis nach Haushaltsrücklagen (SA0+SA01)	-4.000,00	-4.000,00	0,00			
Investive Gebarung								
SU 33		Summe Einzahlungen investive Gebarung				0,00	0,00	0,00
SU 34		Summe Auszahlungen investive Gebarung				0,00	0,00	0,00
SA SA2		Saldo (2) Geldfluss aus der Investiven Gebarung (33-34)				0,00	0,00	0,00
SA SA3		Saldo (3) Nettofinanzierungssaldo (SA1+SA2)				-4.000,00	-4.000,00	0,00
Finanzierungstätigkeit								
SU 35		Summe Einzahlungen aus der Finanzierungstätigkeit				0,00	0,00	0,00
SU 36		Summe Auszahlungen aus der Finanzierungstätigkeit				0,00	0,00	0,00
SA SA4		Saldo (4) Geldfluss aus der Finanzierungstätigkeit (35-36)				0,00	0,00	0,00
SA SA5		Saldo (5) Geldfluss aus VA-wirksamer Gebarung (SA3+SA4)				-4.000,00	-4.000,00	0,00

1.Nachtragsvoranschlag 2024

Detailnachweis NVA / 032 Vermessungsamt - interne Vergütungen enthalten

Fonds	Konto	Bezeichnung	EVA neu	EVA bisher	EVA Diff.	FVA neu	FVA bisher	FVA Diff.
UA 032		Vermessungsamt						
UA 032	SA0/SA1	SA (0) Nettoerg. (21-22) / SA (1) Geldfluss op. Geb. (31-32)	-4.000,00	-4.000,00	0,00	-4.000,00	-4.000,00	0,00
UA 032	SA00	Saldo (00) Nettoergebnis nach Haushaltsrücklagen (SA0+SA01)	-4.000,00	-4.000,00	0,00			
UA 032	SA2	Saldo (2) Geldfluss aus der Investiven Gebarung (33-34)				0,00	0,00	0,00
UA 032	SA3	Saldo (3) Nettofinanzierungssaldo (SA1+SA2)				-4.000,00	-4.000,00	0,00
UA 032	SA4	Saldo (4) Geldfluss aus der Finanzierungstätigkeit (35-36)				0,00	0,00	0,00
UA 032	SA5	Saldo (5) Geldfluss aus VA-wirksamer Gebarung (SA3+SA4)				-4.000,00	-4.000,00	0,00
A 03		Bauverwaltung						
A 03	SA0/SA1	SA (0) Nettoerg. (21-22) / SA (1) Geldfluss op. Geb. (31-32)	-20.900,00	-19.900,00	-1.000,00	-4.000,00	-4.000,00	0,00
A 03	SA00	Saldo (00) Nettoergebnis nach Haushaltsrücklagen (SA0+SA01)	-20.900,00	-19.900,00	-1.000,00			
A 03	SA2	Saldo (2) Geldfluss aus der Investiven Gebarung (33-34)				-5.000,00	-5.000,00	0,00
A 03	SA3	Saldo (3) Nettofinanzierungssaldo (SA1+SA2)				-9.000,00	-9.000,00	0,00
A 03	SA4	Saldo (4) Geldfluss aus der Finanzierungstätigkeit (35-36)				0,00	0,00	0,00
A 03	SA5	Saldo (5) Geldfluss aus VA-wirksamer Gebarung (SA3+SA4)				-9.000,00	-9.000,00	0,00

1.Nachtragsvoranschlag 2024

Detailnachweis NVA / 060 Beiträge an Verbände, Vereine oder sonstige Organisationen - interne Vergütungen enthalten

Fonds	Konto	Bezeichnung	EVA neu	EVA bisher	EVA Diff.	FVA neu	FVA bisher	FVA Diff.
Fonds 060000		Beiträge an Verbände, Vereine und sonsti						
Operative Gebarung								
SU	21/31	Summe Erträge / Einzahlungen operative Gebarung	0,00	0,00	0,00	0,00	0,00	0,00
060000	726000	Mitgliedsbeiträge an Institutionen	22.700,00	22.700,00	0,00	22.700,00	22.700,00	0,00
2	2225/3225	Sonstiger Sachaufwand / Sonstige Auszahl. aus Sachaufwand	22.700,00	22.700,00	0,00	22.700,00	22.700,00	0,00
1	222/322	Sachaufwand / Auszahlungen aus Sachaufwand	22.700,00	22.700,00	0,00	22.700,00	22.700,00	0,00
SU	22/32	Summe Aufwendungen / Auszahlungen operative Gebarung	22.700,00	22.700,00	0,00	22.700,00	22.700,00	0,00
SA	SA0/SA1	SA (0) Nettoerg. (21-22) / SA (1) Geldfluss op. Geb. (31-32)	-22.700,00	-22.700,00	0,00	-22.700,00	-22.700,00	0,00
SA	SA01	Saldo (01) Haushaltsrücklagen (230-240)	0,00	0,00	0,00			
SA	SA00	Saldo (00) Nettoergebnis nach Haushaltsrücklagen (SA0+SA01)	-22.700,00	-22.700,00	0,00			
Investive Gebarung								
SU	33	Summe Einzahlungen investive Gebarung				0,00	0,00	0,00
SU	34	Summe Auszahlungen investive Gebarung				0,00	0,00	0,00
SA	SA2	Saldo (2) Geldfluss aus der Investiven Gebarung (33-34)				0,00	0,00	0,00
SA	SA3	Saldo (3) Nettofinanzierungssaldo (SA1+SA2)				-22.700,00	-22.700,00	0,00
Finanzierungstätigkeit								
SU	35	Summe Einzahlungen aus der Finanzierungstätigkeit				0,00	0,00	0,00
SU	36	Summe Auszahlungen aus der Finanzierungstätigkeit				0,00	0,00	0,00
SA	SA4	Saldo (4) Geldfluss aus der Finanzierungstätigkeit (35-36)				0,00	0,00	0,00
SA	SA5	Saldo (5) Geldfluss aus VA-wirksamer Gebarung (SA3+SA4)				-22.700,00	-22.700,00	0,00

1.Nachtragsvoranschlag 2024**Detailnachweis NVA / 060 Beiträge an Verbände, Vereine oder sonstige Organisationen - interne Vergütungen enthalten**

Fonds	Konto	Bezeichnung	EVA neu	EVA bisher	EVA Diff.	FVA neu	FVA bisher	FVA Diff.
UA 060		Beiträge an Verbände, Vereine oder sonstige Organisationen						
UA 060	SA0/SA1	SA (0) Nettoerg. (21-22) / SA (1) Geldfluss op. Geb. (31-32)	-22.700,00	-22.700,00	0,00	-22.700,00	-22.700,00	0,00
UA 060	SA00	Saldo (00) Nettoergebnis nach Haushaltsrücklagen (SA0+SA01)	-22.700,00	-22.700,00	0,00			
UA 060	SA2	Saldo (2) Geldfluss aus der Investiven Gebarung (33-34)				0,00	0,00	0,00
UA 060	SA3	Saldo (3) Nettofinanzierungssaldo (SA1+SA2)				-22.700,00	-22.700,00	0,00
UA 060	SA4	Saldo (4) Geldfluss aus der Finanzierungstätigkeit (35-36)				0,00	0,00	0,00
UA 060	SA5	Saldo (5) Geldfluss aus VA-wirksamer Gebarung (SA3+SA4)				-22.700,00	-22.700,00	0,00

1.Nachtragsvoranschlag 2024

Detailnachweis NVA / 062 Ehrungen und Auszeichnungen - interne Vergütungen enthalten

Fonds	Konto	Bezeichnung	EVA neu	EVA bisher	EVA Diff.	FVA neu	FVA bisher	FVA Diff.
Fonds 062000		Ehrungen und Auszeichnungen						
Operative Gebarung								
SU	21/31	Summe Erträge / Einzahlungen operative Gebarung	0,00	0,00	0,00	0,00	0,00	0,00
062000	728500	Ehrungen und Auszeichnungen	6.000,00	6.000,00	0,00	6.000,00	6.000,00	0,00
2	2225/3225	Sonstiger Sachaufwand / Sonstige Auszahl. aus Sachaufwand	6.000,00	6.000,00	0,00	6.000,00	6.000,00	0,00
1	222/322	Sachaufwand / Auszahlungen aus Sachaufwand	6.000,00	6.000,00	0,00	6.000,00	6.000,00	0,00
SU	22/32	Summe Aufwendungen / Auszahlungen operative Gebarung	6.000,00	6.000,00	0,00	6.000,00	6.000,00	0,00
SA	SA0/SA1	SA (0) Nettoerg. (21-22) / SA (1) Geldfluss op. Geb. (31-32)	-6.000,00	-6.000,00	0,00	-6.000,00	-6.000,00	0,00
SA	SA01	Saldo (01) Haushaltsrücklagen (230-240)	0,00	0,00	0,00			
SA	SA00	Saldo (00) Nettoergebnis nach Haushaltsrücklagen (SA0+SA01)	-6.000,00	-6.000,00	0,00			
Investive Gebarung								
SU	33	Summe Einzahlungen investive Gebarung				0,00	0,00	0,00
SU	34	Summe Auszahlungen investive Gebarung				0,00	0,00	0,00
SA	SA2	Saldo (2) Geldfluss aus der Investiven Gebarung (33-34)				0,00	0,00	0,00
SA	SA3	Saldo (3) Nettofinanzierungssaldo (SA1+SA2)				-6.000,00	-6.000,00	0,00
Finanzierungstätigkeit								
SU	35	Summe Einzahlungen aus der Finanzierungstätigkeit				0,00	0,00	0,00
SU	36	Summe Auszahlungen aus der Finanzierungstätigkeit				0,00	0,00	0,00
SA	SA4	Saldo (4) Geldfluss aus der Finanzierungstätigkeit (35-36)				0,00	0,00	0,00
SA	SA5	Saldo (5) Geldfluss aus VA-wirksamer Gebarung (SA3+SA4)				-6.000,00	-6.000,00	0,00

1.Nachtragsvoranschlag 2024

Detailnachweis NVA / 062 Ehrungen und Auszeichnungen - interne Vergütungen enthalten

Fonds	Konto	Bezeichnung	EVA neu	EVA bisher	EVA Diff.	FVA neu	FVA bisher	FVA Diff.
UA 062		Ehrungen und Auszeichnungen						
UA 062	SA0/SA1	SA (0) Nettoerg. (21-22) / SA (1) Geldfluss op. Geb. (31-32)	-6.000,00	-6.000,00	0,00	-6.000,00	-6.000,00	0,00
UA 062	SA00	Saldo (00) Nettoergebnis nach Haushaltsrücklagen (SA0+SA01)	-6.000,00	-6.000,00	0,00			
UA 062	SA2	Saldo (2) Geldfluss aus der Investiven Gebarung (33-34)				0,00	0,00	0,00
UA 062	SA3	Saldo (3) Nettofinanzierungssaldo (SA1+SA2)				-6.000,00	-6.000,00	0,00
UA 062	SA4	Saldo (4) Geldfluss aus der Finanzierungstätigkeit (35-36)				0,00	0,00	0,00
UA 062	SA5	Saldo (5) Geldfluss aus VA-wirksamer Gebarung (SA3+SA4)				-6.000,00	-6.000,00	0,00
A 06		Sonstige Maßnahmen						
A 06	SA0/SA1	SA (0) Nettoerg. (21-22) / SA (1) Geldfluss op. Geb. (31-32)	-28.700,00	-28.700,00	0,00	-28.700,00	-28.700,00	0,00
A 06	SA00	Saldo (00) Nettoergebnis nach Haushaltsrücklagen (SA0+SA01)	-28.700,00	-28.700,00	0,00			
A 06	SA2	Saldo (2) Geldfluss aus der Investiven Gebarung (33-34)				0,00	0,00	0,00
A 06	SA3	Saldo (3) Nettofinanzierungssaldo (SA1+SA2)				-28.700,00	-28.700,00	0,00
A 06	SA4	Saldo (4) Geldfluss aus der Finanzierungstätigkeit (35-36)				0,00	0,00	0,00
A 06	SA5	Saldo (5) Geldfluss aus VA-wirksamer Gebarung (SA3+SA4)				-28.700,00	-28.700,00	0,00

1.Nachtragsvoranschlag 2024

Detailnachweis NVA / 091 Personalausbildung und Personalfortbildung - interne Vergütungen enthalten

Fonds	Konto	Bezeichnung	EVA neu	EVA bisher	EVA Diff.	FVA neu	FVA bisher	FVA Diff.
Fonds 091000		Personalausbildung und Personalfortbildu						
Operative Gebarung								
SU 21/31		Summe Erträge / Einzahlungen operative Gebarung	0,00	0,00	0,00	0,00	0,00	0,00
091000	728600	Schulung der Bediensteten	8.000,00	8.000,00	0,00	8.000,00	8.000,00	0,00
2	2225/3225	Sonstiger Sachaufwand / Sonstige Auszahl. aus Sachaufwand	8.000,00	8.000,00	0,00	8.000,00	8.000,00	0,00
1	222/322	Sachaufwand / Auszahlungen aus Sachaufwand	8.000,00	8.000,00	0,00	8.000,00	8.000,00	0,00
SU 22/32		Summe Aufwendungen / Auszahlungen operative Gebarung	8.000,00	8.000,00	0,00	8.000,00	8.000,00	0,00
SA SA0/SA1		SA (0) Nettoerg. (21-22) / SA (1) Geldfluss op. Geb. (31-32)	-8.000,00	-8.000,00	0,00	-8.000,00	-8.000,00	0,00
SA SA01		Saldo (01) Haushaltsrücklagen (230-240)	0,00	0,00	0,00			
SA SA00		Saldo (00) Nettoergebnis nach Haushaltsrücklagen (SA0+SA01)	-8.000,00	-8.000,00	0,00			
Investive Gebarung								
SU 33		Summe Einzahlungen investive Gebarung				0,00	0,00	0,00
SU 34		Summe Auszahlungen investive Gebarung				0,00	0,00	0,00
SA SA2		Saldo (2) Geldfluss aus der Investiven Gebarung (33-34)				0,00	0,00	0,00
SA SA3		Saldo (3) Nettofinanzierungssaldo (SA1+SA2)				-8.000,00	-8.000,00	0,00
Finanzierungstätigkeit								
SU 35		Summe Einzahlungen aus der Finanzierungstätigkeit				0,00	0,00	0,00
SU 36		Summe Auszahlungen aus der Finanzierungstätigkeit				0,00	0,00	0,00
SA SA4		Saldo (4) Geldfluss aus der Finanzierungstätigkeit (35-36)				0,00	0,00	0,00
SA SA5		Saldo (5) Geldfluss aus VA-wirksamer Gebarung (SA3+SA4)				-8.000,00	-8.000,00	0,00

1.Nachtragsvoranschlag 2024**Detailnachweis NVA / 091 Personalausbildung und Personalfortbildung - interne Vergütungen enthalten**

Fonds	Konto	Bezeichnung	EVA neu	EVA bisher	EVA Diff.	FVA neu	FVA bisher	FVA Diff.
UA 091		Personalausbildung und Personalfortbildung						
UA 091	SA0/SA1	SA (0) Nettoerg. (21-22) / SA (1) Geldfluss op. Geb. (31-32)	-8.000,00	-8.000,00	0,00	-8.000,00	-8.000,00	0,00
UA 091	SA00	Saldo (00) Nettoergebnis nach Haushaltsrücklagen (SA0+SA01)	-8.000,00	-8.000,00	0,00			
UA 091	SA2	Saldo (2) Geldfluss aus der Investiven Gebarung (33-34)				0,00	0,00	0,00
UA 091	SA3	Saldo (3) Nettofinanzierungssaldo (SA1+SA2)				-8.000,00	-8.000,00	0,00
UA 091	SA4	Saldo (4) Geldfluss aus der Finanzierungstätigkeit (35-36)				0,00	0,00	0,00
UA 091	SA5	Saldo (5) Geldfluss aus VA-wirksamer Gebarung (SA3+SA4)				-8.000,00	-8.000,00	0,00

1.Nachtragsvoranschlag 2024

Detailnachweis NVA / 094 Gemeinschaftspflege - interne Vergütungen enthalten

Fonds	Konto	Bezeichnung	EVA neu	EVA bisher	EVA Diff.	FVA neu	FVA bisher	FVA Diff.
Fonds 094000		Gemeinschaftspflege						
Operative Gebarung								
SU	21/31	Summe Erträge / Einzahlungen operative Gebarung	0,00	0,00	0,00	0,00	0,00	0,00
094000	729200	Sonstige Ausgaben	3.000,00	3.000,00	0,00	3.000,00	3.000,00	0,00
2	2225/3225	Sonstiger Sachaufwand / Sonstige Auszahl. aus Sachaufwand	3.000,00	3.000,00	0,00	3.000,00	3.000,00	0,00
1	222/322	Sachaufwand / Auszahlungen aus Sachaufwand	3.000,00	3.000,00	0,00	3.000,00	3.000,00	0,00
SU	22/32	Summe Aufwendungen / Auszahlungen operative Gebarung	3.000,00	3.000,00	0,00	3.000,00	3.000,00	0,00
SA	SA0/SA1	SA (0) Nettoerg. (21-22) / SA (1) Geldfluss op. Geb. (31-32)	-3.000,00	-3.000,00	0,00	-3.000,00	-3.000,00	0,00
SA	SA01	Saldo (01) Haushaltsrücklagen (230-240)	0,00	0,00	0,00			
SA	SA00	Saldo (00) Nettoergebnis nach Haushaltsrücklagen (SA0+SA01)	-3.000,00	-3.000,00	0,00			
Investive Gebarung								
SU	33	Summe Einzahlungen investive Gebarung				0,00	0,00	0,00
SU	34	Summe Auszahlungen investive Gebarung				0,00	0,00	0,00
SA	SA2	Saldo (2) Geldfluss aus der Investiven Gebarung (33-34)				0,00	0,00	0,00
SA	SA3	Saldo (3) Nettofinanzierungssaldo (SA1+SA2)				-3.000,00	-3.000,00	0,00
Finanzierungstätigkeit								
SU	35	Summe Einzahlungen aus der Finanzierungstätigkeit				0,00	0,00	0,00
SU	36	Summe Auszahlungen aus der Finanzierungstätigkeit				0,00	0,00	0,00
SA	SA4	Saldo (4) Geldfluss aus der Finanzierungstätigkeit (35-36)				0,00	0,00	0,00
SA	SA5	Saldo (5) Geldfluss aus VA-wirksamer Gebarung (SA3+SA4)				-3.000,00	-3.000,00	0,00

1.Nachtragsvoranschlag 2024

Detailnachweis NVA / 094 Gemeinschaftspflege - interne Vergütungen enthalten

Fonds	Konto	Bezeichnung	EVA neu	EVA bisher	EVA Diff.	FVA neu	FVA bisher	FVA Diff.
UA 094		Gemeinschaftspflege						
UA 094	SA0/SA1	SA (0) Nettoerg. (21-22) / SA (1) Geldfluss op. Geb. (31-32)	-3.000,00	-3.000,00	0,00	-3.000,00	-3.000,00	0,00
UA 094	SA00	Saldo (00) Nettoergebnis nach Haushaltsrücklagen (SA0+SA01)	-3.000,00	-3.000,00	0,00			
UA 094	SA2	Saldo (2) Geldfluss aus der Investiven Gebarung (33-34)				0,00	0,00	0,00
UA 094	SA3	Saldo (3) Nettofinanzierungssaldo (SA1+SA2)				-3.000,00	-3.000,00	0,00
UA 094	SA4	Saldo (4) Geldfluss aus der Finanzierungstätigkeit (35-36)				0,00	0,00	0,00
UA 094	SA5	Saldo (5) Geldfluss aus VA-wirksamer Gebarung (SA3+SA4)				-3.000,00	-3.000,00	0,00
A 09		Personalbetreuung						
A 09	SA0/SA1	SA (0) Nettoerg. (21-22) / SA (1) Geldfluss op. Geb. (31-32)	-11.000,00	-11.000,00	0,00	-11.000,00	-11.000,00	0,00
A 09	SA00	Saldo (00) Nettoergebnis nach Haushaltsrücklagen (SA0+SA01)	-11.000,00	-11.000,00	0,00			
A 09	SA2	Saldo (2) Geldfluss aus der Investiven Gebarung (33-34)				0,00	0,00	0,00
A 09	SA3	Saldo (3) Nettofinanzierungssaldo (SA1+SA2)				-11.000,00	-11.000,00	0,00
A 09	SA4	Saldo (4) Geldfluss aus der Finanzierungstätigkeit (35-36)				0,00	0,00	0,00
A 09	SA5	Saldo (5) Geldfluss aus VA-wirksamer Gebarung (SA3+SA4)				-11.000,00	-11.000,00	0,00
Gruppe 0		Vertretungskörper und allgemeine Verwaltung						
Gruppe 0	SA0/SA1	SA (0) Nettoerg. (21-22) / SA (1) Geldfluss op. Geb. (31-32)	-865.800,00	-820.400,00	-45.400,00	-824.500,00	-780.600,00	-43.900,00
Gruppe 0	SA00	Saldo (00) Nettoergebnis nach Haushaltsrücklagen (SA0+SA01)	-865.800,00	-820.400,00	-45.400,00			
Gruppe 0	SA2	Saldo (2) Geldfluss aus der Investiven Gebarung (33-34)				-17.000,00	-7.000,00	-10.000,00
Gruppe 0	SA3	Saldo (3) Nettofinanzierungssaldo (SA1+SA2)				-841.500,00	-787.600,00	-53.900,00
Gruppe 0	SA4	Saldo (4) Geldfluss aus der Finanzierungstätigkeit (35-36)				0,00	0,00	0,00
Gruppe 0	SA5	Saldo (5) Geldfluss aus VA-wirksamer Gebarung (SA3+SA4)				-841.500,00	-787.600,00	-53.900,00

1.Nachtragsvoranschlag 2024**Detailnachweis NVA / 129 Sonstige Einrichtungen und Maßnahmen - interne Vergütungen enthalten**

Fonds	Konto	Bezeichnung	EVA neu	EVA bisher	EVA Diff.	FVA neu	FVA bisher	FVA Diff.
Fonds 129000		Sonstige Einrichtungen und Maßnahmen						
Operative Gebarung								
SU 21/31		Summe Erträge / Einzahlungen operative Gebarung	0,00	0,00	0,00	0,00	0,00	0,00
129000	729000	Sonstige Ausgaben	500,00	500,00	0,00	500,00	500,00	0,00
2	2225/3225	Sonstiger Sachaufwand / Sonstige Auszahl. aus Sachaufwand	500,00	500,00	0,00	500,00	500,00	0,00
1	222/322	Sachaufwand / Auszahlungen aus Sachaufwand	500,00	500,00	0,00	500,00	500,00	0,00
SU 22/32		Summe Aufwendungen / Auszahlungen operative Gebarung	500,00	500,00	0,00	500,00	500,00	0,00
SA SA0/SA1		SA (0) Nettoerg. (21-22) / SA (1) Geldfluss op. Geb. (31-32)	-500,00	-500,00	0,00	-500,00	-500,00	0,00
SA SA01		Saldo (01) Haushaltsrücklagen (230-240)	0,00	0,00	0,00			
SA SA00		Saldo (00) Nettoergebnis nach Haushaltsrücklagen (SA0+SA01)	-500,00	-500,00	0,00			
Investive Gebarung								
SU 33		Summe Einzahlungen investive Gebarung				0,00	0,00	0,00
SU 34		Summe Auszahlungen investive Gebarung				0,00	0,00	0,00
SA SA2		Saldo (2) Geldfluss aus der Investiven Gebarung (33-34)				0,00	0,00	0,00
SA SA3		Saldo (3) Nettofinanzierungssaldo (SA1+SA2)				-500,00	-500,00	0,00
Finanzierungstätigkeit								
SU 35		Summe Einzahlungen aus der Finanzierungstätigkeit				0,00	0,00	0,00
SU 36		Summe Auszahlungen aus der Finanzierungstätigkeit				0,00	0,00	0,00
SA SA4		Saldo (4) Geldfluss aus der Finanzierungstätigkeit (35-36)				0,00	0,00	0,00
SA SA5		Saldo (5) Geldfluss aus VA-wirksamer Gebarung (SA3+SA4)				-500,00	-500,00	0,00

1.Nachtragsvoranschlag 2024**Detailnachweis NVA / 129 Sonstige Einrichtungen und Maßnahmen - interne Vergütungen enthalten**

Fonds	Konto	Bezeichnung	EVA neu	EVA bisher	EVA Diff.	FVA neu	FVA bisher	FVA Diff.
UA 129		Sonstige Einrichtungen und Maßnahmen						
UA 129	SA0/SA1	SA (0) Nettoerg. (21-22) / SA (1) Geldfluss op. Geb. (31-32)	-500,00	-500,00	0,00	-500,00	-500,00	0,00
UA 129	SA00	Saldo (00) Nettoergebnis nach Haushaltsrücklagen (SA0+SA01)	-500,00	-500,00	0,00			
UA 129	SA2	Saldo (2) Geldfluss aus der Investiven Gebarung (33-34)				0,00	0,00	0,00
UA 129	SA3	Saldo (3) Nettofinanzierungssaldo (SA1+SA2)				-500,00	-500,00	0,00
UA 129	SA4	Saldo (4) Geldfluss aus der Finanzierungstätigkeit (35-36)				0,00	0,00	0,00
UA 129	SA5	Saldo (5) Geldfluss aus VA-wirksamer Gebarung (SA3+SA4)				-500,00	-500,00	0,00
A 12		Sicherheitspolizei						
A 12	SA0/SA1	SA (0) Nettoerg. (21-22) / SA (1) Geldfluss op. Geb. (31-32)	-500,00	-500,00	0,00	-500,00	-500,00	0,00
A 12	SA00	Saldo (00) Nettoergebnis nach Haushaltsrücklagen (SA0+SA01)	-500,00	-500,00	0,00			
A 12	SA2	Saldo (2) Geldfluss aus der Investiven Gebarung (33-34)				0,00	0,00	0,00
A 12	SA3	Saldo (3) Nettofinanzierungssaldo (SA1+SA2)				-500,00	-500,00	0,00
A 12	SA4	Saldo (4) Geldfluss aus der Finanzierungstätigkeit (35-36)				0,00	0,00	0,00
A 12	SA5	Saldo (5) Geldfluss aus VA-wirksamer Gebarung (SA3+SA4)				-500,00	-500,00	0,00

1.Nachtragsvoranschlag 2024

Detailnachweis NVA / 131 Bau- und Feuerpolizei - interne Vergütungen enthalten

Fonds	Konto	Bezeichnung	EVA neu	EVA bisher	EVA Diff.	FVA neu	FVA bisher	FVA Diff.
Fonds 131000		Bau- und Feuerpolizei						
Operative Gebarung								
131000	816000	Kostenbeiträge (Kostenersätze) für sonst. Leist.	3.000,00	3.000,00	0,00	3.000,00	3.000,00	0,00
2	2114/3114	Erträge / Einzahlungen aus Leistungen	3.000,00	3.000,00	0,00	3.000,00	3.000,00	0,00
1	211/311	Erträge / Einzahl. aus operativer Verwaltungstätigkeit	3.000,00	3.000,00	0,00	3.000,00	3.000,00	0,00
SU	21/31	Summe Erträge / Einzahlungen operative Gebarung	3.000,00	3.000,00	0,00	3.000,00	3.000,00	0,00
131000	640000	Rechts- und Beratungsaufwand	5.000,00	5.000,00	0,00	5.000,00	5.000,00	0,00
2	2222/3222	Verwaltungs- und Betriebsaufwand / Auszahlungen	5.000,00	5.000,00	0,00	5.000,00	5.000,00	0,00
1	222/322	Sachaufwand / Auszahlungen aus Sachaufwand	5.000,00	5.000,00	0,00	5.000,00	5.000,00	0,00
SU	22/32	Summe Aufwendungen / Auszahlungen operative Gebarung	5.000,00	5.000,00	0,00	5.000,00	5.000,00	0,00
SA	SA0/SA1	SA (0) Nettoerg. (21-22) / SA (1) Geldfluss op. Geb. (31-32)	-2.000,00	-2.000,00	0,00	-2.000,00	-2.000,00	0,00
SA	SA01	Saldo (01) Haushaltsrücklagen (230-240)	0,00	0,00	0,00			
SA	SA00	Saldo (00) Nettoergebnis nach Haushaltsrücklagen (SA0+SA01)	-2.000,00	-2.000,00	0,00			
Investive Gebarung								
SU	33	Summe Einzahlungen investive Gebarung				0,00	0,00	0,00
SU	34	Summe Auszahlungen investive Gebarung				0,00	0,00	0,00
SA	SA2	Saldo (2) Geldfluss aus der Investiven Gebarung (33-34)				0,00	0,00	0,00
SA	SA3	Saldo (3) Nettofinanzierungssaldo (SA1+SA2)				-2.000,00	-2.000,00	0,00
Finanzierungstätigkeit								
SU	35	Summe Einzahlungen aus der Finanzierungstätigkeit				0,00	0,00	0,00
SU	36	Summe Auszahlungen aus der Finanzierungstätigkeit				0,00	0,00	0,00
SA	SA4	Saldo (4) Geldfluss aus der Finanzierungstätigkeit (35-36)				0,00	0,00	0,00
SA	SA5	Saldo (5) Geldfluss aus VA-wirksamer Gebarung (SA3+SA4)				-2.000,00	-2.000,00	0,00

1.Nachtragsvoranschlag 2024
Detailnachweis NVA / 131 Bau- und Feuerpolizei - interne Vergütungen enthalten

Fonds	Konto	Bezeichnung	EVA neu	EVA bisher	EVA Diff.	FVA neu	FVA bisher	FVA Diff.
UA 131		Bau- und Feuerpolizei						
UA 131	SA0/SA1	SA (0) Nettoerg. (21-22) / SA (1) Geldfluss op. Geb. (31-32)	-2.000,00	-2.000,00	0,00	-2.000,00	-2.000,00	0,00
UA 131	SA00	Saldo (00) Nettoergebnis nach Haushaltsrücklagen (SA0+SA01)	-2.000,00	-2.000,00	0,00			
UA 131	SA2	Saldo (2) Geldfluss aus der Investiven Gebarung (33-34)				0,00	0,00	0,00
UA 131	SA3	Saldo (3) Nettofinanzierungssaldo (SA1+SA2)				-2.000,00	-2.000,00	0,00
UA 131	SA4	Saldo (4) Geldfluss aus der Finanzierungstätigkeit (35-36)				0,00	0,00	0,00
UA 131	SA5	Saldo (5) Geldfluss aus VA-wirksamer Gebarung (SA3+SA4)				-2.000,00	-2.000,00	0,00

1.Nachtragsvoranschlag 2024

Detailnachweis NVA / 133 Veterinärpolizei - interne Vergütungen enthalten

Fonds	Konto	Bezeichnung	EVA neu	EVA bisher	EVA Diff.	FVA neu	FVA bisher	FVA Diff.
Fonds 133000		Veterinärpolizei						
Operative Gebarung								
133000	812000	Gebühren für sonstige Leistungen	100,00	100,00	0,00	100,00	100,00	0,00
2	2114/3114	Erträge / Einzahlungen aus Leistungen	100,00	100,00	0,00	100,00	100,00	0,00
133000	808000	Veräußerung von Waren	100,00	100,00	0,00	100,00	100,00	0,00
2	2116/3116	Erträge / Einz. aus Veräußerung/GWG u. sonst. Erträge/Einz.	100,00	100,00	0,00	100,00	100,00	0,00
1	211/311	Erträge / Einzahl. aus operativer Verwaltungstätigkeit	200,00	200,00	0,00	200,00	200,00	0,00
SU 21/31		Summe Erträge / Einzahlungen operative Gebarung	200,00	200,00	0,00	200,00	200,00	0,00
133000	413000	Handelswaren	100,00	100,00	0,00	100,00	100,00	0,00
2	2221/3221	Gebrauchs- und Verbrauchsgüter, Handelswaren / Auszahlungen	100,00	100,00	0,00	100,00	100,00	0,00
133000	728000	Entgelte für sonstige Leistungen	100,00	100,00	0,00	100,00	100,00	0,00
133000	729000	Sonstige Ausgaben	100,00	100,00	0,00	100,00	100,00	0,00
2	2225/3225	Sonstiger Sachaufwand / Sonstige Auszahl. aus Sachaufwand	200,00	200,00	0,00	200,00	200,00	0,00
1	222/322	Sachaufwand / Auszahlungen aus Sachaufwand	300,00	300,00	0,00	300,00	300,00	0,00
SU 22/32		Summe Aufwendungen / Auszahlungen operative Gebarung	300,00	300,00	0,00	300,00	300,00	0,00
SA SA0/SA1		SA (0) Nettoerg. (21-22) / SA (1) Geldfluss op. Geb. (31-32)	-100,00	-100,00	0,00	-100,00	-100,00	0,00
SA SA01		Saldo (01) Haushaltsrücklagen (230-240)	0,00	0,00	0,00			
SA SA00		Saldo (00) Nettoergebnis nach Haushaltsrücklagen (SA0+SA01)	-100,00	-100,00	0,00			
Investive Gebarung								
SU 33		Summe Einzahlungen investive Gebarung				0,00	0,00	0,00
SU 34		Summe Auszahlungen investive Gebarung				0,00	0,00	0,00
SA SA2		Saldo (2) Geldfluss aus der Investiven Gebarung (33-34)				0,00	0,00	0,00
SA SA3		Saldo (3) Nettofinanzierungssaldo (SA1+SA2)				-100,00	-100,00	0,00
Finanzierungstätigkeit								
SU 35		Summe Einzahlungen aus der Finanzierungstätigkeit				0,00	0,00	0,00

1.Nachtragsvoranschlag 2024

Detailnachweis NVA / 133 Veterinärpolizei - interne Vergütungen enthalten

Fonds	Konto	Bezeichnung	EVA neu	EVA bisher	EVA Diff.	FVA neu	FVA bisher	FVA Diff.
SU	36	Summe Auszahlungen aus der Finanzierungstätigkeit				0,00	0,00	0,00
SA	SA4	Saldo (4) Geldfluss aus der Finanzierungstätigkeit (35-36)				0,00	0,00	0,00
SA	SA5	Saldo (5) Geldfluss aus VA-wirksamer Gebarung (SA3+SA4)				-100,00	-100,00	0,00
UA	133	Veterinärpolizei						
UA 133	SA0/SA1	SA (0) Nettoerg. (21-22) / SA (1) Geldfluss op. Geb. (31-32)	-100,00	-100,00	0,00	-100,00	-100,00	0,00
UA 133	SA00	Saldo (00) Nettoergebnis nach Haushaltsrücklagen (SA0+SA01)	-100,00	-100,00	0,00			
UA 133	SA2	Saldo (2) Geldfluss aus der Investiven Gebarung (33-34)				0,00	0,00	0,00
UA 133	SA3	Saldo (3) Nettofinanzierungssaldo (SA1+SA2)				-100,00	-100,00	0,00
UA 133	SA4	Saldo (4) Geldfluss aus der Finanzierungstätigkeit (35-36)				0,00	0,00	0,00
UA 133	SA5	Saldo (5) Geldfluss aus VA-wirksamer Gebarung (SA3+SA4)				-100,00	-100,00	0,00
A	13	Sonderpolizei						
A 13	SA0/SA1	SA (0) Nettoerg. (21-22) / SA (1) Geldfluss op. Geb. (31-32)	-2.100,00	-2.100,00	0,00	-2.100,00	-2.100,00	0,00
A 13	SA00	Saldo (00) Nettoergebnis nach Haushaltsrücklagen (SA0+SA01)	-2.100,00	-2.100,00	0,00			
A 13	SA2	Saldo (2) Geldfluss aus der Investiven Gebarung (33-34)				0,00	0,00	0,00
A 13	SA3	Saldo (3) Nettofinanzierungssaldo (SA1+SA2)				-2.100,00	-2.100,00	0,00
A 13	SA4	Saldo (4) Geldfluss aus der Finanzierungstätigkeit (35-36)				0,00	0,00	0,00
A 13	SA5	Saldo (5) Geldfluss aus VA-wirksamer Gebarung (SA3+SA4)				-2.100,00	-2.100,00	0,00

1.Nachtragsvoranschlag 2024

Detailnachweis NVA / 163 Freiwillige Feuerwehren - interne Vergütungen enthalten

Fonds	Konto	Bezeichnung	EVA neu	EVA bisher	EVA Diff.	FVA neu	FVA bisher	FVA Diff.
Fonds 163000		Freiwillige Feuerwehren						
Operative Gebarung								
163000	811000	Miet- und Pächterträge	300,00	300,00	0,00	300,00	300,00	0,00
2	2115/3115	Erträge / Einzahlungen aus Besitz und wirtschaftl. Tätigkeit	300,00	300,00	0,00	300,00	300,00	0,00
1	211/311	Erträge / Einzahl. aus operativer Verwaltungstätigkeit	300,00	300,00	0,00	300,00	300,00	0,00
SU	21/31	Summe Erträge / Einzahlungen operative Gebarung	300,00	300,00	0,00	300,00	300,00	0,00
163000	452000	Treibstoffe	1.000,00	1.000,00	0,00	1.000,00	1.000,00	0,00
2	2221/3221	Gebrauchs- und Verbrauchsgüter, Handelswaren / Auszahlungen	1.000,00	1.000,00	0,00	1.000,00	1.000,00	0,00
163000	670000	Versicherungen	9.000,00	9.000,00	0,00	9.000,00	9.000,00	0,00
2	2222/3222	Verwaltungs- und Betriebsaufwand / Auszahlungen	9.000,00	9.000,00	0,00	9.000,00	9.000,00	0,00
163000	614000	Instandhaltung von Gebäuden	3.000,00	3.000,00	0,00	3.000,00	3.000,00	0,00
163000	617000	Instandhaltung von Fahrzeugen	2.000,00	2.000,00	0,00	2.000,00	2.000,00	0,00
163000	618000	Instandhaltung von son. Anlagen	20.000,00	15.000,00	5.000,00	20.000,00	15.000,00	5.000,00
2	2224/3224	Instandhaltung / Auszahlungen für Instandhaltung	25.000,00	20.000,00	5.000,00	25.000,00	20.000,00	5.000,00
163000	680300	Planm. Afa Gebäude/Bauten	10.000,00	10.000,00	0,00	0,00	0,00	0,00
163000	680600	Planm. Afa Technische Anlagen, Fahrzeuge/Maschine	300,00	300,00	0,00	0,00	0,00	0,00
2	2226/3226	Nicht finanz.wirks. Sachaufw. / Ausz. Inanspruchn.Haftungen	10.300,00	10.300,00	0,00	0,00	0,00	0,00
1	222/322	Sachaufwand / Auszahlungen aus Sachaufwand	45.300,00	40.300,00	5.000,00	35.000,00	30.000,00	5.000,00
SU	22/32	Summe Aufwendungen / Auszahlungen operative Gebarung	45.300,00	40.300,00	5.000,00	35.000,00	30.000,00	5.000,00
SA	SA0/SA1	SA (0) Nettoerg. (21-22) / SA (1) Geldfluss op. Geb. (31-32)	-45.000,00	-40.000,00	-5.000,00	-34.700,00	-29.700,00	-5.000,00
SA	SA01	Saldo (01) Haushaltsrücklagen (230-240)	0,00	0,00	0,00			
SA	SA00	Saldo (00) Nettoergebnis nach Haushaltsrücklagen (SA0+SA01)	-45.000,00	-40.000,00	-5.000,00			
Investive Gebarung								
SU	33	Summe Einzahlungen investive Gebarung				0,00	0,00	0,00
SU	34	Summe Auszahlungen investive Gebarung				0,00	0,00	0,00

1.Nachtragsvoranschlag 2024

Detailnachweis NVA / 163 Freiwillige Feuerwehren - interne Vergütungen enthalten

Fonds	Konto	Bezeichnung	EVA neu	EVA bisher	EVA Diff.	FVA neu	FVA bisher	FVA Diff.
SA	SA2	Saldo (2) Geldfluss aus der Investiven Gebarung (33-34)				0,00	0,00	0,00
SA	SA3	Saldo (3) Nettofinanzierungssaldo (SA1+SA2)				-34.700,00	-29.700,00	-5.000,00
Finanzierungstätigkeit								
SU	35	Summe Einzahlungen aus der Finanzierungstätigkeit				0,00	0,00	0,00
SU	36	Summe Auszahlungen aus der Finanzierungstätigkeit				0,00	0,00	0,00
SA	SA4	Saldo (4) Geldfluss aus der Finanzierungstätigkeit (35-36)				0,00	0,00	0,00
SA	SA5	Saldo (5) Geldfluss aus VA-wirksamer Gebarung (SA3+SA4)				-34.700,00	-29.700,00	-5.000,00
UA 163		Freiwillige Feuerwehren						
UA 163	SA0/SA1	SA (0) Nettoerg. (21-22) / SA (1) Geldfluss op. Geb. (31-32)	-45.000,00	-40.000,00	-5.000,00	-34.700,00	-29.700,00	-5.000,00
UA 163	SA00	Saldo (00) Nettoergebnis nach Haushaltsrücklagen (SA0+SA01)	-45.000,00	-40.000,00	-5.000,00			
UA 163	SA2	Saldo (2) Geldfluss aus der Investiven Gebarung (33-34)				0,00	0,00	0,00
UA 163	SA3	Saldo (3) Nettofinanzierungssaldo (SA1+SA2)				-34.700,00	-29.700,00	-5.000,00
UA 163	SA4	Saldo (4) Geldfluss aus der Finanzierungstätigkeit (35-36)				0,00	0,00	0,00
UA 163	SA5	Saldo (5) Geldfluss aus VA-wirksamer Gebarung (SA3+SA4)				-34.700,00	-29.700,00	-5.000,00

1.Nachtragsvoranschlag 2024

Detailnachweis NVA / 164 Förderung der Brandbekämpfung und Brandverhütung - interne Vergütungen enthalten

Fonds	Konto	Bezeichnung	EVA neu	EVA bisher	EVA Diff.	FVA neu	FVA bisher	FVA Diff.
Fonds 164000		Förderung der Brandbekämpfung und Brandv						
Operative Gebarung								
164000	813000	Erträge aus der Aufl. von IZ (Kapitaltrans.)	20.500,00	20.500,00	0,00	0,00	0,00	0,00
2	2127	Nicht finanzierungswirksamer Transferertrag	20.500,00	20.500,00	0,00	0,00	0,00	0,00
1	212/312	Erträge aus Transfers / Einzahlungen aus Transfers	20.500,00	20.500,00	0,00	0,00	0,00	0,00
SU 21/31		Summe Erträge / Einzahlungen operative Gebarung	20.500,00	20.500,00	0,00	0,00	0,00	0,00
164000	680200	Planm. Afa Grundstückseinrichtungen/Infrastruktur	1.800,00	1.800,00	0,00	0,00	0,00	0,00
164000	680300	Planm. Afa Gebäude/Bauten	1.300,00	1.000,00	300,00	0,00	0,00	0,00
164000	680600	Planm. Afa Technische Anlagen, Fahrzeuge/Maschine	41.900,00	43.800,00	-1.900,00	0,00	0,00	0,00
2	2226/3226	Nicht finanz.wirks. Sachaufw. / Ausz. Inanspruchn.Haftungen	45.000,00	46.600,00	-1.600,00	0,00	0,00	0,00
1	222/322	Sachaufwand / Auszahlungen aus Sachaufwand	45.000,00	46.600,00	-1.600,00	0,00	0,00	0,00
164000	650000	Zinsen für Finanzschulden in Euro	10.200,00	10.200,00	0,00	10.200,00	10.200,00	0,00
2	2241/3241	Aufwendungen / Auszahlungen für Zinsen	10.200,00	10.200,00	0,00	10.200,00	10.200,00	0,00
1	224/324	Finanzaufwand / Auszahlungen aus Finanzaufwand	10.200,00	10.200,00	0,00	10.200,00	10.200,00	0,00
SU 22/32		Summe Aufwendungen / Auszahlungen operative Gebarung	55.200,00	56.800,00	-1.600,00	10.200,00	10.200,00	0,00
SA SA0/SA1		SA (0) Nettoerg. (21-22) / SA (1) Geldfluss op. Geb. (31-32)	-34.700,00	-36.300,00	1.600,00	-10.200,00	-10.200,00	0,00
SA SA01		Saldo (01) Haushaltsrücklagen (230-240)	0,00	0,00	0,00			
SA SA00		Saldo (00) Nettoergebnis nach Haushaltsrücklagen (SA0+SA01)	-34.700,00	-36.300,00	1.600,00			
Investive Gebarung								
SU 33		Summe Einzahlungen investive Gebarung				0,00	0,00	0,00
164000	061000	Im Bau befindliche Gebäude und Bauten				21.000,00	0,00	21.000,00
2	3413	Auszahlungen für den Erwerb von Gebäuden und Bauten				21.000,00	0,00	21.000,00
1	341	Auszahlungen aus der Investitionstätigkeit				21.000,00	0,00	21.000,00
SU 34		Summe Auszahlungen investive Gebarung				21.000,00	0,00	21.000,00
SA SA2		Saldo (2) Geldfluss aus der Investiven Gebarung (33-34)				-21.000,00	0,00	-21.000,00

1.Nachtragsvoranschlag 2024

Detailnachweis NVA / 164 Förderung der Brandbekämpfung und Brandverhütung - interne Vergütungen enthalten

Fonds	Konto	Bezeichnung	EVA neu	EVA bisher	EVA Diff.	FVA neu	FVA bisher	FVA Diff.
SA	SA3	Saldo (3) Nettofinanzierungssaldo (SA1+SA2)				-31.200,00	-10.200,00	-21.000,00
Finanzierungstätigkeit								
SU	35	Summe Einzahlungen aus der Finanzierungstätigkeit				0,00	0,00	0,00
164000	346000	Investitionsdarlehen von Finanz.unt.				18.100,00	18.100,00	0,00
2	3614	Auszahlungen aus Finanzschulden				18.100,00	18.100,00	0,00
1	361	Auszahlungen aus der Tilgung von Finanzschulden				18.100,00	18.100,00	0,00
SU	36	Summe Auszahlungen aus der Finanzierungstätigkeit				18.100,00	18.100,00	0,00
SA	SA4	Saldo (4) Geldfluss aus der Finanzierungstätigkeit (35-36)				-18.100,00	-18.100,00	0,00
SA	SA5	Saldo (5) Geldfluss aus VA-wirksamer Gebarung (SA3+SA4)				-49.300,00	-28.300,00	-21.000,00
UA 164 Förderung der Brandbekämpfung und Brandverhütung								
UA 164	SA0/SA1	SA (0) Nettoerg. (21-22) / SA (1) Geldfluss op. Geb. (31-32)	-34.700,00	-36.300,00	1.600,00	-10.200,00	-10.200,00	0,00
UA 164	SA00	Saldo (00) Nettoergebnis nach Haushaltsrücklagen (SA0+SA01)	-34.700,00	-36.300,00	1.600,00			
UA 164	SA2	Saldo (2) Geldfluss aus der Investiven Gebarung (33-34)				-21.000,00	0,00	-21.000,00
UA 164	SA3	Saldo (3) Nettofinanzierungssaldo (SA1+SA2)				-31.200,00	-10.200,00	-21.000,00
UA 164	SA4	Saldo (4) Geldfluss aus der Finanzierungstätigkeit (35-36)				-18.100,00	-18.100,00	0,00
UA 164	SA5	Saldo (5) Geldfluss aus VA-wirksamer Gebarung (SA3+SA4)				-49.300,00	-28.300,00	-21.000,00
A 16 Feuerwehrwesen								
A 16	SA0/SA1	SA (0) Nettoerg. (21-22) / SA (1) Geldfluss op. Geb. (31-32)	-79.700,00	-76.300,00	-3.400,00	-44.900,00	-39.900,00	-5.000,00
A 16	SA00	Saldo (00) Nettoergebnis nach Haushaltsrücklagen (SA0+SA01)	-79.700,00	-76.300,00	-3.400,00			
A 16	SA2	Saldo (2) Geldfluss aus der Investiven Gebarung (33-34)				-21.000,00	0,00	-21.000,00
A 16	SA3	Saldo (3) Nettofinanzierungssaldo (SA1+SA2)				-65.900,00	-39.900,00	-26.000,00
A 16	SA4	Saldo (4) Geldfluss aus der Finanzierungstätigkeit (35-36)				-18.100,00	-18.100,00	0,00
A 16	SA5	Saldo (5) Geldfluss aus VA-wirksamer Gebarung (SA3+SA4)				-84.000,00	-58.000,00	-26.000,00

1.Nachtragsvoranschlag 2024

Detailnachweis NVA / 179 Sonstige Einrichtungen und Maßnahmen - interne Vergütungen enthalten

Fonds	Konto	Bezeichnung	EVA neu	EVA bisher	EVA Diff.	FVA neu	FVA bisher	FVA Diff.
Fonds 179000		Sonstige Einrichtungen und Maßnahmen						
Operative Gebarung								
SU 21/31		Summe Erträge / Einzahlungen operative Gebarung		0,00	0,00	0,00	0,00	0,00
179000	768100	Katastrophenhilfsdienst	400,00	400,00	0,00	400,00	400,00	0,00
2	2234/3234	Transferaufwand / -zahlungen an Haush. & Org.o.Erwerbschar.	400,00	400,00	0,00	400,00	400,00	0,00
1 223/323		Transferaufwand / Auszahlungen aus Transfers		400,00	400,00	0,00	400,00	0,00
SU 22/32		Summe Aufwendungen / Auszahlungen operative Gebarung		400,00	400,00	0,00	400,00	0,00
SA SA0/SA1		SA (0) Nettoerg. (21-22) / SA (1) Geldfluss op. Geb. (31-32)		-400,00	-400,00	0,00	-400,00	0,00
SA SA01		Saldo (01) Haushaltsrücklagen (230-240)		0,00	0,00	0,00		
SA SA00		Saldo (00) Nettoergebnis nach Haushaltsrücklagen (SA0+SA01)		-400,00	-400,00	0,00		
Investive Gebarung								
SU 33		Summe Einzahlungen investive Gebarung				0,00	0,00	0,00
SU 34		Summe Auszahlungen investive Gebarung				0,00	0,00	0,00
SA SA2		Saldo (2) Geldfluss aus der Investiven Gebarung (33-34)				0,00	0,00	0,00
SA SA3		Saldo (3) Nettofinanzierungssaldo (SA1+SA2)				-400,00	-400,00	0,00
Finanzierungstätigkeit								
SU 35		Summe Einzahlungen aus der Finanzierungstätigkeit				0,00	0,00	0,00
SU 36		Summe Auszahlungen aus der Finanzierungstätigkeit				0,00	0,00	0,00
SA SA4		Saldo (4) Geldfluss aus der Finanzierungstätigkeit (35-36)				0,00	0,00	0,00
SA SA5		Saldo (5) Geldfluss aus VA-wirksamer Gebarung (SA3+SA4)				-400,00	-400,00	0,00

1.Nachtragsvoranschlag 2024**Detailnachweis NVA / 179 Sonstige Einrichtungen und Maßnahmen - interne Vergütungen enthalten**

Fonds	Konto	Bezeichnung	EVA neu	EVA bisher	EVA Diff.	FVA neu	FVA bisher	FVA Diff.
UA 179		Sonstige Einrichtungen und Maßnahmen						
UA 179	SA0/SA1	SA (0) Nettoerg. (21-22) / SA (1) Geldfluss op. Geb. (31-32)	-400,00	-400,00	0,00	-400,00	-400,00	0,00
UA 179	SA00	Saldo (00) Nettoergebnis nach Haushaltsrücklagen (SA0+SA01)	-400,00	-400,00	0,00			
UA 179	SA2	Saldo (2) Geldfluss aus der Investiven Gebarung (33-34)				0,00	0,00	0,00
UA 179	SA3	Saldo (3) Nettofinanzierungssaldo (SA1+SA2)				-400,00	-400,00	0,00
UA 179	SA4	Saldo (4) Geldfluss aus der Finanzierungstätigkeit (35-36)				0,00	0,00	0,00
UA 179	SA5	Saldo (5) Geldfluss aus VA-wirksamer Gebarung (SA3+SA4)				-400,00	-400,00	0,00
A 17		Katastrophendienst						
A 17	SA0/SA1	SA (0) Nettoerg. (21-22) / SA (1) Geldfluss op. Geb. (31-32)	-400,00	-400,00	0,00	-400,00	-400,00	0,00
A 17	SA00	Saldo (00) Nettoergebnis nach Haushaltsrücklagen (SA0+SA01)	-400,00	-400,00	0,00			
A 17	SA2	Saldo (2) Geldfluss aus der Investiven Gebarung (33-34)				0,00	0,00	0,00
A 17	SA3	Saldo (3) Nettofinanzierungssaldo (SA1+SA2)				-400,00	-400,00	0,00
A 17	SA4	Saldo (4) Geldfluss aus der Finanzierungstätigkeit (35-36)				0,00	0,00	0,00
A 17	SA5	Saldo (5) Geldfluss aus VA-wirksamer Gebarung (SA3+SA4)				-400,00	-400,00	0,00

1.Nachtragsvoranschlag 2024

Detailnachweis NVA / 180 Zivilschutz - interne Vergütungen enthalten

Fonds	Konto	Bezeichnung	EVA neu	EVA bisher	EVA Diff.	FVA neu	FVA bisher	FVA Diff.
Fonds 180000		Zivilschutz						
Operative Gebarung								
SU 21/31		Summe Erträge / Einzahlungen operative Gebarung	0,00	0,00	0,00	0,00	0,00	0,00
180000	726000	Mitgliedsbeiträge an Institutionen	500,00	500,00	0,00	500,00	500,00	0,00
2	2225/3225	Sonstiger Sachaufwand / Sonstige Auszahl. aus Sachaufwand	500,00	500,00	0,00	500,00	500,00	0,00
1	222/322	Sachaufwand / Auszahlungen aus Sachaufwand	500,00	500,00	0,00	500,00	500,00	0,00
SU 22/32		Summe Aufwendungen / Auszahlungen operative Gebarung	500,00	500,00	0,00	500,00	500,00	0,00
SA SA0/SA1		SA (0) Nettoerg. (21-22) / SA (1) Geldfluss op. Geb. (31-32)	-500,00	-500,00	0,00	-500,00	-500,00	0,00
SA SA01		Saldo (01) Haushaltsrücklagen (230-240)	0,00	0,00	0,00			
SA SA00		Saldo (00) Nettoergebnis nach Haushaltsrücklagen (SA0+SA01)	-500,00	-500,00	0,00			
Investive Gebarung								
SU 33		Summe Einzahlungen investive Gebarung				0,00	0,00	0,00
SU 34		Summe Auszahlungen investive Gebarung				0,00	0,00	0,00
SA SA2		Saldo (2) Geldfluss aus der Investiven Gebarung (33-34)				0,00	0,00	0,00
SA SA3		Saldo (3) Nettofinanzierungssaldo (SA1+SA2)				-500,00	-500,00	0,00
Finanzierungstätigkeit								
SU 35		Summe Einzahlungen aus der Finanzierungstätigkeit				0,00	0,00	0,00
SU 36		Summe Auszahlungen aus der Finanzierungstätigkeit				0,00	0,00	0,00
SA SA4		Saldo (4) Geldfluss aus der Finanzierungstätigkeit (35-36)				0,00	0,00	0,00
SA SA5		Saldo (5) Geldfluss aus VA-wirksamer Gebarung (SA3+SA4)				-500,00	-500,00	0,00

1.Nachtragsvoranschlag 2024

Detailnachweis NVA / 180 Zivilschutz - interne Vergütungen enthalten

Fonds	Konto	Bezeichnung	EVA neu	EVA bisher	EVA Diff.	FVA neu	FVA bisher	FVA Diff.
UA 180		Zivilschutz						
UA 180	SA0/SA1	SA (0) Nettoerg. (21-22) / SA (1) Geldfluss op. Geb. (31-32)	-500,00	-500,00	0,00	-500,00	-500,00	0,00
UA 180	SA00	Saldo (00) Nettoergebnis nach Haushaltsrücklagen (SA0+SA01)	-500,00	-500,00	0,00			
UA 180	SA2	Saldo (2) Geldfluss aus der Investiven Gebarung (33-34)				0,00	0,00	0,00
UA 180	SA3	Saldo (3) Nettofinanzierungssaldo (SA1+SA2)				-500,00	-500,00	0,00
UA 180	SA4	Saldo (4) Geldfluss aus der Finanzierungstätigkeit (35-36)				0,00	0,00	0,00
UA 180	SA5	Saldo (5) Geldfluss aus VA-wirksamer Gebarung (SA3+SA4)				-500,00	-500,00	0,00
A 18		Landesverteidigung						
A 18	SA0/SA1	SA (0) Nettoerg. (21-22) / SA (1) Geldfluss op. Geb. (31-32)	-500,00	-500,00	0,00	-500,00	-500,00	0,00
A 18	SA00	Saldo (00) Nettoergebnis nach Haushaltsrücklagen (SA0+SA01)	-500,00	-500,00	0,00			
A 18	SA2	Saldo (2) Geldfluss aus der Investiven Gebarung (33-34)				0,00	0,00	0,00
A 18	SA3	Saldo (3) Nettofinanzierungssaldo (SA1+SA2)				-500,00	-500,00	0,00
A 18	SA4	Saldo (4) Geldfluss aus der Finanzierungstätigkeit (35-36)				0,00	0,00	0,00
A 18	SA5	Saldo (5) Geldfluss aus VA-wirksamer Gebarung (SA3+SA4)				-500,00	-500,00	0,00
Gruppe 1		Öffentliche Ordnung und Sicherheit						
Gruppe 1	SA0/SA1	SA (0) Nettoerg. (21-22) / SA (1) Geldfluss op. Geb. (31-32)	-83.200,00	-79.800,00	-3.400,00	-48.400,00	-43.400,00	-5.000,00
Gruppe 1	SA00	Saldo (00) Nettoergebnis nach Haushaltsrücklagen (SA0+SA01)	-83.200,00	-79.800,00	-3.400,00			
Gruppe 1	SA2	Saldo (2) Geldfluss aus der Investiven Gebarung (33-34)				-21.000,00	0,00	-21.000,00
Gruppe 1	SA3	Saldo (3) Nettofinanzierungssaldo (SA1+SA2)				-69.400,00	-43.400,00	-26.000,00
Gruppe 1	SA4	Saldo (4) Geldfluss aus der Finanzierungstätigkeit (35-36)				-18.100,00	-18.100,00	0,00
Gruppe 1	SA5	Saldo (5) Geldfluss aus VA-wirksamer Gebarung (SA3+SA4)				-87.500,00	-61.500,00	-26.000,00

1.Nachtragsvoranschlag 2024

Detailnachweis NVA / 210 Allgemeinbildende Pflichtschulen, gemeinsame Kosten - interne Vergütungen enthalten

Fonds	Konto	Bezeichnung	EVA neu	EVA bisher	EVA Diff.	FVA neu	FVA bisher	FVA Diff.
Fonds 210000		Allgemeinbildende Pflichtschulen, gemein						
Operative Gebarung								
SU 21/31		Summe Erträge / Einzahlungen operative Gebarung	0,00	0,00	0,00	0,00	0,00	0,00
210000	752000	Lfd. Transferz. an Gemeinden/Gdeverbände	190.000,00	190.000,00	0,00	190.000,00	190.000,00	0,00
2	2231/3231	Transferaufwand / -zahlungen an Träger des öffentl. Rechts	190.000,00	190.000,00	0,00	190.000,00	190.000,00	0,00
1	223/323	Transferaufwand / Auszahlungen aus Transfers	190.000,00	190.000,00	0,00	190.000,00	190.000,00	0,00
SU 22/32		Summe Aufwendungen / Auszahlungen operative Gebarung	190.000,00	190.000,00	0,00	190.000,00	190.000,00	0,00
SA SA0/SA1		SA (0) Nettoerg. (21-22) / SA (1) Geldfluss op. Geb. (31-32)	-190.000,00	-190.000,00	0,00	-190.000,00	-190.000,00	0,00
SA SA01		Saldo (01) Haushaltsrücklagen (230-240)	0,00	0,00	0,00			
SA SA00		Saldo (00) Nettoergebnis nach Haushaltsrücklagen (SA0+SA01)	-190.000,00	-190.000,00	0,00			
Investive Gebarung								
SU 33		Summe Einzahlungen investive Gebarung				0,00	0,00	0,00
SU 34		Summe Auszahlungen investive Gebarung				0,00	0,00	0,00
SA SA2		Saldo (2) Geldfluss aus der Investiven Gebarung (33-34)				0,00	0,00	0,00
SA SA3		Saldo (3) Nettofinanzierungssaldo (SA1+SA2)				-190.000,00	-190.000,00	0,00
Finanzierungstätigkeit								
SU 35		Summe Einzahlungen aus der Finanzierungstätigkeit				0,00	0,00	0,00
SU 36		Summe Auszahlungen aus der Finanzierungstätigkeit				0,00	0,00	0,00
SA SA4		Saldo (4) Geldfluss aus der Finanzierungstätigkeit (35-36)				0,00	0,00	0,00
SA SA5		Saldo (5) Geldfluss aus VA-wirksamer Gebarung (SA3+SA4)				-190.000,00	-190.000,00	0,00

1.Nachtragsvoranschlag 2024**Detailnachweis NVA / 210 Allgemeinbildende Pflichtschulen, gemeinsame Kosten - interne Vergütungen enthalten**

Fonds	Konto	Bezeichnung	EVA neu	EVA bisher	EVA Diff.	FVA neu	FVA bisher	FVA Diff.
UA 210		Allgemeinbildende Pflichtschulen, gemeinsame Kosten						
UA 210	SA0/SA1	SA (0) Nettoerg. (21-22) / SA (1) Geldfluss op. Geb. (31-32)	-190.000,00	-190.000,00	0,00	-190.000,00	-190.000,00	0,00
UA 210	SA00	Saldo (00) Nettoergebnis nach Haushaltsrücklagen (SA0+SA01)	-190.000,00	-190.000,00	0,00			
UA 210	SA2	Saldo (2) Geldfluss aus der Investiven Gebarung (33-34)				0,00	0,00	0,00
UA 210	SA3	Saldo (3) Nettofinanzierungssaldo (SA1+SA2)				-190.000,00	-190.000,00	0,00
UA 210	SA4	Saldo (4) Geldfluss aus der Finanzierungstätigkeit (35-36)				0,00	0,00	0,00
UA 210	SA5	Saldo (5) Geldfluss aus VA-wirksamer Gebarung (SA3+SA4)				-190.000,00	-190.000,00	0,00

1.Nachtragsvoranschlag 2024

Detailnachweis NVA / 211 Volksschulen - interne Vergütungen enthalten

Fonds	Konto	Bezeichnung	EVA neu	EVA bisher	EVA Diff.	FVA neu	FVA bisher	FVA Diff.
Fonds 211000		Volksschulen						
Operative Gebarung								
211000	811000	Miet- und Pächterträge	3.000,00	3.000,00	0,00	3.000,00	3.000,00	0,00
2	2115/3115	Erträge / Einzahlungen aus Besitz und wirtschaftl. Tätigkeit	3.000,00	3.000,00	0,00	3.000,00	3.000,00	0,00
211000	808000	Veräußerung von Waren	2.000,00	2.000,00	0,00	2.000,00	2.000,00	0,00
211000	829000	Sonstige Einnahmen	2.000,00	2.000,00	0,00	2.000,00	2.000,00	0,00
211000	899000	Zuw. an Verr.rücklagen zw. operativer Geb. u. Proj	2.600,00	0,00	2.600,00	0,00	0,00	0,00
2	2116/3116	Erträge / Einz. aus Veräußerung/GWG u. sonst. Erträge/Einz.	6.600,00	4.000,00	2.600,00	4.000,00	4.000,00	0,00
211000	817500	Erträge aus der Aufl. von sonst. Rückst. - Jub.	100,00	100,00	0,00	0,00	0,00	0,00
2	2117	Nicht finanzierungswirksame operative Erträge	100,00	100,00	0,00	0,00	0,00	0,00
1	211/311	Erträge / Einzahl. aus operativer Verwaltungstätigkeit	9.700,00	7.100,00	2.600,00	7.000,00	7.000,00	0,00
211000	871000	Kapitaltransfers aus Gemeinde-BZ	10.000,00	10.000,00	0,00	10.000,00	10.000,00	0,00
2	2121/3121	Transferertrag / -zahlungen von Trägern des öffentl. Rechts	10.000,00	10.000,00	0,00	10.000,00	10.000,00	0,00
211000	813000	Erträge aus der Aufl. von IZ (Kapitaltrans.)	4.200,00	1.300,00	2.900,00	0,00	0,00	0,00
2	2127	Nicht finanzierungswirksamer Transferertrag	4.200,00	1.300,00	2.900,00	0,00	0,00	0,00
1	212/312	Erträge aus Transfers / Einzahlungen aus Transfers	14.200,00	11.300,00	2.900,00	10.000,00	10.000,00	0,00
SU 21/31		Summe Erträge / Einzahlungen operative Gebarung	23.900,00	18.400,00	5.500,00	17.000,00	17.000,00	0,00
211000	511000	Geldb. Vertragsbed. in handw. Verwendung	76.500,00	75.500,00	1.000,00	76.500,00	75.500,00	1.000,00
211000	523000	Geldb. der nicht ganzj. besch. Arbeiter:innen	2.500,00	2.500,00	0,00	2.500,00	2.500,00	0,00
211000	565000	Mehrleistungsvergütungen	100,00	100,00	0,00	100,00	100,00	0,00
2	2211/3211	Personalaufwand / Ausz. (Bezüge, Nebengeb., Mehrleistungen)	79.100,00	78.100,00	1.000,00	79.100,00	78.100,00	1.000,00
211000	580000	Dienstgeberbeiträge FLAF	3.000,00	2.800,00	200,00	3.000,00	2.800,00	200,00
211000	582000	Leistungen aus der Selbstträgerschaft	15.000,00	14.900,00	100,00	15.000,00	14.900,00	100,00
2	2212/3212	Gesetzlicher und freiwilliger Sozialaufwand / Auszahlungen	18.000,00	17.700,00	300,00	18.000,00	17.700,00	300,00
211000	591000	Dotierung von Rückstellungen für Abfertigungen	2.000,00	2.000,00	0,00	0,00	0,00	0,00
211000	592000	Dot. von Rückstel. für Jubiläumswendungen	100,00	100,00	0,00	0,00	0,00	0,00

1.Nachtragsvoranschlag 2024

Detailnachweis NVA / 211 Volksschulen - interne Vergütungen enthalten

Fonds	Konto	Bezeichnung	EVA neu	EVA bisher	EVA Diff.	FVA neu	FVA bisher	FVA Diff.
2	2214	Nicht finanzierungswirksamer Personalaufwand	2.100,00	2.100,00	0,00	0,00	0,00	0,00
1	221/321	Personalaufwand / Auszahlungen aus Personalaufwand	99.200,00	97.900,00	1.300,00	97.100,00	95.800,00	1.300,00
211000	400000	Geringwertige Wirtschaftsg. Anlageverm.	2.000,00	2.000,00	0,00	2.000,00	2.000,00	0,00
211000	400100	Beistellung von Unterrichtsmaterial	4.000,00	4.000,00	0,00	4.000,00	4.000,00	0,00
211000	454000	Reinigungsmittel	500,00	500,00	0,00	500,00	500,00	0,00
211000	456000	Schreib-, Zeichen- und son. Büromittel	1.200,00	1.200,00	0,00	1.200,00	1.200,00	0,00
211000	457000	Druckwerke	600,00	600,00	0,00	600,00	600,00	0,00
2	2221/3221	Gebrauchs- und Verbrauchsgüter, Handelswaren / Auszahlungen	8.300,00	8.300,00	0,00	8.300,00	8.300,00	0,00
211000	630000	Postdienste	200,00	200,00	0,00	200,00	200,00	0,00
211000	631000	Telekommunikationsdienste	1.200,00	1.200,00	0,00	1.200,00	1.200,00	0,00
2	2222/3222	Verwaltungs- und Betriebsaufwand / Auszahlungen	1.400,00	1.400,00	0,00	1.400,00	1.400,00	0,00
211000	618200	Instandhaltung der Einrichtung	1.000,00	1.000,00	0,00	1.000,00	1.000,00	0,00
2	2224/3224	Instandhaltung / Auszahlungen für Instandhaltung	1.000,00	1.000,00	0,00	1.000,00	1.000,00	0,00
211000	725000	Bibliothekserfordernisse	500,00	500,00	0,00	500,00	500,00	0,00
211000	728700	Unterrichtsfilmbeitrag	700,00	700,00	0,00	700,00	700,00	0,00
2	2225/3225	Sonstiger Sachaufwand / Sonstige Auszahl. aus Sachaufwand	1.200,00	1.200,00	0,00	1.200,00	1.200,00	0,00
211000	680300	Planm. Afa Gebäude/Bauten	5.000,00	1.900,00	3.100,00	0,00	0,00	0,00
211000	680700	Planm. Afa Amts, Betriebs/Geschäftsausstattung	4.400,00	4.400,00	0,00	0,00	0,00	0,00
2	2226/3226	Nicht finanz.wirks. Sachaufw. / Ausz. Inanspruchn.Haftungen	9.400,00	6.300,00	3.100,00	0,00	0,00	0,00
1	222/322	Sachaufwand / Auszahlungen aus Sachaufwand	21.300,00	18.200,00	3.100,00	11.900,00	11.900,00	0,00
SU	22/32	Summe Aufwendungen / Auszahlungen operative Gebarung	120.500,00	116.100,00	4.400,00	109.000,00	107.700,00	1.300,00
SA	SA0/SA1	SA (0) Nettoerg. (21-22) / SA (1) Geldfluss op. Geb. (31-32)	-96.600,00	-97.700,00	1.100,00	-92.000,00	-90.700,00	-1.300,00
SA	SA01	Saldo (01) Haushaltsrücklagen (230-240)	0,00	0,00	0,00			
SA	SA00	Saldo (00) Nettoergebnis nach Haushaltsrücklagen (SA0+SA01)	-96.600,00	-97.700,00	1.100,00			
Investive Gebarung								
211000	300000	Kapitaltransf. von Bund, -fonds und -kammern				67.400,00	65.000,00	2.400,00

1.Nachtragsvoranschlag 2024

Detailnachweis NVA / 211 Volksschulen - interne Vergütungen enthalten

Fonds	Konto	Bezeichnung	EVA neu	EVA bisher	EVA Diff.	FVA neu	FVA bisher	FVA Diff.
211000	301000	Kapitaltransf. von Ländern, -fonds und -kammern				45.000,00	45.000,00	0,00
2	3331	Kapitaltransferzahlungen von Trägern des öffentlichen Rechts				112.400,00	110.000,00	2.400,00
1	333	Einzahlungen aus Kapitaltransfers				112.400,00	110.000,00	2.400,00
SU	33	Summe Einzahlungen investive Gebarung				112.400,00	110.000,00	2.400,00
211000	010000	Gebäude				0,00	120.000,00	-120.000,00
211000	061000	Im Bau befindliche Gebäude und Bauten				120.000,00	0,00	120.000,00
2	3413	Auszahlungen für den Erwerb von Gebäuden und Bauten				120.000,00	120.000,00	0,00
211000	042000	Amts-, Betriebs- und Geschäftsausstattung				2.000,00	2.000,00	0,00
2	3415	Ausz. f.d. Erwerb von Amts-, Betriebs- u. Geschäftsausstatt.				2.000,00	2.000,00	0,00
1	341	Auszahlungen aus der Investitionstätigkeit				122.000,00	122.000,00	0,00
SU	34	Summe Auszahlungen investive Gebarung				122.000,00	122.000,00	0,00
SA SA2		Saldo (2) Geldfluss aus der Investiven Gebarung (33-34)				-9.600,00	-12.000,00	2.400,00
SA SA3		Saldo (3) Nettofinanzierungssaldo (SA1+SA2)				-101.600,00	-102.700,00	1.100,00
Finanzierungstätigkeit								
SU	35	Summe Einzahlungen aus der Finanzierungstätigkeit				0,00	0,00	0,00
SU	36	Summe Auszahlungen aus der Finanzierungstätigkeit				0,00	0,00	0,00
SA SA4		Saldo (4) Geldfluss aus der Finanzierungstätigkeit (35-36)				0,00	0,00	0,00
SA SA5		Saldo (5) Geldfluss aus VA-wirksamer Gebarung (SA3+SA4)				-101.600,00	-102.700,00	1.100,00

1.Nachtragsvoranschlag 2024

Detailnachweis NVA / 211 Volksschulen - interne Vergütungen enthalten

Fonds	Konto	Bezeichnung	EVA neu	EVA bisher	EVA Diff.	FVA neu	FVA bisher	FVA Diff.
UA 211		Volksschulen						
UA 211	SA0/SA1	SA (0) Nettoerg. (21-22) / SA (1) Geldfluss op. Geb. (31-32)	-96.600,00	-97.700,00	1.100,00	-92.000,00	-90.700,00	-1.300,00
UA 211	SA00	Saldo (00) Nettoergebnis nach Haushaltsrücklagen (SA0+SA01)	-96.600,00	-97.700,00	1.100,00			
UA 211	SA2	Saldo (2) Geldfluss aus der Investiven Gebarung (33-34)				-9.600,00	-12.000,00	2.400,00
UA 211	SA3	Saldo (3) Nettofinanzierungssaldo (SA1+SA2)				-101.600,00	-102.700,00	1.100,00
UA 211	SA4	Saldo (4) Geldfluss aus der Finanzierungstätigkeit (35-36)				0,00	0,00	0,00
UA 211	SA5	Saldo (5) Geldfluss aus VA-wirksamer Gebarung (SA3+SA4)				-101.600,00	-102.700,00	1.100,00
A 21		Allgemeinbildender Unterricht						
A 21	SA0/SA1	SA (0) Nettoerg. (21-22) / SA (1) Geldfluss op. Geb. (31-32)	-286.600,00	-287.700,00	1.100,00	-282.000,00	-280.700,00	-1.300,00
A 21	SA00	Saldo (00) Nettoergebnis nach Haushaltsrücklagen (SA0+SA01)	-286.600,00	-287.700,00	1.100,00			
A 21	SA2	Saldo (2) Geldfluss aus der Investiven Gebarung (33-34)				-9.600,00	-12.000,00	2.400,00
A 21	SA3	Saldo (3) Nettofinanzierungssaldo (SA1+SA2)				-291.600,00	-292.700,00	1.100,00
A 21	SA4	Saldo (4) Geldfluss aus der Finanzierungstätigkeit (35-36)				0,00	0,00	0,00
A 21	SA5	Saldo (5) Geldfluss aus VA-wirksamer Gebarung (SA3+SA4)				-291.600,00	-292.700,00	1.100,00

1.Nachtragsvoranschlag 2024

Detailnachweis NVA / 220 Berufsbildende Pflichtschulen - interne Vergütungen enthalten

Fonds	Konto	Bezeichnung	EVA neu	EVA bisher	EVA Diff.	FVA neu	FVA bisher	FVA Diff.
Fonds 220000		Berufsbildende Pflichtschulen						
Operative Gebarung								
SU 21/31		Summe Erträge / Einzahlungen operative Gebarung	0,00	0,00	0,00	0,00	0,00	0,00
220000	751000	Lfd. Transferz. an Länder	11.700,00	11.700,00	0,00	11.700,00	11.700,00	0,00
2	2231/3231	Transferaufwand / -zahlungen an Träger des öffentl. Rechts	11.700,00	11.700,00	0,00	11.700,00	11.700,00	0,00
1	223/323	Transferaufwand / Auszahlungen aus Transfers	11.700,00	11.700,00	0,00	11.700,00	11.700,00	0,00
SU 22/32		Summe Aufwendungen / Auszahlungen operative Gebarung	11.700,00	11.700,00	0,00	11.700,00	11.700,00	0,00
SA SA0/SA1		SA (0) Nettoerg. (21-22) / SA (1) Geldfluss op. Geb. (31-32)	-11.700,00	-11.700,00	0,00	-11.700,00	-11.700,00	0,00
SA SA01		Saldo (01) Haushaltsrücklagen (230-240)	0,00	0,00	0,00			
SA SA00		Saldo (00) Nettoergebnis nach Haushaltsrücklagen (SA0+SA01)	-11.700,00	-11.700,00	0,00			
Investive Gebarung								
SU 33		Summe Einzahlungen investive Gebarung				0,00	0,00	0,00
SU 34		Summe Auszahlungen investive Gebarung				0,00	0,00	0,00
SA SA2		Saldo (2) Geldfluss aus der Investiven Gebarung (33-34)				0,00	0,00	0,00
SA SA3		Saldo (3) Nettofinanzierungssaldo (SA1+SA2)				-11.700,00	-11.700,00	0,00
Finanzierungstätigkeit								
SU 35		Summe Einzahlungen aus der Finanzierungstätigkeit				0,00	0,00	0,00
SU 36		Summe Auszahlungen aus der Finanzierungstätigkeit				0,00	0,00	0,00
SA SA4		Saldo (4) Geldfluss aus der Finanzierungstätigkeit (35-36)				0,00	0,00	0,00
SA SA5		Saldo (5) Geldfluss aus VA-wirksamer Gebarung (SA3+SA4)				-11.700,00	-11.700,00	0,00

1.Nachtragsvoranschlag 2024

Detailnachweis NVA / 220 Berufsbildende Pflichtschulen - interne Vergütungen enthalten

Fonds	Konto	Bezeichnung	EVA neu	EVA bisher	EVA Diff.	FVA neu	FVA bisher	FVA Diff.
UA 220		Berufsbildende Pflichtschulen						
UA 220	SA0/SA1	SA (0) Nettoerg. (21-22) / SA (1) Geldfluss op. Geb. (31-32)	-11.700,00	-11.700,00	0,00	-11.700,00	-11.700,00	0,00
UA 220	SA00	Saldo (00) Nettoergebnis nach Haushaltsrücklagen (SA0+SA01)	-11.700,00	-11.700,00	0,00			
UA 220	SA2	Saldo (2) Geldfluss aus der Investiven Gebarung (33-34)				0,00	0,00	0,00
UA 220	SA3	Saldo (3) Nettofinanzierungssaldo (SA1+SA2)				-11.700,00	-11.700,00	0,00
UA 220	SA4	Saldo (4) Geldfluss aus der Finanzierungstätigkeit (35-36)				0,00	0,00	0,00
UA 220	SA5	Saldo (5) Geldfluss aus VA-wirksamer Gebarung (SA3+SA4)				-11.700,00	-11.700,00	0,00
A 22		Berufsbild. Unterricht; Bild. Anst. Lehrer-& Erzieher/-innen						
A 22	SA0/SA1	SA (0) Nettoerg. (21-22) / SA (1) Geldfluss op. Geb. (31-32)	-11.700,00	-11.700,00	0,00	-11.700,00	-11.700,00	0,00
A 22	SA00	Saldo (00) Nettoergebnis nach Haushaltsrücklagen (SA0+SA01)	-11.700,00	-11.700,00	0,00			
A 22	SA2	Saldo (2) Geldfluss aus der Investiven Gebarung (33-34)				0,00	0,00	0,00
A 22	SA3	Saldo (3) Nettofinanzierungssaldo (SA1+SA2)				-11.700,00	-11.700,00	0,00
A 22	SA4	Saldo (4) Geldfluss aus der Finanzierungstätigkeit (35-36)				0,00	0,00	0,00
A 22	SA5	Saldo (5) Geldfluss aus VA-wirksamer Gebarung (SA3+SA4)				-11.700,00	-11.700,00	0,00

1.Nachtragsvoranschlag 2024

Detailnachweis NVA / 232 Schülerinnen- und Schülerbetreuung - interne Vergütungen enthalten

Fonds	Konto	Bezeichnung	EVA neu	EVA bisher	EVA Diff.	FVA neu	FVA bisher	FVA Diff.
Fonds 232000		Schülerinnen- und Schülerbetreuung						
Operative Gebarung								
232000	810000	Leistungserlöse	14.000,00	14.000,00	0,00	14.000,00	14.000,00	0,00
232000	816000	Kostenbeiträge (Kostensätze) für sonst. Leist.	13.000,00	13.000,00	0,00	13.000,00	13.000,00	0,00
2	2114/3114	Erträge / Einzahlungen aus Leistungen	27.000,00	27.000,00	0,00	27.000,00	27.000,00	0,00
232000	808000	Veräußerung von Waren	8.000,00	8.000,00	0,00	8.000,00	8.000,00	0,00
2	2116/3116	Erträge / Einz. aus Veräußerung/GWG u. sonst. Erträge/Einz.	8.000,00	8.000,00	0,00	8.000,00	8.000,00	0,00
1	211/311	Erträge / Einzahl. aus operativer Verwaltungstätigkeit	35.000,00	35.000,00	0,00	35.000,00	35.000,00	0,00
232000	861000	Lfd. Transferz. von Ländern	9.000,00	9.000,00	0,00	9.000,00	9.000,00	0,00
2	2121/3121	Transferertrag / -zahlungen von Trägern des öffentl. Rechts	9.000,00	9.000,00	0,00	9.000,00	9.000,00	0,00
1	212/312	Erträge aus Transfers / Einzahlungen aus Transfers	9.000,00	9.000,00	0,00	9.000,00	9.000,00	0,00
SU 21/31		Summe Erträge / Einzahlungen operative Gebarung	44.000,00	44.000,00	0,00	44.000,00	44.000,00	0,00
232000	400300	Beistellung für Nachmittagsbetreuung	500,00	500,00	0,00	500,00	500,00	0,00
232000	430000	Mittagessen	8.000,00	8.000,00	0,00	8.000,00	8.000,00	0,00
2	2221/3221	Gebrauchs- und Verbrauchsgüter, Handelswaren / Auszahlungen	8.500,00	8.500,00	0,00	8.500,00	8.500,00	0,00
232000	621000	Sonstige Transporte	700,00	700,00	0,00	700,00	700,00	0,00
2	2222/3222	Verwaltungs- und Betriebsaufwand / Auszahlungen	700,00	700,00	0,00	700,00	700,00	0,00
1	222/322	Sachaufwand / Auszahlungen aus Sachaufwand	9.200,00	9.200,00	0,00	9.200,00	9.200,00	0,00
SU 22/32		Summe Aufwendungen / Auszahlungen operative Gebarung	9.200,00	9.200,00	0,00	9.200,00	9.200,00	0,00
SA SA0/SA1		SA (0) Nettoerg. (21-22) / SA (1) Geldfluss op. Geb. (31-32)	34.800,00	34.800,00	0,00	34.800,00	34.800,00	0,00
SA SA01		Saldo (01) Haushaltsrücklagen (230-240)	0,00	0,00	0,00			
SA SA00		Saldo (00) Nettoergebnis nach Haushaltsrücklagen (SA0+SA01)	34.800,00	34.800,00	0,00			
Investive Gebarung								
SU 33		Summe Einzahlungen investive Gebarung				0,00	0,00	0,00
SU 34		Summe Auszahlungen investive Gebarung				0,00	0,00	0,00

1.Nachtragsvoranschlag 2024

Detailnachweis NVA / 232 Schülerinnen- und Schülerbetreuung - interne Vergütungen enthalten

Fonds	Konto	Bezeichnung	EVA neu	EVA bisher	EVA Diff.	FVA neu	FVA bisher	FVA Diff.
SA	SA2	Saldo (2) Geldfluss aus der Investiven Gebarung (33-34)				0,00	0,00	0,00
SA	SA3	Saldo (3) Nettofinanzierungssaldo (SA1+SA2)				34.800,00	34.800,00	0,00
Finanzierungstätigkeit								
SU	35	Summe Einzahlungen aus der Finanzierungstätigkeit				0,00	0,00	0,00
SU	36	Summe Auszahlungen aus der Finanzierungstätigkeit				0,00	0,00	0,00
SA	SA4	Saldo (4) Geldfluss aus der Finanzierungstätigkeit (35-36)				0,00	0,00	0,00
SA	SA5	Saldo (5) Geldfluss aus VA-wirksamer Gebarung (SA3+SA4)				34.800,00	34.800,00	0,00
UA 232 Schülerinnen- und Schülerbetreuung								
UA 232	SA0/SA1	SA (0) Nettoerg. (21-22) / SA (1) Geldfluss op. Geb. (31-32)	34.800,00	34.800,00	0,00	34.800,00	34.800,00	0,00
UA 232	SA00	Saldo (00) Nettoergebnis nach Haushaltsrücklagen (SA0+SA01)	34.800,00	34.800,00	0,00			
UA 232	SA2	Saldo (2) Geldfluss aus der Investiven Gebarung (33-34)				0,00	0,00	0,00
UA 232	SA3	Saldo (3) Nettofinanzierungssaldo (SA1+SA2)				34.800,00	34.800,00	0,00
UA 232	SA4	Saldo (4) Geldfluss aus der Finanzierungstätigkeit (35-36)				0,00	0,00	0,00
UA 232	SA5	Saldo (5) Geldfluss aus VA-wirksamer Gebarung (SA3+SA4)				34.800,00	34.800,00	0,00
A 23 Förderung des Unterrichtes								
A 23	SA0/SA1	SA (0) Nettoerg. (21-22) / SA (1) Geldfluss op. Geb. (31-32)	34.800,00	34.800,00	0,00	34.800,00	34.800,00	0,00
A 23	SA00	Saldo (00) Nettoergebnis nach Haushaltsrücklagen (SA0+SA01)	34.800,00	34.800,00	0,00			
A 23	SA2	Saldo (2) Geldfluss aus der Investiven Gebarung (33-34)				0,00	0,00	0,00
A 23	SA3	Saldo (3) Nettofinanzierungssaldo (SA1+SA2)				34.800,00	34.800,00	0,00
A 23	SA4	Saldo (4) Geldfluss aus der Finanzierungstätigkeit (35-36)				0,00	0,00	0,00
A 23	SA5	Saldo (5) Geldfluss aus VA-wirksamer Gebarung (SA3+SA4)				34.800,00	34.800,00	0,00

1.Nachtragsvoranschlag 2024

Detailnachweis NVA / 240 Kindergärten - interne Vergütungen enthalten

Fonds	Konto	Bezeichnung	EVA neu	EVA bisher	EVA Diff.	FVA neu	FVA bisher	FVA Diff.
Fonds 240000		Kindergärten						
Operative Gebarung								
240000	810000	Leistungserlöse	17.000,00	17.000,00	0,00	17.000,00	17.000,00	0,00
240000	810400	Bildungsbeitrag	12.000,00	12.000,00	0,00	12.000,00	12.000,00	0,00
240000	816100	Kostenbeiträge (Kostenersätze) für Personal	21.000,00	21.000,00	0,00	21.000,00	21.000,00	0,00
2	2114/3114	Erträge / Einzahlungen aus Leistungen	50.000,00	50.000,00	0,00	50.000,00	50.000,00	0,00
240000	808000	Veräußerung von Waren	8.000,00	8.000,00	0,00	8.000,00	8.000,00	0,00
240000	829000	Sonstige Einnahmen	500,00	500,00	0,00	500,00	500,00	0,00
2	2116/3116	Erträge / Einz. aus Veräußerung/GWG u. sonst. Erträge/Einz.	8.500,00	8.500,00	0,00	8.500,00	8.500,00	0,00
240000	817500	Erträge aus der Aufl. von sonst. Rückst. - Jub.	300,00	300,00	0,00	0,00	0,00	0,00
2	2117	Nicht finanzierungswirksame operative Erträge	300,00	300,00	0,00	0,00	0,00	0,00
1	211/311	Erträge / Einzahl. aus operativer Verwaltungstätigkeit	58.800,00	58.800,00	0,00	58.500,00	58.500,00	0,00
240000	861000	Lfd. Transferz. von Ländern	77.000,00	50.000,00	27.000,00	77.000,00	50.000,00	27.000,00
240000	861100	Lfd. Transferz. von Ländern Zukunftsfonds	20.000,00	20.000,00	0,00	20.000,00	20.000,00	0,00
240000	863000	Lfd. Transferz. von Sozialvers.träger	15.000,00	15.000,00	0,00	15.000,00	15.000,00	0,00
2	2121/3121	Transferertrag / -zahlungen von Trägern des öffentl. Rechts	112.000,00	85.000,00	27.000,00	112.000,00	85.000,00	27.000,00
240000	813000	Erträge aus der Aufl. von IZ (Kapitaltrans.)	7.500,00	9.000,00	-1.500,00	0,00	0,00	0,00
2	2127	Nicht finanzierungswirksamer Transferertrag	7.500,00	9.000,00	-1.500,00	0,00	0,00	0,00
1	212/312	Erträge aus Transfers / Einzahlungen aus Transfers	119.500,00	94.000,00	25.500,00	112.000,00	85.000,00	27.000,00
SU	21/31	Summe Erträge / Einzahlungen operative Gebarung	178.300,00	152.800,00	25.500,00	170.500,00	143.500,00	27.000,00
240000	511000	Geldb. Vertragsbed. in handw. Verwendung	257.000,00	252.600,00	4.400,00	257.000,00	252.600,00	4.400,00
240000	523000	Geldb. der nicht ganzj. besch. Arbeiter:innen	3.000,00	3.000,00	0,00	3.000,00	3.000,00	0,00
2	2211/3211	Personalaufwand / Ausz. (Bezüge, Nebengeb., Mehrleistungen)	260.000,00	255.600,00	4.400,00	260.000,00	255.600,00	4.400,00
240000	580000	Dienstgeberbeiträge FLAF	9.500,00	9.000,00	500,00	9.500,00	9.000,00	500,00
240000	582000	Leistungen aus der Selbstträgerschaft	56.300,00	51.800,00	4.500,00	56.300,00	51.800,00	4.500,00
2	2212/3212	Gesetzlicher und freiwilliger Sozialaufwand / Auszahlungen	65.800,00	60.800,00	5.000,00	65.800,00	60.800,00	5.000,00

1.Nachtragsvoranschlag 2024

Detailnachweis NVA / 240 Kindergärten - interne Vergütungen enthalten

Fonds	Konto	Bezeichnung	EVA neu	EVA bisher	EVA Diff.	FVA neu	FVA bisher	FVA Diff.
240000	591000	Dotierung von Rückstellungen für Abfertigungen	2.100,00	2.100,00	0,00	0,00	0,00	0,00
240000	592000	Dot. von Rückstel. für Jubiläumszuwendungen	1.700,00	1.700,00	0,00	0,00	0,00	0,00
2	2214	Nicht finanzierungswirksamer Personalaufwand	3.800,00	3.800,00	0,00	0,00	0,00	0,00
1	221/321	Personalaufwand / Auszahlungen aus Personalaufwand	329.600,00	320.200,00	9.400,00	325.800,00	316.400,00	9.400,00
240000	400000	Geringwertige Wirtschaftsg. Anlageverm.	1.000,00	1.000,00	0,00	1.000,00	1.000,00	0,00
240000	400400	Beistellung von Bastelmaterial und Spiel	12.000,00	12.000,00	0,00	12.000,00	12.000,00	0,00
240000	430000	Mittagessen	8.000,00	8.000,00	0,00	8.000,00	8.000,00	0,00
240000	451000	Brennstoffe	10.000,00	10.000,00	0,00	10.000,00	10.000,00	0,00
240000	454000	Reinigungsmittel	3.500,00	3.500,00	0,00	3.500,00	3.500,00	0,00
240000	456000	Schreib-, Zeichen- und son. Büromittel	500,00	500,00	0,00	500,00	500,00	0,00
240000	459000	Sonstige Verbrauchsgüter	200,00	200,00	0,00	200,00	200,00	0,00
2	2221/3221	Gebrauchs- und Verbrauchsgüter, Handelswaren / Auszahlungen	35.200,00	35.200,00	0,00	35.200,00	35.200,00	0,00
240000	600000	Strom	3.000,00	3.000,00	0,00	3.000,00	3.000,00	0,00
240000	631000	Telekommunikationsdienste	600,00	600,00	0,00	600,00	600,00	0,00
240000	670000	Versicherungen	4.000,00	4.000,00	0,00	4.000,00	4.000,00	0,00
2	2222/3222	Verwaltungs- und Betriebsaufwand / Auszahlungen	7.600,00	7.600,00	0,00	7.600,00	7.600,00	0,00
240000	700000	Miet- und Pachtufwand	1.500,00	1.500,00	0,00	1.500,00	1.500,00	0,00
2	2223/3223	Leasing- und Mietaufwand / Ausz. für Leasing- u. Mietaufwand	1.500,00	1.500,00	0,00	1.500,00	1.500,00	0,00
240000	614000	Instandhaltung von Gebäuden	2.000,00	2.000,00	0,00	2.000,00	2.000,00	0,00
240000	617000	Instandhaltung von Fahrzeugen	2.000,00	2.000,00	0,00	2.000,00	2.000,00	0,00
240000	618200	Instandhaltung der Einrichtung	1.000,00	1.000,00	0,00	1.000,00	1.000,00	0,00
2	2224/3224	Instandhaltung / Auszahlungen für Instandhaltung	5.000,00	5.000,00	0,00	5.000,00	5.000,00	0,00
240000	710000	Öffentliche Abgaben ohne Geb. gem. FAG	1.000,00	1.000,00	0,00	1.000,00	1.000,00	0,00
240000	711000	Gebühren für die Benützung gem. FAG	300,00	300,00	0,00	300,00	300,00	0,00
240000	724000	Reisegebühren	200,00	200,00	0,00	200,00	200,00	0,00
2	2225/3225	Sonstiger Sachaufwand / Sonstige Auszahl. aus Sachaufwand	1.500,00	1.500,00	0,00	1.500,00	1.500,00	0,00
240000	680300	Planm. Afa Gebäude/Bauten	41.000,00	36.000,00	5.000,00	0,00	0,00	0,00

1.Nachtragsvoranschlag 2024

Detailnachweis NVA / 240 Kindergärten - interne Vergütungen enthalten

Fonds	Konto	Bezeichnung	EVA neu	EVA bisher	EVA Diff.	FVA neu	FVA bisher	FVA Diff.
240000	680600	Planm. Afa Technische Anlagen, Fahrzeuge/Maschine	4.200,00	4.200,00	0,00	0,00	0,00	0,00
240000	680700	Planm. Afa Amts, Betriebs/Geschäftsausstattung	11.400,00	10.400,00	1.000,00	0,00	0,00	0,00
2	2226/3226	Nicht finanz.wirks. Sachaufw. / Ausz. Inanspruchn.Haftungen	56.600,00	50.600,00	6.000,00	0,00	0,00	0,00
1	222/322	Sachaufwand / Auszahlungen aus Sachaufwand	107.400,00	101.400,00	6.000,00	50.800,00	50.800,00	0,00
240000	650700	Zinsen für Finanzschulden in Euro	32.000,00	29.000,00	3.000,00	32.000,00	29.000,00	3.000,00
2	2241/3241	Aufwendungen / Auszahlungen für Zinsen	32.000,00	29.000,00	3.000,00	32.000,00	29.000,00	3.000,00
1	224/324	Finanzaufwand / Auszahlungen aus Finanzaufwand	32.000,00	29.000,00	3.000,00	32.000,00	29.000,00	3.000,00
SU	22/32	Summe Aufwendungen / Auszahlungen operative Gebarung	469.000,00	450.600,00	18.400,00	408.600,00	396.200,00	12.400,00
SA	SA0/SA1	SA (0) Nettoerg. (21-22) / SA (1) Geldfluss op. Geb. (31-32)	-290.700,00	-297.800,00	7.100,00	-238.100,00	-252.700,00	14.600,00
SA	SA01	Saldo (01) Haushaltsrücklagen (230-240)	0,00	0,00	0,00			
SA	SA00	Saldo (00) Nettoergebnis nach Haushaltsrücklagen (SA0+SA01)	-290.700,00	-297.800,00	7.100,00			
Investive Gebarung								
240000	300000	Kapitaltransf. von Bund, -fonds und -kammern				120.000,00	120.000,00	0,00
240000	301000	Kapitaltransf. von Ländern, -fonds und -kammern				180.000,00	580.000,00	-400.000,00
2	3331	Kapitaltransferzahlungen von Trägern des öffentlichen Rechts				300.000,00	700.000,00	-400.000,00
1	333	Einzahlungen aus Kapitaltransfers				300.000,00	700.000,00	-400.000,00
SU	33	Summe Einzahlungen investive Gebarung				300.000,00	700.000,00	-400.000,00
240000	010000	Gebäude				0,00	1.800.000,00	-1.800.000,00
240000	061000	Im Bau befindliche Gebäude und Bauten				2.280.000,00	0,00	2.280.000,00
2	3413	Auszahlungen für den Erwerb von Gebäuden und Bauten				2.280.000,00	1.800.000,00	480.000,00
240000	042000	Amts-, Betriebs- und Geschäftsausstattung				2.000,00	202.000,00	-200.000,00
240000	063000	Im Bau befindliche Anlagen (ABG)				220.000,00	0,00	220.000,00
2	3415	Ausz. f.d. Erwerb von Amts-, Betriebs- u.Geschäftsausstatt.				222.000,00	202.000,00	20.000,00
1	341	Auszahlungen aus der Investitionstätigkeit				2.502.000,00	2.002.000,00	500.000,00
SU	34	Summe Auszahlungen investive Gebarung				2.502.000,00	2.002.000,00	500.000,00
SA	SA2	Saldo (2) Geldfluss aus der Investiven Gebarung (33-34)				-2.202.000,00	-1.302.000,00	-900.000,00

1.Nachtragsvoranschlag 2024

Detailnachweis NVA / 240 Kindergärten - interne Vergütungen enthalten

Fonds	Konto	Bezeichnung	EVA neu	EVA bisher	EVA Diff.	FVA neu	FVA bisher	FVA Diff.
SA	SA3	Saldo (3) Nettofinanzierungssaldo (SA1+SA2)				-2.440.100,00	-1.554.700,00	-885.400,00
Finanzierungstätigkeit								
240000	346100	Investitionsdarlehen von Finanz.unt.				2.200.000,00	1.300.000,00	900.000,00
2	3514	Einzahlungen aus Finanzschulden (Finanzunternehmen)				2.200.000,00	1.300.000,00	900.000,00
1	351	Einzahlungen aus der Aufnahme von Finanzschulden				2.200.000,00	1.300.000,00	900.000,00
SU	35	Summe Einzahlungen aus der Finanzierungstätigkeit				2.200.000,00	1.300.000,00	900.000,00
240000	346100	Investitionsdarlehen von Finanz.unt.				40.000,00	32.000,00	8.000,00
2	3614	Auszahlungen aus Finanzschulden				40.000,00	32.000,00	8.000,00
1	361	Auszahlungen aus der Tilgung von Finanzschulden				40.000,00	32.000,00	8.000,00
SU	36	Summe Auszahlungen aus der Finanzierungstätigkeit				40.000,00	32.000,00	8.000,00
SA	SA4	Saldo (4) Geldfluss aus der Finanzierungstätigkeit (35-36)				2.160.000,00	1.268.000,00	892.000,00
SA	SA5	Saldo (5) Geldfluss aus VA-wirksamer Gebarung (SA3+SA4)				-280.100,00	-286.700,00	6.600,00
UA 240 Kindergärten								
UA 240	SA0/SA1	SA (0) Nettoerg. (21-22) / SA (1) Geldfluss op. Geb. (31-32)	-290.700,00	-297.800,00	7.100,00	-238.100,00	-252.700,00	14.600,00
UA 240	SA00	Saldo (00) Nettoergebnis nach Haushaltsrücklagen (SA0+SA01)	-290.700,00	-297.800,00	7.100,00			
UA 240	SA2	Saldo (2) Geldfluss aus der Investiven Gebarung (33-34)				-2.202.000,00	-1.302.000,00	-900.000,00
UA 240	SA3	Saldo (3) Nettofinanzierungssaldo (SA1+SA2)				-2.440.100,00	-1.554.700,00	-885.400,00
UA 240	SA4	Saldo (4) Geldfluss aus der Finanzierungstätigkeit (35-36)				2.160.000,00	1.268.000,00	892.000,00
UA 240	SA5	Saldo (5) Geldfluss aus VA-wirksamer Gebarung (SA3+SA4)				-280.100,00	-286.700,00	6.600,00

1.Nachtragsvoranschlag 2024

Detailnachweis NVA / 240 Kindergärten - interne Vergütungen enthalten

Fonds	Konto	Bezeichnung	EVA neu	EVA bisher	EVA Diff.	FVA neu	FVA bisher	FVA Diff.
A 24		Vorschulische Erziehung						
A 24	SA0/SA1	SA (0) Nettoerg. (21-22) / SA (1) Geldfluss op. Geb. (31-32)	-290.700,00	-297.800,00	7.100,00	-238.100,00	-252.700,00	14.600,00
A 24	SA00	Saldo (00) Nettoergebnis nach Haushaltsrücklagen (SA0+SA01)	-290.700,00	-297.800,00	7.100,00			
A 24	SA2	Saldo (2) Geldfluss aus der Investiven Gebarung (33-34)				-2.202.000,00	-1.302.000,00	-900.000,00
A 24	SA3	Saldo (3) Nettofinanzierungssaldo (SA1+SA2)				-2.440.100,00	-1.554.700,00	-885.400,00
A 24	SA4	Saldo (4) Geldfluss aus der Finanzierungstätigkeit (35-36)				2.160.000,00	1.268.000,00	892.000,00
A 24	SA5	Saldo (5) Geldfluss aus VA-wirksamer Gebarung (SA3+SA4)				-280.100,00	-286.700,00	6.600,00

1.Nachtragsvoranschlag 2024

Detailnachweis NVA / 259 Sonstige Einrichtungen und Maßnahmen - interne Vergütungen enthalten

Fonds	Konto	Bezeichnung	EVA neu	EVA bisher	EVA Diff.	FVA neu	FVA bisher	FVA Diff.
Fonds 259000		Jugendplattform						
Operative Gebarung								
259000	816000	Kostenbeiträge (Kostenersätze) für sonst. Leist.	100,00	100,00	0,00	100,00	100,00	0,00
2	2114/3114	Erträge / Einzahlungen aus Leistungen	100,00	100,00	0,00	100,00	100,00	0,00
1	211/311	Erträge / Einzahl. aus operativer Verwaltungstätigkeit	100,00	100,00	0,00	100,00	100,00	0,00
SU	21/31	Summe Erträge / Einzahlungen operative Gebarung	100,00	100,00	0,00	100,00	100,00	0,00
259000	729100	Jungbürgerfeier	100,00	100,00	0,00	100,00	100,00	0,00
2	2225/3225	Sonstiger Sachaufwand / Sonstige Auszahl. aus Sachaufwand	100,00	100,00	0,00	100,00	100,00	0,00
1	222/322	Sachaufwand / Auszahlungen aus Sachaufwand	100,00	100,00	0,00	100,00	100,00	0,00
SU	22/32	Summe Aufwendungen / Auszahlungen operative Gebarung	100,00	100,00	0,00	100,00	100,00	0,00
SA	SA0/SA1	SA (0) Nettoerg. (21-22) / SA (1) Geldfluss op. Geb. (31-32)	0,00	0,00	0,00	0,00	0,00	0,00
SA	SA01	Saldo (01) Haushaltsrücklagen (230-240)	0,00	0,00	0,00			
SA	SA00	Saldo (00) Nettoergebnis nach Haushaltsrücklagen (SA0+SA01)	0,00	0,00	0,00			
Investive Gebarung								
SU	33	Summe Einzahlungen investive Gebarung				0,00	0,00	0,00
SU	34	Summe Auszahlungen investive Gebarung				0,00	0,00	0,00
SA	SA2	Saldo (2) Geldfluss aus der Investiven Gebarung (33-34)				0,00	0,00	0,00
SA	SA3	Saldo (3) Nettofinanzierungssaldo (SA1+SA2)				0,00	0,00	0,00
Finanzierungstätigkeit								
SU	35	Summe Einzahlungen aus der Finanzierungstätigkeit				0,00	0,00	0,00
SU	36	Summe Auszahlungen aus der Finanzierungstätigkeit				0,00	0,00	0,00
SA	SA4	Saldo (4) Geldfluss aus der Finanzierungstätigkeit (35-36)				0,00	0,00	0,00
SA	SA5	Saldo (5) Geldfluss aus VA-wirksamer Gebarung (SA3+SA4)				0,00	0,00	0,00

1.Nachtragsvoranschlag 2024**Detailnachweis NVA / 259 Sonstige Einrichtungen und Maßnahmen - interne Vergütungen enthalten**

Fonds	Konto	Bezeichnung	EVA neu	EVA bisher	EVA Diff.	FVA neu	FVA bisher	FVA Diff.
UA 259		Sonstige Einrichtungen und Maßnahmen						
UA 259	SA0/SA1	SA (0) Nettoerg. (21-22) / SA (1) Geldfluss op. Geb. (31-32)	0,00	0,00	0,00	0,00	0,00	0,00
UA 259	SA00	Saldo (00) Nettoergebnis nach Haushaltsrücklagen (SA0+SA01)	0,00	0,00	0,00			
UA 259	SA2	Saldo (2) Geldfluss aus der Investiven Gebarung (33-34)				0,00	0,00	0,00
UA 259	SA3	Saldo (3) Nettofinanzierungssaldo (SA1+SA2)				0,00	0,00	0,00
UA 259	SA4	Saldo (4) Geldfluss aus der Finanzierungstätigkeit (35-36)				0,00	0,00	0,00
UA 259	SA5	Saldo (5) Geldfluss aus VA-wirksamer Gebarung (SA3+SA4)				0,00	0,00	0,00
A 25		Außerschulische Jugenderziehung						
A 25	SA0/SA1	SA (0) Nettoerg. (21-22) / SA (1) Geldfluss op. Geb. (31-32)	0,00	0,00	0,00	0,00	0,00	0,00
A 25	SA00	Saldo (00) Nettoergebnis nach Haushaltsrücklagen (SA0+SA01)	0,00	0,00	0,00			
A 25	SA2	Saldo (2) Geldfluss aus der Investiven Gebarung (33-34)				0,00	0,00	0,00
A 25	SA3	Saldo (3) Nettofinanzierungssaldo (SA1+SA2)				0,00	0,00	0,00
A 25	SA4	Saldo (4) Geldfluss aus der Finanzierungstätigkeit (35-36)				0,00	0,00	0,00
A 25	SA5	Saldo (5) Geldfluss aus VA-wirksamer Gebarung (SA3+SA4)				0,00	0,00	0,00

1.Nachtragsvoranschlag 2024

Detailnachweis NVA / 262 Sportplätze - interne Vergütungen enthalten

Fonds	Konto	Bezeichnung	EVA neu	EVA bisher	EVA Diff.	FVA neu	FVA bisher	FVA Diff.
Fonds 262000		Sportplätze						
Operative Gebarung								
262000	811000	Miet- und Pachterträge	12.000,00	9.000,00	3.000,00	12.000,00	9.000,00	3.000,00
2	2115/3115	Erträge / Einzahlungen aus Besitz und wirtschaftl. Tätigkeit	12.000,00	9.000,00	3.000,00	12.000,00	9.000,00	3.000,00
262000	829000	Sonstige Einnahmen	3.000,00	800,00	2.200,00	3.000,00	800,00	2.200,00
262000	899000	Zuw. an Verr.rücklagen zw. operativer Geb. u. Proj	25.000,00	10.000,00	15.000,00	0,00	0,00	0,00
2	2116/3116	Erträge / Einz. aus Veräußerung/GWG u. sonst. Erträge/Einz.	28.000,00	10.800,00	17.200,00	3.000,00	800,00	2.200,00
1	211/311	Erträge / Einzahl. aus operativer Verwaltungstätigkeit	40.000,00	19.800,00	20.200,00	15.000,00	9.800,00	5.200,00
262000	871000	Kapitaltransfers aus Gemeinde-BZ	40.000,00	40.000,00	0,00	40.000,00	40.000,00	0,00
2	2121/3121	Transferertrag / -zahlungen von Trägern des öffentl. Rechts	40.000,00	40.000,00	0,00	40.000,00	40.000,00	0,00
262000	813000	Erträge aus der Aufl. von IZ (Kapitaltrans.)	12.300,00	12.100,00	200,00	0,00	0,00	0,00
2	2127	Nicht finanzierungswirksamer Transferertrag	12.300,00	12.100,00	200,00	0,00	0,00	0,00
1	212/312	Erträge aus Transfers / Einzahlungen aus Transfers	52.300,00	52.100,00	200,00	40.000,00	40.000,00	0,00
SU 21/31		Summe Erträge / Einzahlungen operative Gebarung	92.300,00	71.900,00	20.400,00	55.000,00	49.800,00	5.200,00
262000	600000	Strom	2.000,00	1.000,00	1.000,00	2.000,00	1.000,00	1.000,00
262000	670000	Versicherungen	4.500,00	4.500,00	0,00	4.500,00	4.500,00	0,00
2	2222/3222	Verwaltungs- und Betriebsaufwand / Auszahlungen	6.500,00	5.500,00	1.000,00	6.500,00	5.500,00	1.000,00
262000	700000	Miet- und Pachtufwand	1.000,00	0,00	1.000,00	1.000,00	0,00	1.000,00
2	2223/3223	Leasing- und Mietaufwand / Ausz. für Leasing- u. Mietaufwand	1.000,00	0,00	1.000,00	1.000,00	0,00	1.000,00
262000	613000	Instandhaltung von Grundstückseinricht.	1.000,00	1.000,00	0,00	1.000,00	1.000,00	0,00
262000	614000	Instandhaltung von Gebäuden	5.000,00	5.000,00	0,00	5.000,00	5.000,00	0,00
262000	617000	Instandhaltung von Fahrzeugen	2.000,00	2.000,00	0,00	2.000,00	2.000,00	0,00
2	2224/3224	Instandhaltung / Auszahlungen für Instandhaltung	8.000,00	8.000,00	0,00	8.000,00	8.000,00	0,00
262000	710000	Öffentliche Abgaben ohne Geb. gem. FAG	1.100,00	800,00	300,00	1.100,00	800,00	300,00
262000	728800	Entgelte für Grünraumpflege	6.000,00	6.000,00	0,00	6.000,00	6.000,00	0,00
2	2225/3225	Sonstiger Sachaufwand / Sonstige Auszahl. aus Sachaufwand	7.100,00	6.800,00	300,00	7.100,00	6.800,00	300,00

1.Nachtragsvoranschlag 2024

Detailnachweis NVA / 262 Sportplätze - interne Vergütungen enthalten

Fonds	Konto	Bezeichnung	EVA neu	EVA bisher	EVA Diff.	FVA neu	FVA bisher	FVA Diff.
262000	680200	Planm. Afa Grundstückseinrichtungen/Infrastruktur	3.900,00	3.900,00	0,00	0,00	0,00	0,00
262000	680300	Planm. Afa Gebäude/Bauten	22.600,00	20.800,00	1.800,00	0,00	0,00	0,00
262000	680700	Planm. Afa Amts, Betriebs/Geschäftsausstattung	900,00	700,00	200,00	0,00	0,00	0,00
2	2226/3226	Nicht finanz.wirks. Sachaufw. / Ausz. Inanspruchn.Haftungen	27.400,00	25.400,00	2.000,00	0,00	0,00	0,00
1	222/322	Sachaufwand / Auszahlungen aus Sachaufwand	50.000,00	45.700,00	4.300,00	22.600,00	20.300,00	2.300,00
262000	650000	Zinsen für Finanzschulden in Euro	13.900,00	13.900,00	0,00	13.900,00	13.900,00	0,00
2	2241/3241	Aufwendungen / Auszahlungen für Zinsen	13.900,00	13.900,00	0,00	13.900,00	13.900,00	0,00
1	224/324	Finanzaufwand / Auszahlungen aus Finanzaufwand	13.900,00	13.900,00	0,00	13.900,00	13.900,00	0,00
SU	22/32	Summe Aufwendungen / Auszahlungen operative Gebarung	63.900,00	59.600,00	4.300,00	36.500,00	34.200,00	2.300,00
SA	SA0/SA1	SA (0) Nettoerg. (21-22) / SA (1) Geldfluss op. Geb. (31-32)	28.400,00	12.300,00	16.100,00	18.500,00	15.600,00	2.900,00
SA	SA01	Saldo (01) Haushaltsrücklagen (230-240)	0,00	0,00	0,00			
SA	SA00	Saldo (00) Nettoergebnis nach Haushaltsrücklagen (SA0+SA01)	28.400,00	12.300,00	16.100,00			
Investive Gebarung								
262000	301000	Kapitaltransf. von Ländern, -fonds und -kammern				12.000,00	0,00	12.000,00
2	3331	Kapitaltransferzahlungen von Trägern des öffentlichen Rechts				12.000,00	0,00	12.000,00
262000	307000	Kap.transf. von p. Hh. und pr. Org.o.Erwerbsz.ua				10.000,00	0,00	10.000,00
2	3334	Kapitaltransferzahl. von Haush. und Org. o. Erwerbscharakter				10.000,00	0,00	10.000,00
1	333	Einzahlungen aus Kapitaltransfers				22.000,00	0,00	22.000,00
SU	33	Summe Einzahlungen investive Gebarung				22.000,00	0,00	22.000,00
262000	010000	Gebäude				5.000,00	50.000,00	-45.000,00
262000	061000	Im Bau befindliche Gebäude und Bauten				50.000,00	0,00	50.000,00
2	3413	Auszahlungen für den Erwerb von Gebäuden und Bauten				55.000,00	50.000,00	5.000,00
1	341	Auszahlungen aus der Investitionstätigkeit				55.000,00	50.000,00	5.000,00
SU	34	Summe Auszahlungen investive Gebarung				55.000,00	50.000,00	5.000,00
SA	SA2	Saldo (2) Geldfluss aus der Investiven Gebarung (33-34)				-33.000,00	-50.000,00	17.000,00
SA	SA3	Saldo (3) Nettofinanzierungssaldo (SA1+SA2)				-14.500,00	-34.400,00	19.900,00

1.Nachtragsvoranschlag 2024

Detailnachweis NVA / 262 Sportplätze - interne Vergütungen enthalten

Fonds	Konto	Bezeichnung	EVA neu	EVA bisher	EVA Diff.	FVA neu	FVA bisher	FVA Diff.
Finanzierungstätigkeit								
SU	35	Summe Einzahlungen aus der Finanzierungstätigkeit				0,00	0,00	0,00
262000	346000	Investitionsdarlehen von Finanz.unt.				15.000,00	15.000,00	0,00
2	3614	Auszahlungen aus Finanzschulden				15.000,00	15.000,00	0,00
1	361	Auszahlungen aus der Tilgung von Finanzschulden				15.000,00	15.000,00	0,00
SU	36	Summe Auszahlungen aus der Finanzierungstätigkeit				15.000,00	15.000,00	0,00
SA	SA4	Saldo (4) Geldfluss aus der Finanzierungstätigkeit (35-36)				-15.000,00	-15.000,00	0,00
SA	SA5	Saldo (5) Geldfluss aus VA-wirksamer Gebarung (SA3+SA4)				-29.500,00	-49.400,00	19.900,00
UA 262 Sportplätze								
UA 262	SA0/SA1	SA (0) Nettoerg. (21-22) / SA (1) Geldfluss op. Geb. (31-32)	28.400,00	12.300,00	16.100,00	18.500,00	15.600,00	2.900,00
UA 262	SA00	Saldo (00) Nettoergebnis nach Haushaltsrücklagen (SA0+SA01)	28.400,00	12.300,00	16.100,00			
UA 262	SA2	Saldo (2) Geldfluss aus der Investiven Gebarung (33-34)				-33.000,00	-50.000,00	17.000,00
UA 262	SA3	Saldo (3) Nettofinanzierungssaldo (SA1+SA2)				-14.500,00	-34.400,00	19.900,00
UA 262	SA4	Saldo (4) Geldfluss aus der Finanzierungstätigkeit (35-36)				-15.000,00	-15.000,00	0,00
UA 262	SA5	Saldo (5) Geldfluss aus VA-wirksamer Gebarung (SA3+SA4)				-29.500,00	-49.400,00	19.900,00

1.Nachtragsvoranschlag 2024

Detailnachweis NVA / 269 Sonstige Einrichtungen und Maßnahmen - interne Vergütungen enthalten

Fonds	Konto	Bezeichnung	EVA neu	EVA bisher	EVA Diff.	FVA neu	FVA bisher	FVA Diff.
Fonds 269000		Sonstige Einrichtungen und Maßnahmen						
Operative Gebarung								
SU 21/31		Summe Erträge / Einzahlungen operative Gebarung	0,00	0,00	0,00	0,00	0,00	0,00
269000	700000	Miet- und Pachtaufwand	500,00	500,00	0,00	500,00	500,00	0,00
2	2223/3223	Leasing- und Mietaufwand / Ausz. für Leasing- u. Mietaufwand	500,00	500,00	0,00	500,00	500,00	0,00
1	222/322	Sachaufwand / Auszahlungen aus Sachaufwand	500,00	500,00	0,00	500,00	500,00	0,00
269000	757100	Subvention	15.000,00	15.000,00	0,00	15.000,00	15.000,00	0,00
2	2234/3234	Transferaufwand / -zahlungen an Haush. & Org.o.Erwerbschar.	15.000,00	15.000,00	0,00	15.000,00	15.000,00	0,00
1	223/323	Transferaufwand / Auszahlungen aus Transfers	15.000,00	15.000,00	0,00	15.000,00	15.000,00	0,00
SU 22/32		Summe Aufwendungen / Auszahlungen operative Gebarung	15.500,00	15.500,00	0,00	15.500,00	15.500,00	0,00
SA SA0/SA1		SA (0) Nettoerg. (21-22) / SA (1) Geldfluss op. Geb. (31-32)	-15.500,00	-15.500,00	0,00	-15.500,00	-15.500,00	0,00
SA SA01		Saldo (01) Haushaltsrücklagen (230-240)	0,00	0,00	0,00			
SA SA00		Saldo (00) Nettoergebnis nach Haushaltsrücklagen (SA0+SA01)	-15.500,00	-15.500,00	0,00			
Investive Gebarung								
SU 33		Summe Einzahlungen investive Gebarung				0,00	0,00	0,00
SU 34		Summe Auszahlungen investive Gebarung				0,00	0,00	0,00
SA SA2		Saldo (2) Geldfluss aus der Investiven Gebarung (33-34)				0,00	0,00	0,00
SA SA3		Saldo (3) Nettofinanzierungssaldo (SA1+SA2)				-15.500,00	-15.500,00	0,00
Finanzierungstätigkeit								
SU 35		Summe Einzahlungen aus der Finanzierungstätigkeit				0,00	0,00	0,00
SU 36		Summe Auszahlungen aus der Finanzierungstätigkeit				0,00	0,00	0,00
SA SA4		Saldo (4) Geldfluss aus der Finanzierungstätigkeit (35-36)				0,00	0,00	0,00
SA SA5		Saldo (5) Geldfluss aus VA-wirksamer Gebarung (SA3+SA4)				-15.500,00	-15.500,00	0,00

1.Nachtragsvoranschlag 2024**Detailnachweis NVA / 269 Sonstige Einrichtungen und Maßnahmen - interne Vergütungen enthalten**

Fonds	Konto	Bezeichnung	EVA neu	EVA bisher	EVA Diff.	FVA neu	FVA bisher	FVA Diff.
UA 269		Sonstige Einrichtungen und Maßnahmen						
UA 269	SA0/SA1	SA (0) Nettoerg. (21-22) / SA (1) Geldfluss op. Geb. (31-32)	-15.500,00	-15.500,00	0,00	-15.500,00	-15.500,00	0,00
UA 269	SA00	Saldo (00) Nettoergebnis nach Haushaltsrücklagen (SA0+SA01)	-15.500,00	-15.500,00	0,00			
UA 269	SA2	Saldo (2) Geldfluss aus der Investiven Gebarung (33-34)				0,00	0,00	0,00
UA 269	SA3	Saldo (3) Nettofinanzierungssaldo (SA1+SA2)				-15.500,00	-15.500,00	0,00
UA 269	SA4	Saldo (4) Geldfluss aus der Finanzierungstätigkeit (35-36)				0,00	0,00	0,00
UA 269	SA5	Saldo (5) Geldfluss aus VA-wirksamer Gebarung (SA3+SA4)				-15.500,00	-15.500,00	0,00
A 26		Sport und außerschulische Leibeserziehung						
A 26	SA0/SA1	SA (0) Nettoerg. (21-22) / SA (1) Geldfluss op. Geb. (31-32)	12.900,00	-3.200,00	16.100,00	3.000,00	100,00	2.900,00
A 26	SA00	Saldo (00) Nettoergebnis nach Haushaltsrücklagen (SA0+SA01)	12.900,00	-3.200,00	16.100,00			
A 26	SA2	Saldo (2) Geldfluss aus der Investiven Gebarung (33-34)				-33.000,00	-50.000,00	17.000,00
A 26	SA3	Saldo (3) Nettofinanzierungssaldo (SA1+SA2)				-30.000,00	-49.900,00	19.900,00
A 26	SA4	Saldo (4) Geldfluss aus der Finanzierungstätigkeit (35-36)				-15.000,00	-15.000,00	0,00
A 26	SA5	Saldo (5) Geldfluss aus VA-wirksamer Gebarung (SA3+SA4)				-45.000,00	-64.900,00	19.900,00

1.Nachtragsvoranschlag 2024

Detailnachweis NVA / 273 Volksbüchereien - interne Vergütungen enthalten

Fonds	Konto	Bezeichnung	EVA neu	EVA bisher	EVA Diff.	FVA neu	FVA bisher	FVA Diff.
Fonds 273000		Volksbüchereien						
Operative Gebarung								
SU 21/31		Summe Erträge / Einzahlungen operative Gebarung	0,00	0,00	0,00	0,00	0,00	0,00
273000	457010	Subvention Druckwerke	1.000,00	1.000,00	0,00	1.000,00	1.000,00	0,00
2	2221/3221	Gebrauchs- und Verbrauchsgüter, Handelswaren / Auszahlungen	1.000,00	1.000,00	0,00	1.000,00	1.000,00	0,00
1	222/322	Sachaufwand / Auszahlungen aus Sachaufwand	1.000,00	1.000,00	0,00	1.000,00	1.000,00	0,00
SU 22/32		Summe Aufwendungen / Auszahlungen operative Gebarung	1.000,00	1.000,00	0,00	1.000,00	1.000,00	0,00
SA SA0/SA1		SA (0) Nettoerg. (21-22) / SA (1) Geldfluss op. Geb. (31-32)	-1.000,00	-1.000,00	0,00	-1.000,00	-1.000,00	0,00
SA SA01		Saldo (01) Haushaltsrücklagen (230-240)	0,00	0,00	0,00			
SA SA00		Saldo (00) Nettoergebnis nach Haushaltsrücklagen (SA0+SA01)	-1.000,00	-1.000,00	0,00			
Investive Gebarung								
SU 33		Summe Einzahlungen investive Gebarung				0,00	0,00	0,00
SU 34		Summe Auszahlungen investive Gebarung				0,00	0,00	0,00
SA SA2		Saldo (2) Geldfluss aus der Investiven Gebarung (33-34)				0,00	0,00	0,00
SA SA3		Saldo (3) Nettofinanzierungssaldo (SA1+SA2)				-1.000,00	-1.000,00	0,00
Finanzierungstätigkeit								
SU 35		Summe Einzahlungen aus der Finanzierungstätigkeit				0,00	0,00	0,00
SU 36		Summe Auszahlungen aus der Finanzierungstätigkeit				0,00	0,00	0,00
SA SA4		Saldo (4) Geldfluss aus der Finanzierungstätigkeit (35-36)				0,00	0,00	0,00
SA SA5		Saldo (5) Geldfluss aus VA-wirksamer Gebarung (SA3+SA4)				-1.000,00	-1.000,00	0,00

1.Nachtragsvoranschlag 2024

Detailnachweis NVA / 273 Volksbüchereien - interne Vergütungen enthalten

Fonds	Konto	Bezeichnung	EVA neu	EVA bisher	EVA Diff.	FVA neu	FVA bisher	FVA Diff.
UA 273		Volksbüchereien						
UA 273	SA0/SA1	SA (0) Nettoerg. (21-22) / SA (1) Geldfluss op. Geb. (31-32)	-1.000,00	-1.000,00	0,00	-1.000,00	-1.000,00	0,00
UA 273	SA00	Saldo (00) Nettoergebnis nach Haushaltsrücklagen (SA0+SA01)	-1.000,00	-1.000,00	0,00			
UA 273	SA2	Saldo (2) Geldfluss aus der Investiven Gebarung (33-34)				0,00	0,00	0,00
UA 273	SA3	Saldo (3) Nettofinanzierungssaldo (SA1+SA2)				-1.000,00	-1.000,00	0,00
UA 273	SA4	Saldo (4) Geldfluss aus der Finanzierungstätigkeit (35-36)				0,00	0,00	0,00
UA 273	SA5	Saldo (5) Geldfluss aus VA-wirksamer Gebarung (SA3+SA4)				-1.000,00	-1.000,00	0,00
A 27		Erwachsenenbildung						
A 27	SA0/SA1	SA (0) Nettoerg. (21-22) / SA (1) Geldfluss op. Geb. (31-32)	-1.000,00	-1.000,00	0,00	-1.000,00	-1.000,00	0,00
A 27	SA00	Saldo (00) Nettoergebnis nach Haushaltsrücklagen (SA0+SA01)	-1.000,00	-1.000,00	0,00			
A 27	SA2	Saldo (2) Geldfluss aus der Investiven Gebarung (33-34)				0,00	0,00	0,00
A 27	SA3	Saldo (3) Nettofinanzierungssaldo (SA1+SA2)				-1.000,00	-1.000,00	0,00
A 27	SA4	Saldo (4) Geldfluss aus der Finanzierungstätigkeit (35-36)				0,00	0,00	0,00
A 27	SA5	Saldo (5) Geldfluss aus VA-wirksamer Gebarung (SA3+SA4)				-1.000,00	-1.000,00	0,00
Gruppe 2		Unterricht, Erziehung, Sport und Wissenschaft						
Gruppe 2	SA0/SA1	SA (0) Nettoerg. (21-22) / SA (1) Geldfluss op. Geb. (31-32)	-542.300,00	-566.600,00	24.300,00	-495.000,00	-511.200,00	16.200,00
Gruppe 2	SA00	Saldo (00) Nettoergebnis nach Haushaltsrücklagen (SA0+SA01)	-542.300,00	-566.600,00	24.300,00			
Gruppe 2	SA2	Saldo (2) Geldfluss aus der Investiven Gebarung (33-34)				-2.244.600,00	-1.364.000,00	-880.600,00
Gruppe 2	SA3	Saldo (3) Nettofinanzierungssaldo (SA1+SA2)				-2.739.600,00	-1.875.200,00	-864.400,00
Gruppe 2	SA4	Saldo (4) Geldfluss aus der Finanzierungstätigkeit (35-36)				2.145.000,00	1.253.000,00	892.000,00
Gruppe 2	SA5	Saldo (5) Geldfluss aus VA-wirksamer Gebarung (SA3+SA4)				-594.600,00	-622.200,00	27.600,00

1.Nachtragsvoranschlag 2024

Detailnachweis NVA / 320 Ausbildung in Musik und darstellender Kunst - interne Vergütungen enthalten

Fonds	Konto	Bezeichnung	EVA neu	EVA bisher	EVA Diff.	FVA neu	FVA bisher	FVA Diff.
Fonds 320000		Ausbildung in Musik und darstellender Ku						
Operative Gebarung								
SU 21/31		Summe Erträge / Einzahlungen operative Gebarung	0,00	0,00	0,00	0,00	0,00	0,00
320000	752000	Lfd. Transferz. an Gemeinden/Gdeverbände	117.000,00	117.000,00	0,00	117.000,00	117.000,00	0,00
2	2231/3231	Transferaufwand / -zahlungen an Träger des öffentl. Rechts	117.000,00	117.000,00	0,00	117.000,00	117.000,00	0,00
1	223/323	Transferaufwand / Auszahlungen aus Transfers	117.000,00	117.000,00	0,00	117.000,00	117.000,00	0,00
SU 22/32		Summe Aufwendungen / Auszahlungen operative Gebarung	117.000,00	117.000,00	0,00	117.000,00	117.000,00	0,00
SA SA0/SA1		SA (0) Nettoerg. (21-22) / SA (1) Geldfluss op. Geb. (31-32)	-117.000,00	-117.000,00	0,00	-117.000,00	-117.000,00	0,00
SA SA01		Saldo (01) Haushaltsrücklagen (230-240)	0,00	0,00	0,00			
SA SA00		Saldo (00) Nettoergebnis nach Haushaltsrücklagen (SA0+SA01)	-117.000,00	-117.000,00	0,00			
Investive Gebarung								
SU 33		Summe Einzahlungen investive Gebarung				0,00	0,00	0,00
SU 34		Summe Auszahlungen investive Gebarung				0,00	0,00	0,00
SA SA2		Saldo (2) Geldfluss aus der Investiven Gebarung (33-34)				0,00	0,00	0,00
SA SA3		Saldo (3) Nettofinanzierungssaldo (SA1+SA2)				-117.000,00	-117.000,00	0,00
Finanzierungstätigkeit								
SU 35		Summe Einzahlungen aus der Finanzierungstätigkeit				0,00	0,00	0,00
SU 36		Summe Auszahlungen aus der Finanzierungstätigkeit				0,00	0,00	0,00
SA SA4		Saldo (4) Geldfluss aus der Finanzierungstätigkeit (35-36)				0,00	0,00	0,00
SA SA5		Saldo (5) Geldfluss aus VA-wirksamer Gebarung (SA3+SA4)				-117.000,00	-117.000,00	0,00

1.Nachtragsvoranschlag 2024**Detailnachweis NVA / 320 Ausbildung in Musik und darstellender Kunst - interne Vergütungen enthalten**

Fonds	Konto	Bezeichnung	EVA neu	EVA bisher	EVA Diff.	FVA neu	FVA bisher	FVA Diff.
UA 320		Ausbildung in Musik und darstellender Kunst						
UA 320	SA0/SA1	SA (0) Nettoerg. (21-22) / SA (1) Geldfluss op. Geb. (31-32)	-117.000,00	-117.000,00	0,00	-117.000,00	-117.000,00	0,00
UA 320	SA00	Saldo (00) Nettoergebnis nach Haushaltsrücklagen (SA0+SA01)	-117.000,00	-117.000,00	0,00			
UA 320	SA2	Saldo (2) Geldfluss aus der Investiven Gebarung (33-34)				0,00	0,00	0,00
UA 320	SA3	Saldo (3) Nettofinanzierungssaldo (SA1+SA2)				-117.000,00	-117.000,00	0,00
UA 320	SA4	Saldo (4) Geldfluss aus der Finanzierungstätigkeit (35-36)				0,00	0,00	0,00
UA 320	SA5	Saldo (5) Geldfluss aus VA-wirksamer Gebarung (SA3+SA4)				-117.000,00	-117.000,00	0,00

1.Nachtragsvoranschlag 2024

Detailnachweis NVA / 321 Einrichtungen der Musikpflege - interne Vergütungen enthalten

Fonds	Konto	Bezeichnung	EVA neu	EVA bisher	EVA Diff.	FVA neu	FVA bisher	FVA Diff.
Fonds 321000		Einrichtungen der Musikpflege						
Operative Gebarung								
SU	21/31	Summe Erträge / Einzahlungen operative Gebarung	0,00	0,00	0,00	0,00	0,00	0,00
321000	757200	Subvention	6.000,00	6.000,00	0,00	6.000,00	6.000,00	0,00
2	2234/3234	Transferaufwand / -zahlungen an Haush. & Org.o.Erwerbschar.	6.000,00	6.000,00	0,00	6.000,00	6.000,00	0,00
1	223/323	Transferaufwand / Auszahlungen aus Transfers	6.000,00	6.000,00	0,00	6.000,00	6.000,00	0,00
SU	22/32	Summe Aufwendungen / Auszahlungen operative Gebarung	6.000,00	6.000,00	0,00	6.000,00	6.000,00	0,00
SA	SA0/SA1	SA (0) Nettoerg. (21-22) / SA (1) Geldfluss op. Geb. (31-32)	-6.000,00	-6.000,00	0,00	-6.000,00	-6.000,00	0,00
SA	SA01	Saldo (01) Haushaltsrücklagen (230-240)	0,00	0,00	0,00			
SA	SA00	Saldo (00) Nettoergebnis nach Haushaltsrücklagen (SA0+SA01)	-6.000,00	-6.000,00	0,00			
Investive Gebarung								
SU	33	Summe Einzahlungen investive Gebarung				0,00	0,00	0,00
SU	34	Summe Auszahlungen investive Gebarung				0,00	0,00	0,00
SA	SA2	Saldo (2) Geldfluss aus der Investiven Gebarung (33-34)				0,00	0,00	0,00
SA	SA3	Saldo (3) Nettofinanzierungssaldo (SA1+SA2)				-6.000,00	-6.000,00	0,00
Finanzierungstätigkeit								
SU	35	Summe Einzahlungen aus der Finanzierungstätigkeit				0,00	0,00	0,00
SU	36	Summe Auszahlungen aus der Finanzierungstätigkeit				0,00	0,00	0,00
SA	SA4	Saldo (4) Geldfluss aus der Finanzierungstätigkeit (35-36)				0,00	0,00	0,00
SA	SA5	Saldo (5) Geldfluss aus VA-wirksamer Gebarung (SA3+SA4)				-6.000,00	-6.000,00	0,00

1.Nachtragsvoranschlag 2024

Detailnachweis NVA / 321 Einrichtungen der Musikpflege - interne Vergütungen enthalten

Fonds	Konto	Bezeichnung	EVA neu	EVA bisher	EVA Diff.	FVA neu	FVA bisher	FVA Diff.
UA 321		Einrichtungen der Musikpflege						
UA 321	SA0/SA1	SA (0) Nettoerg. (21-22) / SA (1) Geldfluss op. Geb. (31-32)	-6.000,00	-6.000,00	0,00	-6.000,00	-6.000,00	0,00
UA 321	SA00	Saldo (00) Nettoergebnis nach Haushaltsrücklagen (SA0+SA01)	-6.000,00	-6.000,00	0,00			
UA 321	SA2	Saldo (2) Geldfluss aus der Investiven Gebarung (33-34)				0,00	0,00	0,00
UA 321	SA3	Saldo (3) Nettofinanzierungssaldo (SA1+SA2)				-6.000,00	-6.000,00	0,00
UA 321	SA4	Saldo (4) Geldfluss aus der Finanzierungstätigkeit (35-36)				0,00	0,00	0,00
UA 321	SA5	Saldo (5) Geldfluss aus VA-wirksamer Gebarung (SA3+SA4)				-6.000,00	-6.000,00	0,00
A 32		Musik und darstellende Kunst						
A 32	SA0/SA1	SA (0) Nettoerg. (21-22) / SA (1) Geldfluss op. Geb. (31-32)	-123.000,00	-123.000,00	0,00	-123.000,00	-123.000,00	0,00
A 32	SA00	Saldo (00) Nettoergebnis nach Haushaltsrücklagen (SA0+SA01)	-123.000,00	-123.000,00	0,00			
A 32	SA2	Saldo (2) Geldfluss aus der Investiven Gebarung (33-34)				0,00	0,00	0,00
A 32	SA3	Saldo (3) Nettofinanzierungssaldo (SA1+SA2)				-123.000,00	-123.000,00	0,00
A 32	SA4	Saldo (4) Geldfluss aus der Finanzierungstätigkeit (35-36)				0,00	0,00	0,00
A 32	SA5	Saldo (5) Geldfluss aus VA-wirksamer Gebarung (SA3+SA4)				-123.000,00	-123.000,00	0,00

1.Nachtragsvoranschlag 2024

Detailnachweis NVA / 360 Heimatmuseen - interne Vergütungen enthalten

Fonds	Konto	Bezeichnung	EVA neu	EVA bisher	EVA Diff.	FVA neu	FVA bisher	FVA Diff.
Fonds 360000		Heimatmuseen						
Operative Gebarung								
SU 21/31		Summe Erträge / Einzahlungen operative Gebarung	0,00	0,00	0,00	0,00	0,00	0,00
360000	729000	Sonstige Ausgaben	300,00	300,00	0,00	300,00	300,00	0,00
2	2225/3225	Sonstiger Sachaufwand / Sonstige Auszahl. aus Sachaufwand	300,00	300,00	0,00	300,00	300,00	0,00
1	222/322	Sachaufwand / Auszahlungen aus Sachaufwand	300,00	300,00	0,00	300,00	300,00	0,00
SU 22/32		Summe Aufwendungen / Auszahlungen operative Gebarung	300,00	300,00	0,00	300,00	300,00	0,00
SA SA0/SA1		SA (0) Nettoerg. (21-22) / SA (1) Geldfluss op. Geb. (31-32)	-300,00	-300,00	0,00	-300,00	-300,00	0,00
SA SA01		Saldo (01) Haushaltsrücklagen (230-240)	0,00	0,00	0,00			
SA SA00		Saldo (00) Nettoergebnis nach Haushaltsrücklagen (SA0+SA01)	-300,00	-300,00	0,00			
Investive Gebarung								
SU 33		Summe Einzahlungen investive Gebarung				0,00	0,00	0,00
SU 34		Summe Auszahlungen investive Gebarung				0,00	0,00	0,00
SA SA2		Saldo (2) Geldfluss aus der Investiven Gebarung (33-34)				0,00	0,00	0,00
SA SA3		Saldo (3) Nettofinanzierungssaldo (SA1+SA2)				-300,00	-300,00	0,00
Finanzierungstätigkeit								
SU 35		Summe Einzahlungen aus der Finanzierungstätigkeit				0,00	0,00	0,00
SU 36		Summe Auszahlungen aus der Finanzierungstätigkeit				0,00	0,00	0,00
SA SA4		Saldo (4) Geldfluss aus der Finanzierungstätigkeit (35-36)				0,00	0,00	0,00
SA SA5		Saldo (5) Geldfluss aus VA-wirksamer Gebarung (SA3+SA4)				-300,00	-300,00	0,00

1.Nachtragsvoranschlag 2024
Detailnachweis NVA / 360 Heimatmuseen - interne Vergütungen enthalten

Fonds	Konto	Bezeichnung	EVA neu	EVA bisher	EVA Diff.	FVA neu	FVA bisher	FVA Diff.
UA 360		Heimatmuseen						
UA 360	SA0/SA1	SA (0) Nettoerg. (21-22) / SA (1) Geldfluss op. Geb. (31-32)	-300,00	-300,00	0,00	-300,00	-300,00	0,00
UA 360	SA00	Saldo (00) Nettoergebnis nach Haushaltsrücklagen (SA0+SA01)	-300,00	-300,00	0,00			
UA 360	SA2	Saldo (2) Geldfluss aus der Investiven Gebarung (33-34)				0,00	0,00	0,00
UA 360	SA3	Saldo (3) Nettofinanzierungssaldo (SA1+SA2)				-300,00	-300,00	0,00
UA 360	SA4	Saldo (4) Geldfluss aus der Finanzierungstätigkeit (35-36)				0,00	0,00	0,00
UA 360	SA5	Saldo (5) Geldfluss aus VA-wirksamer Gebarung (SA3+SA4)				-300,00	-300,00	0,00

1.Nachtragsvoranschlag 2024

Detailnachweis NVA / 361 Nichtwissenschaftliche Archive - interne Vergütungen enthalten

Fonds	Konto	Bezeichnung	EVA neu	EVA bisher	EVA Diff.	FVA neu	FVA bisher	FVA Diff.
Fonds 361000		Nichtwissenschaftliche Archive						
Operative Gebarung								
361000	816000	Kostenbeiträge (Kostensätze) für sonst. Leist.	100,00	100,00	0,00	100,00	100,00	0,00
2	2114/3114	Erträge / Einzahlungen aus Leistungen	100,00	100,00	0,00	100,00	100,00	0,00
361000	808000	Veräußerung von Waren	100,00	100,00	0,00	100,00	100,00	0,00
2	2116/3116	Erträge / Einz. aus Veräußerung/GWG u. sonst. Erträge/Einz.	100,00	100,00	0,00	100,00	100,00	0,00
1	211/311	Erträge / Einzahl. aus operativer Verwaltungstätigkeit	200,00	200,00	0,00	200,00	200,00	0,00
SU	21/31	Summe Erträge / Einzahlungen operative Gebarung	200,00	200,00	0,00	200,00	200,00	0,00
361000	728070	Verfassung von Chroniken	200,00	200,00	0,00	200,00	200,00	0,00
2	2225/3225	Sonstiger Sachaufwand / Sonstige Auszahl. aus Sachaufwand	200,00	200,00	0,00	200,00	200,00	0,00
1	222/322	Sachaufwand / Auszahlungen aus Sachaufwand	200,00	200,00	0,00	200,00	200,00	0,00
SU	22/32	Summe Aufwendungen / Auszahlungen operative Gebarung	200,00	200,00	0,00	200,00	200,00	0,00
SA	SA0/SA1	SA (0) Nettoerg. (21-22) / SA (1) Geldfluss op. Geb. (31-32)	0,00	0,00	0,00	0,00	0,00	0,00
SA	SA01	Saldo (01) Haushaltsrücklagen (230-240)	0,00	0,00	0,00			
SA	SA00	Saldo (00) Nettoergebnis nach Haushaltsrücklagen (SA0+SA01)	0,00	0,00	0,00			
Investive Gebarung								
SU	33	Summe Einzahlungen investive Gebarung				0,00	0,00	0,00
SU	34	Summe Auszahlungen investive Gebarung				0,00	0,00	0,00
SA	SA2	Saldo (2) Geldfluss aus der Investiven Gebarung (33-34)				0,00	0,00	0,00
SA	SA3	Saldo (3) Nettofinanzierungssaldo (SA1+SA2)				0,00	0,00	0,00
Finanzierungstätigkeit								
SU	35	Summe Einzahlungen aus der Finanzierungstätigkeit				0,00	0,00	0,00
SU	36	Summe Auszahlungen aus der Finanzierungstätigkeit				0,00	0,00	0,00
SA	SA4	Saldo (4) Geldfluss aus der Finanzierungstätigkeit (35-36)				0,00	0,00	0,00
SA	SA5	Saldo (5) Geldfluss aus VA-wirksamer Gebarung (SA3+SA4)				0,00	0,00	0,00

1.Nachtragsvoranschlag 2024**Detailnachweis NVA / 361 Nichtwissenschaftliche Archive - interne Vergütungen enthalten**

Fonds	Konto	Bezeichnung	EVA neu	EVA bisher	EVA Diff.	FVA neu	FVA bisher	FVA Diff.
UA 361		Nichtwissenschaftliche Archive						
UA 361	SA0/SA1	SA (0) Nettoerg. (21-22) / SA (1) Geldfluss op. Geb. (31-32)	0,00	0,00	0,00	0,00	0,00	0,00
UA 361	SA00	Saldo (00) Nettoergebnis nach Haushaltsrücklagen (SA0+SA01)	0,00	0,00	0,00			
UA 361	SA2	Saldo (2) Geldfluss aus der Investiven Gebarung (33-34)				0,00	0,00	0,00
UA 361	SA3	Saldo (3) Nettofinanzierungssaldo (SA1+SA2)				0,00	0,00	0,00
UA 361	SA4	Saldo (4) Geldfluss aus der Finanzierungstätigkeit (35-36)				0,00	0,00	0,00
UA 361	SA5	Saldo (5) Geldfluss aus VA-wirksamer Gebarung (SA3+SA4)				0,00	0,00	0,00

1.Nachtragsvoranschlag 2024

Detailnachweis NVA / 363 Altstadterhaltung und Ortsbildpflege - interne Vergütungen enthalten

Fonds	Konto	Bezeichnung	EVA neu	EVA bisher	EVA Diff.	FVA neu	FVA bisher	FVA Diff.
Fonds 363000		Altstadterhaltung und Ortsbildpflege						
Operative Gebarung								
363000	816000	Kostenbeiträge (Kostenersätze) für sonst. Leist.	6.000,00	6.000,00	0,00	6.000,00	6.000,00	0,00
2	2114/3114	Erträge / Einzahlungen aus Leistungen	6.000,00	6.000,00	0,00	6.000,00	6.000,00	0,00
363000	811000	Miet- und Pachterträge	500,00	500,00	0,00	500,00	500,00	0,00
2	2115/3115	Erträge / Einzahlungen aus Besitz und wirtschaftl. Tätigkeit	500,00	500,00	0,00	500,00	500,00	0,00
1	211/311	Erträge / Einzahl. aus operativer Verwaltungstätigkeit	6.500,00	6.500,00	0,00	6.500,00	6.500,00	0,00
SU	21/31	Summe Erträge / Einzahlungen operative Gebarung	6.500,00	6.500,00	0,00	6.500,00	6.500,00	0,00
363000	720000	Kostenbeiträge (Kostenersätze) für Leistungen	12.000,00	12.000,00	0,00	12.000,00	12.000,00	0,00
363000	728800	Entgelte für Grünraumpflege	17.000,00	17.000,00	0,00	17.000,00	17.000,00	0,00
363000	729000	Sonstige Ausgaben	500,00	500,00	0,00	500,00	500,00	0,00
2	2225/3225	Sonstiger Sachaufwand / Sonstige Auszahl. aus Sachaufwand	29.500,00	29.500,00	0,00	29.500,00	29.500,00	0,00
363000	680500	Planm. Afa Sonderanlagen	1.900,00	1.900,00	0,00	0,00	0,00	0,00
2	2226/3226	Nicht finanz.wirks. Sachaufw. / Ausz. Inanspruchn.Haftungen	1.900,00	1.900,00	0,00	0,00	0,00	0,00
1	222/322	Sachaufwand / Auszahlungen aus Sachaufwand	31.400,00	31.400,00	0,00	29.500,00	29.500,00	0,00
363000	650000	Zinsen für Finanzschulden in Euro	1.900,00	1.900,00	0,00	1.900,00	1.900,00	0,00
2	2241/3241	Aufwendungen / Auszahlungen für Zinsen	1.900,00	1.900,00	0,00	1.900,00	1.900,00	0,00
1	224/324	Finanzaufwand / Auszahlungen aus Finanzaufwand	1.900,00	1.900,00	0,00	1.900,00	1.900,00	0,00
SU	22/32	Summe Aufwendungen / Auszahlungen operative Gebarung	33.300,00	33.300,00	0,00	31.400,00	31.400,00	0,00
SA	SA0/SA1	SA (0) Nettoerg. (21-22) / SA (1) Geldfluss op. Geb. (31-32)	-26.800,00	-26.800,00	0,00	-24.900,00	-24.900,00	0,00
SA	SA01	Saldo (01) Haushaltsrücklagen (230-240)	0,00	0,00	0,00			
SA	SA00	Saldo (00) Nettoergebnis nach Haushaltsrücklagen (SA0+SA01)	-26.800,00	-26.800,00	0,00			
Investive Gebarung								
SU	33	Summe Einzahlungen investive Gebarung				0,00	0,00	0,00
SU	34	Summe Auszahlungen investive Gebarung				0,00	0,00	0,00

1.Nachtragsvoranschlag 2024

Detailnachweis NVA / 363 Altstadterhaltung und Ortsbildpflege - interne Vergütungen enthalten

Fonds	Konto	Bezeichnung	EVA neu	EVA bisher	EVA Diff.	FVA neu	FVA bisher	FVA Diff.
SA	SA2	Saldo (2) Geldfluss aus der Investiven Gebarung (33-34)				0,00	0,00	0,00
SA	SA3	Saldo (3) Nettofinanzierungssaldo (SA1+SA2)				-24.900,00	-24.900,00	0,00
Finanzierungstätigkeit								
SU	35	Summe Einzahlungen aus der Finanzierungstätigkeit				0,00	0,00	0,00
363000	346000	Investitionsdarlehen von Finanz.unt.				5.500,00	5.500,00	0,00
2	3614	Auszahlungen aus Finanzschulden				5.500,00	5.500,00	0,00
1	361	Auszahlungen aus der Tilgung von Finanzschulden				5.500,00	5.500,00	0,00
SU	36	Summe Auszahlungen aus der Finanzierungstätigkeit				5.500,00	5.500,00	0,00
SA	SA4	Saldo (4) Geldfluss aus der Finanzierungstätigkeit (35-36)				-5.500,00	-5.500,00	0,00
SA	SA5	Saldo (5) Geldfluss aus VA-wirksamer Gebarung (SA3+SA4)				-30.400,00	-30.400,00	0,00
UA 363 Altstadterhaltung und Ortsbildpflege								
UA 363	SA0/SA1	SA (0) Nettoerg. (21-22) / SA (1) Geldfluss op. Geb. (31-32)	-26.800,00	-26.800,00	0,00	-24.900,00	-24.900,00	0,00
UA 363	SA00	Saldo (00) Nettoergebnis nach Haushaltsrücklagen (SA0+SA01)	-26.800,00	-26.800,00	0,00			
UA 363	SA2	Saldo (2) Geldfluss aus der Investiven Gebarung (33-34)				0,00	0,00	0,00
UA 363	SA3	Saldo (3) Nettofinanzierungssaldo (SA1+SA2)				-24.900,00	-24.900,00	0,00
UA 363	SA4	Saldo (4) Geldfluss aus der Finanzierungstätigkeit (35-36)				-5.500,00	-5.500,00	0,00
UA 363	SA5	Saldo (5) Geldfluss aus VA-wirksamer Gebarung (SA3+SA4)				-30.400,00	-30.400,00	0,00

1.Nachtragsvoranschlag 2024**Detailnachweis NVA / 363 Altstadterhaltung und Ortsbildpflege - interne Vergütungen enthalten**

Fonds	Konto	Bezeichnung	EVA neu	EVA bisher	EVA Diff.	FVA neu	FVA bisher	FVA Diff.
A 36		Heimatpflege						
A 36	SA0/SA1	SA (0) Nettoerg. (21-22) / SA (1) Geldfluss op. Geb. (31-32)	-27.100,00	-27.100,00	0,00	-25.200,00	-25.200,00	0,00
A 36	SA00	Saldo (00) Nettoergebnis nach Haushaltsrücklagen (SA0+SA01)	-27.100,00	-27.100,00	0,00			
A 36	SA2	Saldo (2) Geldfluss aus der Investiven Gebarung (33-34)				0,00	0,00	0,00
A 36	SA3	Saldo (3) Nettofinanzierungssaldo (SA1+SA2)				-25.200,00	-25.200,00	0,00
A 36	SA4	Saldo (4) Geldfluss aus der Finanzierungstätigkeit (35-36)				-5.500,00	-5.500,00	0,00
A 36	SA5	Saldo (5) Geldfluss aus VA-wirksamer Gebarung (SA3+SA4)				-30.700,00	-30.700,00	0,00

1.Nachtragsvoranschlag 2024

Detailnachweis NVA / 381 Maßnahmen der Kulturpflege - interne Vergütungen enthalten

Fonds	Konto	Bezeichnung	EVA neu	EVA bisher	EVA Diff.	FVA neu	FVA bisher	FVA Diff.
Fonds 381000		Maßnahmen der Kulturpflege						
Operative Gebarung								
381000	810000	Leistungserlöse	4.000,00	4.000,00	0,00	4.000,00	4.000,00	0,00
2	2114/3114	Erträge / Einzahlungen aus Leistungen	4.000,00	4.000,00	0,00	4.000,00	4.000,00	0,00
381000	811000	Miet- und Pachterträge	500,00	500,00	0,00	500,00	500,00	0,00
2	2115/3115	Erträge / Einzahlungen aus Besitz und wirtschaftl. Tätigkeit	500,00	500,00	0,00	500,00	500,00	0,00
1	211/311	Erträge / Einzahl. aus operativer Verwaltungstätigkeit	4.500,00	4.500,00	0,00	4.500,00	4.500,00	0,00
SU	21/31	Summe Erträge / Einzahlungen operative Gebarung	4.500,00	4.500,00	0,00	4.500,00	4.500,00	0,00
381000	729300	Div. Veranstaltungen	6.000,00	6.000,00	0,00	6.000,00	6.000,00	0,00
381000	729400	Kanning	5.500,00	5.500,00	0,00	5.500,00	5.500,00	0,00
381000	729500	Genussmarkt	3.500,00	3.500,00	0,00	3.500,00	3.500,00	0,00
381000	729700	Standortentwicklung 4.0	1.000,00	1.000,00	0,00	1.000,00	1.000,00	0,00
2	2225/3225	Sonstiger Sachaufwand / Sonstige Auszahl. aus Sachaufwand	16.000,00	16.000,00	0,00	16.000,00	16.000,00	0,00
1	222/322	Sachaufwand / Auszahlungen aus Sachaufwand	16.000,00	16.000,00	0,00	16.000,00	16.000,00	0,00
SU	22/32	Summe Aufwendungen / Auszahlungen operative Gebarung	16.000,00	16.000,00	0,00	16.000,00	16.000,00	0,00
SA	SA0/SA1	SA (0) Nettoerg. (21-22) / SA (1) Geldfluss op. Geb. (31-32)	-11.500,00	-11.500,00	0,00	-11.500,00	-11.500,00	0,00
SA	SA01	Saldo (01) Haushaltsrücklagen (230-240)	0,00	0,00	0,00			
SA	SA00	Saldo (00) Nettoergebnis nach Haushaltsrücklagen (SA0+SA01)	-11.500,00	-11.500,00	0,00			
Investive Gebarung								
SU	33	Summe Einzahlungen investive Gebarung				0,00	0,00	0,00
SU	34	Summe Auszahlungen investive Gebarung				0,00	0,00	0,00
SA	SA2	Saldo (2) Geldfluss aus der Investiven Gebarung (33-34)				0,00	0,00	0,00
SA	SA3	Saldo (3) Nettofinanzierungssaldo (SA1+SA2)				-11.500,00	-11.500,00	0,00
Finanzierungstätigkeit								
SU	35	Summe Einzahlungen aus der Finanzierungstätigkeit				0,00	0,00	0,00

1.Nachtragsvoranschlag 2024

Detailnachweis NVA / 381 Maßnahmen der Kulturpflege - interne Vergütungen enthalten

Fonds	Konto	Bezeichnung	EVA neu	EVA bisher	EVA Diff.	FVA neu	FVA bisher	FVA Diff.
SU 36		Summe Auszahlungen aus der Finanzierungstätigkeit				0,00	0,00	0,00
SA SA4		Saldo (4) Geldfluss aus der Finanzierungstätigkeit (35-36)				0,00	0,00	0,00
SA SA5		Saldo (5) Geldfluss aus VA-wirksamer Gebarung (SA3+SA4)				-11.500,00	-11.500,00	0,00
UA 381		Maßnahmen der Kulturpflege						
UA 381	SA0/SA1	SA (0) Nettoerg. (21-22) / SA (1) Geldfluss op. Geb. (31-32)	-11.500,00	-11.500,00	0,00	-11.500,00	-11.500,00	0,00
UA 381	SA00	Saldo (00) Nettoergebnis nach Haushaltsrücklagen (SA0+SA01)	-11.500,00	-11.500,00	0,00			
UA 381	SA2	Saldo (2) Geldfluss aus der Investiven Gebarung (33-34)				0,00	0,00	0,00
UA 381	SA3	Saldo (3) Nettofinanzierungssaldo (SA1+SA2)				-11.500,00	-11.500,00	0,00
UA 381	SA4	Saldo (4) Geldfluss aus der Finanzierungstätigkeit (35-36)				0,00	0,00	0,00
UA 381	SA5	Saldo (5) Geldfluss aus VA-wirksamer Gebarung (SA3+SA4)				-11.500,00	-11.500,00	0,00
A 38		Sonstige Kulturpflege						
A 38	SA0/SA1	SA (0) Nettoerg. (21-22) / SA (1) Geldfluss op. Geb. (31-32)	-11.500,00	-11.500,00	0,00	-11.500,00	-11.500,00	0,00
A 38	SA00	Saldo (00) Nettoergebnis nach Haushaltsrücklagen (SA0+SA01)	-11.500,00	-11.500,00	0,00			
A 38	SA2	Saldo (2) Geldfluss aus der Investiven Gebarung (33-34)				0,00	0,00	0,00
A 38	SA3	Saldo (3) Nettofinanzierungssaldo (SA1+SA2)				-11.500,00	-11.500,00	0,00
A 38	SA4	Saldo (4) Geldfluss aus der Finanzierungstätigkeit (35-36)				0,00	0,00	0,00
A 38	SA5	Saldo (5) Geldfluss aus VA-wirksamer Gebarung (SA3+SA4)				-11.500,00	-11.500,00	0,00

1.Nachtragsvoranschlag 2024

Detailnachweis NVA / 390 Kirchliche Angelegenheiten - interne Vergütungen enthalten

Fonds	Konto	Bezeichnung	EVA neu	EVA bisher	EVA Diff.	FVA neu	FVA bisher	FVA Diff.
Fonds 390000		Kirchliche Angelegenheiten						
Operative Gebarung								
SU 21/31		Summe Erträge / Einzahlungen operative Gebarung	0,00	0,00	0,00	0,00	0,00	0,00
390000	680700	Planm. Afa Amts, Betriebs/Geschäftsausstattung	800,00	0,00	800,00	0,00	0,00	0,00
2	2226/3226	Nicht finanz.wirks. Sachaufw. / Ausz. Inanspruchn.Haftungen	800,00	0,00	800,00	0,00	0,00	0,00
1 222/322		Sachaufwand / Auszahlungen aus Sachaufwand	800,00	0,00	800,00	0,00	0,00	0,00
390000	757200	Subvention	1.200,00	1.200,00	0,00	1.200,00	1.200,00	0,00
2	2234/3234	Transferaufwand / -zahlungen an Haush. & Org.o.Erwerbschar.	1.200,00	1.200,00	0,00	1.200,00	1.200,00	0,00
1 223/323		Transferaufwand / Auszahlungen aus Transfers	1.200,00	1.200,00	0,00	1.200,00	1.200,00	0,00
SU 22/32		Summe Aufwendungen / Auszahlungen operative Gebarung	2.000,00	1.200,00	800,00	1.200,00	1.200,00	0,00
SA SA0/SA1		SA (0) Nettoerg. (21-22) / SA (1) Geldfluss op. Geb. (31-32)	-2.000,00	-1.200,00	-800,00	-1.200,00	-1.200,00	0,00
SA SA01		Saldo (01) Haushaltsrücklagen (230-240)	0,00	0,00	0,00			
SA SA00		Saldo (00) Nettoergebnis nach Haushaltsrücklagen (SA0+SA01)	-2.000,00	-1.200,00	-800,00			
Investive Gebarung								
SU 33		Summe Einzahlungen investive Gebarung				0,00	0,00	0,00
390000	042000	Amts-, Betriebs- und Geschäftsausstattung				15.000,00	0,00	15.000,00
2	3415	Ausz. f.d. Erwerb von Amts-, Betriebs- u.Geschäftsausstatt.				15.000,00	0,00	15.000,00
1 341		Auszahlungen aus der Investitionstätigkeit				15.000,00	0,00	15.000,00
SU 34		Summe Auszahlungen investive Gebarung				15.000,00	0,00	15.000,00
SA SA2		Saldo (2) Geldfluss aus der Investiven Gebarung (33-34)				-15.000,00	0,00	-15.000,00
SA SA3		Saldo (3) Nettofinanzierungssaldo (SA1+SA2)				-16.200,00	-1.200,00	-15.000,00
Finanzierungstätigkeit								
SU 35		Summe Einzahlungen aus der Finanzierungstätigkeit				0,00	0,00	0,00
SU 36		Summe Auszahlungen aus der Finanzierungstätigkeit				0,00	0,00	0,00
SA SA4		Saldo (4) Geldfluss aus der Finanzierungstätigkeit (35-36)				0,00	0,00	0,00

1.Nachtragsvoranschlag 2024

Detailnachweis NVA / 390 Kirchliche Angelegenheiten - interne Vergütungen enthalten

Fonds	Konto	Bezeichnung	EVA neu	EVA bisher	EVA Diff.	FVA neu	FVA bisher	FVA Diff.
SA	SA5	Saldo (5) Geldfluss aus VA-wirksamer Gebarung (SA3+SA4)				-16.200,00	-1.200,00	-15.000,00
UA 390		Kirchliche Angelegenheiten						
UA 390	SA0/SA1	SA (0) Nettoerg. (21-22) / SA (1) Geldfluss op. Geb. (31-32)	-2.000,00	-1.200,00	-800,00	-1.200,00	-1.200,00	0,00
UA 390	SA00	Saldo (00) Nettoergebnis nach Haushaltsrücklagen (SA0+SA01)	-2.000,00	-1.200,00	-800,00			
UA 390	SA2	Saldo (2) Geldfluss aus der Investiven Gebarung (33-34)				-15.000,00	0,00	-15.000,00
UA 390	SA3	Saldo (3) Nettofinanzierungssaldo (SA1+SA2)				-16.200,00	-1.200,00	-15.000,00
UA 390	SA4	Saldo (4) Geldfluss aus der Finanzierungstätigkeit (35-36)				0,00	0,00	0,00
UA 390	SA5	Saldo (5) Geldfluss aus VA-wirksamer Gebarung (SA3+SA4)				-16.200,00	-1.200,00	-15.000,00
A 39		Kultus						
A 39	SA0/SA1	SA (0) Nettoerg. (21-22) / SA (1) Geldfluss op. Geb. (31-32)	-2.000,00	-1.200,00	-800,00	-1.200,00	-1.200,00	0,00
A 39	SA00	Saldo (00) Nettoergebnis nach Haushaltsrücklagen (SA0+SA01)	-2.000,00	-1.200,00	-800,00			
A 39	SA2	Saldo (2) Geldfluss aus der Investiven Gebarung (33-34)				-15.000,00	0,00	-15.000,00
A 39	SA3	Saldo (3) Nettofinanzierungssaldo (SA1+SA2)				-16.200,00	-1.200,00	-15.000,00
A 39	SA4	Saldo (4) Geldfluss aus der Finanzierungstätigkeit (35-36)				0,00	0,00	0,00
A 39	SA5	Saldo (5) Geldfluss aus VA-wirksamer Gebarung (SA3+SA4)				-16.200,00	-1.200,00	-15.000,00
Gruppe 3		Kunst, Kultur und Kultus						
Gruppe 3	SA0/SA1	SA (0) Nettoerg. (21-22) / SA (1) Geldfluss op. Geb. (31-32)	-163.600,00	-162.800,00	-800,00	-160.900,00	-160.900,00	0,00
Gruppe 3	SA00	Saldo (00) Nettoergebnis nach Haushaltsrücklagen (SA0+SA01)	-163.600,00	-162.800,00	-800,00			
Gruppe 3	SA2	Saldo (2) Geldfluss aus der Investiven Gebarung (33-34)				-15.000,00	0,00	-15.000,00
Gruppe 3	SA3	Saldo (3) Nettofinanzierungssaldo (SA1+SA2)				-175.900,00	-160.900,00	-15.000,00
Gruppe 3	SA4	Saldo (4) Geldfluss aus der Finanzierungstätigkeit (35-36)				-5.500,00	-5.500,00	0,00
Gruppe 3	SA5	Saldo (5) Geldfluss aus VA-wirksamer Gebarung (SA3+SA4)				-181.400,00	-166.400,00	-15.000,00

1.Nachtragsvoranschlag 2024

Detailnachweis NVA / 419 Sonstige Einrichtungen und Maßnahmen - interne Vergütungen enthalten

Fonds	Konto	Bezeichnung	EVA neu	EVA bisher	EVA Diff.	FVA neu	FVA bisher	FVA Diff.
Fonds 419000		Sonstige Einrichtungen und Maßnahmen						
Operative Gebarung								
SU 21/31		Summe Erträge / Einzahlungen operative Gebarung	0,00	0,00	0,00	0,00	0,00	0,00
419000	751000	Lfd. Transferz. an Länder	18.100,00	18.100,00	0,00	18.100,00	18.100,00	0,00
419000	751100	Sozialhilfeumlage	433.000,00	395.500,00	37.500,00	433.000,00	395.500,00	37.500,00
2	2231/3231	Transferaufwand / -zahlungen an Träger des öffentl. Rechts	451.100,00	413.600,00	37.500,00	451.100,00	413.600,00	37.500,00
1	223/323	Transferaufwand / Auszahlungen aus Transfers	451.100,00	413.600,00	37.500,00	451.100,00	413.600,00	37.500,00
SU 22/32		Summe Aufwendungen / Auszahlungen operative Gebarung	451.100,00	413.600,00	37.500,00	451.100,00	413.600,00	37.500,00
SA SA0/SA1		SA (0) Nettoerg. (21-22) / SA (1) Geldfluss op. Geb. (31-32)	-451.100,00	-413.600,00	-37.500,00	-451.100,00	-413.600,00	-37.500,00
SA SA01		Saldo (01) Haushaltsrücklagen (230-240)	0,00	0,00	0,00			
SA SA00		Saldo (00) Nettoergebnis nach Haushaltsrücklagen (SA0+SA01)	-451.100,00	-413.600,00	-37.500,00			
Investive Gebarung								
SU 33		Summe Einzahlungen investive Gebarung				0,00	0,00	0,00
SU 34		Summe Auszahlungen investive Gebarung				0,00	0,00	0,00
SA SA2		Saldo (2) Geldfluss aus der Investiven Gebarung (33-34)				0,00	0,00	0,00
SA SA3		Saldo (3) Nettofinanzierungssaldo (SA1+SA2)				-451.100,00	-413.600,00	-37.500,00
Finanzierungstätigkeit								
SU 35		Summe Einzahlungen aus der Finanzierungstätigkeit				0,00	0,00	0,00
SU 36		Summe Auszahlungen aus der Finanzierungstätigkeit				0,00	0,00	0,00
SA SA4		Saldo (4) Geldfluss aus der Finanzierungstätigkeit (35-36)				0,00	0,00	0,00
SA SA5		Saldo (5) Geldfluss aus VA-wirksamer Gebarung (SA3+SA4)				-451.100,00	-413.600,00	-37.500,00

1.Nachtragsvoranschlag 2024**Detailnachweis NVA / 419 Sonstige Einrichtungen und Maßnahmen - interne Vergütungen enthalten**

Fonds	Konto	Bezeichnung	EVA neu	EVA bisher	EVA Diff.	FVA neu	FVA bisher	FVA Diff.
UA 419		Sonstige Einrichtungen und Maßnahmen						
UA 419	SA0/SA1	SA (0) Nettoerg. (21-22) / SA (1) Geldfluss op. Geb. (31-32)	-451.100,00	-413.600,00	-37.500,00	-451.100,00	-413.600,00	-37.500,00
UA 419	SA00	Saldo (00) Nettoergebnis nach Haushaltsrücklagen (SA0+SA01)	-451.100,00	-413.600,00	-37.500,00			
UA 419	SA2	Saldo (2) Geldfluss aus der Investiven Gebarung (33-34)				0,00	0,00	0,00
UA 419	SA3	Saldo (3) Nettofinanzierungssaldo (SA1+SA2)				-451.100,00	-413.600,00	-37.500,00
UA 419	SA4	Saldo (4) Geldfluss aus der Finanzierungstätigkeit (35-36)				0,00	0,00	0,00
UA 419	SA5	Saldo (5) Geldfluss aus VA-wirksamer Gebarung (SA3+SA4)				-451.100,00	-413.600,00	-37.500,00
A 41		Allgemeine öffentliche Wohlfahrt						
A 41	SA0/SA1	SA (0) Nettoerg. (21-22) / SA (1) Geldfluss op. Geb. (31-32)	-451.100,00	-413.600,00	-37.500,00	-451.100,00	-413.600,00	-37.500,00
A 41	SA00	Saldo (00) Nettoergebnis nach Haushaltsrücklagen (SA0+SA01)	-451.100,00	-413.600,00	-37.500,00			
A 41	SA2	Saldo (2) Geldfluss aus der Investiven Gebarung (33-34)				0,00	0,00	0,00
A 41	SA3	Saldo (3) Nettofinanzierungssaldo (SA1+SA2)				-451.100,00	-413.600,00	-37.500,00
A 41	SA4	Saldo (4) Geldfluss aus der Finanzierungstätigkeit (35-36)				0,00	0,00	0,00
A 41	SA5	Saldo (5) Geldfluss aus VA-wirksamer Gebarung (SA3+SA4)				-451.100,00	-413.600,00	-37.500,00

1.Nachtragsvoranschlag 2024

Detailnachweis NVA / 422 Tagesheimstätten - interne Vergütungen enthalten

Fonds	Konto	Bezeichnung	EVA neu	EVA bisher	EVA Diff.	FVA neu	FVA bisher	FVA Diff.
Fonds 422000		Tagesheimstätten						
Operative Gebarung								
422000	810000	Leistungserlöse	50.000,00	50.000,00	0,00	50.000,00	50.000,00	0,00
422000	816000	Kostenbeiträge (Kostensätze) für sonst. Leist.	130.000,00	90.000,00	40.000,00	130.000,00	90.000,00	40.000,00
2	2114/3114	Erträge / Einzahlungen aus Leistungen	180.000,00	140.000,00	40.000,00	180.000,00	140.000,00	40.000,00
1	211/311	Erträge / Einzahl. aus operativer Verwaltungstätigkeit	180.000,00	140.000,00	40.000,00	180.000,00	140.000,00	40.000,00
SU	21/31	Summe Erträge / Einzahlungen operative Gebarung	180.000,00	140.000,00	40.000,00	180.000,00	140.000,00	40.000,00
422000	510000	Geldbezüge d. Vertragsbed. der Verw.	100.400,00	94.800,00	5.600,00	100.400,00	94.800,00	5.600,00
422000	511000	Geldb. Vertragsbed. in handw. Verwendung	5.700,00	8.600,00	-2.900,00	5.700,00	8.600,00	-2.900,00
2	2211/3211	Personalaufwand / Ausz. (Bezüge, Nebengeb., Mehrleistungen)	106.100,00	103.400,00	2.700,00	106.100,00	103.400,00	2.700,00
422000	580000	Dienstgeberbeiträge FLAF	4.200,00	3.700,00	500,00	4.200,00	3.700,00	500,00
422000	582000	Leistungen aus der Selbstträgerschaft	22.300,00	21.300,00	1.000,00	22.300,00	21.300,00	1.000,00
2	2212/3212	Gesetzlicher und freiwilliger Sozialaufwand / Auszahlungen	26.500,00	25.000,00	1.500,00	26.500,00	25.000,00	1.500,00
422000	592000	Dot. von Rückstel. für Jubiläumswendungen	100,00	100,00	0,00	0,00	0,00	0,00
2	2214	Nicht finanzierungswirksamer Personalaufwand	100,00	100,00	0,00	0,00	0,00	0,00
1	221/321	Personalaufwand / Auszahlungen aus Personalaufwand	132.700,00	128.500,00	4.200,00	132.600,00	128.400,00	4.200,00
422000	400000	Geringwertige Wirtschaftsg. Anlageverm.	1.000,00	1.000,00	0,00	1.000,00	1.000,00	0,00
422000	400200	Beistellung für Tagesbetreuung	1.000,00	1.000,00	0,00	1.000,00	1.000,00	0,00
422000	430000	Mittagessen	14.000,00	14.000,00	0,00	14.000,00	14.000,00	0,00
422000	454000	Reinigungsmittel	500,00	500,00	0,00	500,00	500,00	0,00
422000	456000	Schreib-, Zeichen- und son. Büromittel	500,00	500,00	0,00	500,00	500,00	0,00
2	2221/3221	Gebrauchs- und Verbrauchsgüter, Handelswaren / Auszahlungen	17.000,00	17.000,00	0,00	17.000,00	17.000,00	0,00
422000	600000	Strom	2.000,00	2.000,00	0,00	2.000,00	2.000,00	0,00
422000	630000	Postdienste	100,00	100,00	0,00	100,00	100,00	0,00
422000	631000	Telekommunikationsdienste	600,00	600,00	0,00	600,00	600,00	0,00
422000	670000	Versicherungen	1.500,00	1.500,00	0,00	1.500,00	1.500,00	0,00

1.Nachtragsvoranschlag 2024

Detailnachweis NVA / 422 Tagesheimstätten - interne Vergütungen enthalten

Fonds	Konto	Bezeichnung	EVA neu	EVA bisher	EVA Diff.	FVA neu	FVA bisher	FVA Diff.
2	2222/3222	Verwaltungs- und Betriebsaufwand / Auszahlungen	4.200,00	4.200,00	0,00	4.200,00	4.200,00	0,00
422000	614000	Instandhaltung von Gebäuden	1.000,00	1.000,00	0,00	1.000,00	1.000,00	0,00
422000	618200	Instandhaltung der Einrichtung	1.000,00	1.000,00	0,00	1.000,00	1.000,00	0,00
2	2224/3224	Instandhaltung / Auszahlungen für Instandhaltung	2.000,00	2.000,00	0,00	2.000,00	2.000,00	0,00
422000	710000	Öffentliche Abgaben ohne Geb. gem. FAG	2.000,00	2.000,00	0,00	2.000,00	2.000,00	0,00
422000	720000	Kostenbeiträge (Kostensätze) für Leistungen	1.000,00	1.000,00	0,00	1.000,00	1.000,00	0,00
422000	728800	Entgelte für Grünraumpflege	1.000,00	1.000,00	0,00	1.000,00	1.000,00	0,00
2	2225/3225	Sonstiger Sachaufwand / Sonstige Auszahl. aus Sachaufwand	4.000,00	4.000,00	0,00	4.000,00	4.000,00	0,00
1	222/322	Sachaufwand / Auszahlungen aus Sachaufwand	27.200,00	27.200,00	0,00	27.200,00	27.200,00	0,00
SU	22/32	Summe Aufwendungen / Auszahlungen operative Gebarung	159.900,00	155.700,00	4.200,00	159.800,00	155.600,00	4.200,00
SA	SA0/SA1	SA (0) Nettoerg. (21-22) / SA (1) Geldfluss op. Geb. (31-32)	20.100,00	-15.700,00	35.800,00	20.200,00	-15.600,00	35.800,00
SA	SA01	Saldo (01) Haushaltsrücklagen (230-240)	0,00	0,00	0,00			
SA	SA00	Saldo (00) Nettoergebnis nach Haushaltsrücklagen (SA0+SA01)	20.100,00	-15.700,00	35.800,00			
Investive Gebarung								
SU	33	Summe Einzahlungen investive Gebarung				0,00	0,00	0,00
SU	34	Summe Auszahlungen investive Gebarung				0,00	0,00	0,00
SA	SA2	Saldo (2) Geldfluss aus der Investiven Gebarung (33-34)				0,00	0,00	0,00
SA	SA3	Saldo (3) Nettofinanzierungssaldo (SA1+SA2)				20.200,00	-15.600,00	35.800,00
Finanzierungstätigkeit								
SU	35	Summe Einzahlungen aus der Finanzierungstätigkeit				0,00	0,00	0,00
SU	36	Summe Auszahlungen aus der Finanzierungstätigkeit				0,00	0,00	0,00
SA	SA4	Saldo (4) Geldfluss aus der Finanzierungstätigkeit (35-36)				0,00	0,00	0,00
SA	SA5	Saldo (5) Geldfluss aus VA-wirksamer Gebarung (SA3+SA4)				20.200,00	-15.600,00	35.800,00

1. Nachtragsvoranschlag 2024

Detailnachweis NVA / 422 Tagesheimstätten - interne Vergütungen enthalten

Fonds	Konto	Bezeichnung	EVA neu	EVA bisher	EVA Diff.	FVA neu	FVA bisher	FVA Diff.
UA 422		Tagesheimstätten						
UA 422	SA0/SA1	SA (0) Nettoerg. (21-22) / SA (1) Geldfluss op. Geb. (31-32)	20.100,00	-15.700,00	35.800,00	20.200,00	-15.600,00	35.800,00
UA 422	SA00	Saldo (00) Nettoergebnis nach Haushaltsrücklagen (SA0+SA01)	20.100,00	-15.700,00	35.800,00			
UA 422	SA2	Saldo (2) Geldfluss aus der Investiven Gebarung (33-34)				0,00	0,00	0,00
UA 422	SA3	Saldo (3) Nettofinanzierungssaldo (SA1+SA2)				20.200,00	-15.600,00	35.800,00
UA 422	SA4	Saldo (4) Geldfluss aus der Finanzierungstätigkeit (35-36)				0,00	0,00	0,00
UA 422	SA5	Saldo (5) Geldfluss aus VA-wirksamer Gebarung (SA3+SA4)				20.200,00	-15.600,00	35.800,00

1.Nachtragsvoranschlag 2024

Detailnachweis NVA / 429 Sonstige Einrichtungen und Maßnahmen - interne Vergütungen enthalten

Fonds	Konto	Bezeichnung	EVA neu	EVA bisher	EVA Diff.	FVA neu	FVA bisher	FVA Diff.
Fonds 429000		Sonstige Einrichtungen und Maßnahmen						
Operative Gebarung								
429000	816000	Kostenbeiträge (Kostenersätze) für sonst. Leist.	28.000,00	28.000,00	0,00	28.000,00	28.000,00	0,00
2	2114/3114	Erträge / Einzahlungen aus Leistungen	28.000,00	28.000,00	0,00	28.000,00	28.000,00	0,00
1	211/311	Erträge / Einzahl. aus operativer Verwaltungstätigkeit	28.000,00	28.000,00	0,00	28.000,00	28.000,00	0,00
429000	861000	Lfd. Transferz. von Ländern	3.000,00	3.000,00	0,00	3.000,00	3.000,00	0,00
2	2121/3121	Transferertrag / -zahlungen von Trägern des öffentl. Rechts	3.000,00	3.000,00	0,00	3.000,00	3.000,00	0,00
1	212/312	Erträge aus Transfers / Einzahlungen aus Transfers	3.000,00	3.000,00	0,00	3.000,00	3.000,00	0,00
SU 21/31		Summe Erträge / Einzahlungen operative Gebarung	31.000,00	31.000,00	0,00	31.000,00	31.000,00	0,00
429000	400000	Geringwertige Wirtschaftsg. Anlageverm.	500,00	500,00	0,00	500,00	500,00	0,00
429000	430000	Mittagessen	28.000,00	28.000,00	0,00	28.000,00	28.000,00	0,00
2	2221/3221	Gebrauchs- und Verbrauchsgüter, Handelswaren / Auszahlungen	28.500,00	28.500,00	0,00	28.500,00	28.500,00	0,00
429000	670000	Versicherungen	2.500,00	2.500,00	0,00	2.500,00	2.500,00	0,00
2	2222/3222	Verwaltungs- und Betriebsaufwand / Auszahlungen	2.500,00	2.500,00	0,00	2.500,00	2.500,00	0,00
429000	724000	Reisegebühren	3.000,00	3.000,00	0,00	3.000,00	3.000,00	0,00
2	2225/3225	Sonstiger Sachaufwand / Sonstige Auszahl. aus Sachaufwand	3.000,00	3.000,00	0,00	3.000,00	3.000,00	0,00
429000	680700	Planm. Afa Amts, Betriebs/Geschäftsausstattung	400,00	400,00	0,00	0,00	0,00	0,00
2	2226/3226	Nicht finanz.wirks. Sachaufw. / Ausz. Inanspruchn.Haftungen	400,00	400,00	0,00	0,00	0,00	0,00
1	222/322	Sachaufwand / Auszahlungen aus Sachaufwand	34.400,00	34.400,00	0,00	34.000,00	34.000,00	0,00
429000	768300	Freie Wohlfahrt für Bedürftige	8.000,00	8.000,00	0,00	8.000,00	8.000,00	0,00
2	2234/3234	Transferaufwand / -zahlungen an Haush. & Org.o.Erwerbschar.	8.000,00	8.000,00	0,00	8.000,00	8.000,00	0,00
1	223/323	Transferaufwand / Auszahlungen aus Transfers	8.000,00	8.000,00	0,00	8.000,00	8.000,00	0,00
SU 22/32		Summe Aufwendungen / Auszahlungen operative Gebarung	42.400,00	42.400,00	0,00	42.000,00	42.000,00	0,00
SA SA0/SA1		SA (0) Nettoerg. (21-22) / SA (1) Geldfluss op. Geb. (31-32)	-11.400,00	-11.400,00	0,00	-11.000,00	-11.000,00	0,00
SA SA01		Saldo (01) Haushaltsrücklagen (230-240)	0,00	0,00	0,00			
SA SA00		Saldo (00) Nettoergebnis nach Haushaltsrücklagen (SA0+SA01)	-11.400,00	-11.400,00	0,00			

1.Nachtragsvoranschlag 2024**Detailnachweis NVA / 429 Sonstige Einrichtungen und Maßnahmen - interne Vergütungen enthalten**

Fonds	Konto	Bezeichnung	EVA neu	EVA bisher	EVA Diff.	FVA neu	FVA bisher	FVA Diff.
Investive Gebarung								
SU	33	Summe Einzahlungen investive Gebarung				0,00	0,00	0,00
SU	34	Summe Auszahlungen investive Gebarung				0,00	0,00	0,00
SA	SA2	Saldo (2) Geldfluss aus der Investiven Gebarung (33-34)				0,00	0,00	0,00
SA	SA3	Saldo (3) Nettofinanzierungssaldo (SA1+SA2)				-11.000,00	-11.000,00	0,00
Finanzierungstätigkeit								
SU	35	Summe Einzahlungen aus der Finanzierungstätigkeit				0,00	0,00	0,00
SU	36	Summe Auszahlungen aus der Finanzierungstätigkeit				0,00	0,00	0,00
SA	SA4	Saldo (4) Geldfluss aus der Finanzierungstätigkeit (35-36)				0,00	0,00	0,00
SA	SA5	Saldo (5) Geldfluss aus VA-wirksamer Gebarung (SA3+SA4)				-11.000,00	-11.000,00	0,00
UA	429	Sonstige Einrichtungen und Maßnahmen						
UA	429	SA0/SA1 SA (0) Nettoerg. (21-22) / SA (1) Geldfluss op. Geb. (31-32)	-11.400,00	-11.400,00	0,00	-11.000,00	-11.000,00	0,00
UA	429	SA00 Saldo (00) Nettoergebnis nach Haushaltsrücklagen (SA0+SA01)	-11.400,00	-11.400,00	0,00			
UA	429	SA2 Saldo (2) Geldfluss aus der Investiven Gebarung (33-34)				0,00	0,00	0,00
UA	429	SA3 Saldo (3) Nettofinanzierungssaldo (SA1+SA2)				-11.000,00	-11.000,00	0,00
UA	429	SA4 Saldo (4) Geldfluss aus der Finanzierungstätigkeit (35-36)				0,00	0,00	0,00
UA	429	SA5 Saldo (5) Geldfluss aus VA-wirksamer Gebarung (SA3+SA4)				-11.000,00	-11.000,00	0,00

1.Nachtragsvoranschlag 2024**Detailnachweis NVA / 429 Sonstige Einrichtungen und Maßnahmen - interne Vergütungen enthalten**

Fonds	Konto	Bezeichnung	EVA neu	EVA bisher	EVA Diff.	FVA neu	FVA bisher	FVA Diff.
A 42		Freie Wohlfahrt						
A 42	SA0/SA1	SA (0) Nettoerg. (21-22) / SA (1) Geldfluss op. Geb. (31-32)	8.700,00	-27.100,00	35.800,00	9.200,00	-26.600,00	35.800,00
A 42	SA00	Saldo (00) Nettoergebnis nach Haushaltsrücklagen (SA0+SA01)	8.700,00	-27.100,00	35.800,00			
A 42	SA2	Saldo (2) Geldfluss aus der Investiven Gebarung (33-34)				0,00	0,00	0,00
A 42	SA3	Saldo (3) Nettofinanzierungssaldo (SA1+SA2)				9.200,00	-26.600,00	35.800,00
A 42	SA4	Saldo (4) Geldfluss aus der Finanzierungstätigkeit (35-36)				0,00	0,00	0,00
A 42	SA5	Saldo (5) Geldfluss aus VA-wirksamer Gebarung (SA3+SA4)				9.200,00	-26.600,00	35.800,00

1.Nachtragsvoranschlag 2024**Detailnachweis NVA / 439 Sonstige Einrichtungen und Maßnahmen - interne Vergütungen enthalten**

Fonds	Konto	Bezeichnung	EVA neu	EVA bisher	EVA Diff.	FVA neu	FVA bisher	FVA Diff.
Fonds 439000		Sonstige Einrichtungen und Maßnahmen						
Operative Gebarung								
SU	21/31	Summe Erträge / Einzahlungen operative Gebarung	0,00	0,00	0,00	0,00	0,00	0,00
439000	751000	Lfd. Transferz. an Länder	85.000,00	77.500,00	7.500,00	85.000,00	77.500,00	7.500,00
2	2231/3231	Transferaufwand / -zahlungen an Träger des öffentl. Rechts	85.000,00	77.500,00	7.500,00	85.000,00	77.500,00	7.500,00
1	223/323	Transferaufwand / Auszahlungen aus Transfers	85.000,00	77.500,00	7.500,00	85.000,00	77.500,00	7.500,00
SU	22/32	Summe Aufwendungen / Auszahlungen operative Gebarung	85.000,00	77.500,00	7.500,00	85.000,00	77.500,00	7.500,00
SA	SA0/SA1	SA (0) Nettoerg. (21-22) / SA (1) Geldfluss op. Geb. (31-32)	-85.000,00	-77.500,00	-7.500,00	-85.000,00	-77.500,00	-7.500,00
SA	SA01	Saldo (01) Haushaltsrücklagen (230-240)	0,00	0,00	0,00			
SA	SA00	Saldo (00) Nettoergebnis nach Haushaltsrücklagen (SA0+SA01)	-85.000,00	-77.500,00	-7.500,00			
Investive Gebarung								
SU	33	Summe Einzahlungen investive Gebarung				0,00	0,00	0,00
SU	34	Summe Auszahlungen investive Gebarung				0,00	0,00	0,00
SA	SA2	Saldo (2) Geldfluss aus der Investiven Gebarung (33-34)				0,00	0,00	0,00
SA	SA3	Saldo (3) Nettofinanzierungssaldo (SA1+SA2)				-85.000,00	-77.500,00	-7.500,00
Finanzierungstätigkeit								
SU	35	Summe Einzahlungen aus der Finanzierungstätigkeit				0,00	0,00	0,00
SU	36	Summe Auszahlungen aus der Finanzierungstätigkeit				0,00	0,00	0,00
SA	SA4	Saldo (4) Geldfluss aus der Finanzierungstätigkeit (35-36)				0,00	0,00	0,00
SA	SA5	Saldo (5) Geldfluss aus VA-wirksamer Gebarung (SA3+SA4)				-85.000,00	-77.500,00	-7.500,00

1.Nachtragsvoranschlag 2024**Detailnachweis NVA / 439 Sonstige Einrichtungen und Maßnahmen - interne Vergütungen enthalten**

Fonds	Konto	Bezeichnung	EVA neu	EVA bisher	EVA Diff.	FVA neu	FVA bisher	FVA Diff.
UA 439		Sonstige Einrichtungen und Maßnahmen						
UA 439	SA0/SA1	SA (0) Nettoerg. (21-22) / SA (1) Geldfluss op. Geb. (31-32)	-85.000,00	-77.500,00	-7.500,00	-85.000,00	-77.500,00	-7.500,00
UA 439	SA00	Saldo (00) Nettoergebnis nach Haushaltsrücklagen (SA0+SA01)	-85.000,00	-77.500,00	-7.500,00			
UA 439	SA2	Saldo (2) Geldfluss aus der Investiven Gebarung (33-34)				0,00	0,00	0,00
UA 439	SA3	Saldo (3) Nettofinanzierungssaldo (SA1+SA2)				-85.000,00	-77.500,00	-7.500,00
UA 439	SA4	Saldo (4) Geldfluss aus der Finanzierungstätigkeit (35-36)				0,00	0,00	0,00
UA 439	SA5	Saldo (5) Geldfluss aus VA-wirksamer Gebarung (SA3+SA4)				-85.000,00	-77.500,00	-7.500,00
A 43		Jugendwohlfahrt						
A 43	SA0/SA1	SA (0) Nettoerg. (21-22) / SA (1) Geldfluss op. Geb. (31-32)	-85.000,00	-77.500,00	-7.500,00	-85.000,00	-77.500,00	-7.500,00
A 43	SA00	Saldo (00) Nettoergebnis nach Haushaltsrücklagen (SA0+SA01)	-85.000,00	-77.500,00	-7.500,00			
A 43	SA2	Saldo (2) Geldfluss aus der Investiven Gebarung (33-34)				0,00	0,00	0,00
A 43	SA3	Saldo (3) Nettofinanzierungssaldo (SA1+SA2)				-85.000,00	-77.500,00	-7.500,00
A 43	SA4	Saldo (4) Geldfluss aus der Finanzierungstätigkeit (35-36)				0,00	0,00	0,00
A 43	SA5	Saldo (5) Geldfluss aus VA-wirksamer Gebarung (SA3+SA4)				-85.000,00	-77.500,00	-7.500,00

1.Nachtragsvoranschlag 2024

Detailnachweis NVA / 469 Sonstige Maßnahmen - interne Vergütungen enthalten

Fonds	Konto	Bezeichnung	EVA neu	EVA bisher	EVA Diff.	FVA neu	FVA bisher	FVA Diff.
Fonds 469000		Sonstige Maßnahmen						
Operative Gebarung								
SU 21/31		Summe Erträge / Einzahlungen operative Gebarung	0,00	0,00	0,00	0,00	0,00	0,00
469000	413000	Handelswaren	1.000,00	1.000,00	0,00	1.000,00	1.000,00	0,00
2	2221/3221	Gebrauchs- und Verbrauchsgüter, Handelswaren / Auszahlungen	1.000,00	1.000,00	0,00	1.000,00	1.000,00	0,00
1	222/322	Sachaufwand / Auszahlungen aus Sachaufwand	1.000,00	1.000,00	0,00	1.000,00	1.000,00	0,00
469000	751000	Lfd. Transferz. an Länder	4.000,00	4.000,00	0,00	4.000,00	4.000,00	0,00
2	2231/3231	Transferaufwand / -zahlungen an Träger des öffentl. Rechts	4.000,00	4.000,00	0,00	4.000,00	4.000,00	0,00
1	223/323	Transferaufwand / Auszahlungen aus Transfers	4.000,00	4.000,00	0,00	4.000,00	4.000,00	0,00
SU 22/32		Summe Aufwendungen / Auszahlungen operative Gebarung	5.000,00	5.000,00	0,00	5.000,00	5.000,00	0,00
SA SA0/SA1		SA (0) Nettoerg. (21-22) / SA (1) Geldfluss op. Geb. (31-32)	-5.000,00	-5.000,00	0,00	-5.000,00	-5.000,00	0,00
SA SA01		Saldo (01) Haushaltsrücklagen (230-240)	0,00	0,00	0,00			
SA SA00		Saldo (00) Nettoergebnis nach Haushaltsrücklagen (SA0+SA01)	-5.000,00	-5.000,00	0,00			
Investive Gebarung								
SU 33		Summe Einzahlungen investive Gebarung				0,00	0,00	0,00
SU 34		Summe Auszahlungen investive Gebarung				0,00	0,00	0,00
SA SA2		Saldo (2) Geldfluss aus der Investiven Gebarung (33-34)				0,00	0,00	0,00
SA SA3		Saldo (3) Nettofinanzierungssaldo (SA1+SA2)				-5.000,00	-5.000,00	0,00
Finanzierungstätigkeit								
SU 35		Summe Einzahlungen aus der Finanzierungstätigkeit				0,00	0,00	0,00
SU 36		Summe Auszahlungen aus der Finanzierungstätigkeit				0,00	0,00	0,00
SA SA4		Saldo (4) Geldfluss aus der Finanzierungstätigkeit (35-36)				0,00	0,00	0,00
SA SA5		Saldo (5) Geldfluss aus VA-wirksamer Gebarung (SA3+SA4)				-5.000,00	-5.000,00	0,00

1.Nachtragsvoranschlag 2024

Detailnachweis NVA / 469 Sonstige Maßnahmen - interne Vergütungen enthalten

Fonds	Konto	Bezeichnung	EVA neu	EVA bisher	EVA Diff.	FVA neu	FVA bisher	FVA Diff.
UA 469		Sonstige Maßnahmen						
UA 469	SA0/SA1	SA (0) Nettoerg. (21-22) / SA (1) Geldfluss op. Geb. (31-32)	-5.000,00	-5.000,00	0,00	-5.000,00	-5.000,00	0,00
UA 469	SA00	Saldo (00) Nettoergebnis nach Haushaltsrücklagen (SA0+SA01)	-5.000,00	-5.000,00	0,00			
UA 469	SA2	Saldo (2) Geldfluss aus der Investiven Gebarung (33-34)				0,00	0,00	0,00
UA 469	SA3	Saldo (3) Nettofinanzierungssaldo (SA1+SA2)				-5.000,00	-5.000,00	0,00
UA 469	SA4	Saldo (4) Geldfluss aus der Finanzierungstätigkeit (35-36)				0,00	0,00	0,00
UA 469	SA5	Saldo (5) Geldfluss aus VA-wirksamer Gebarung (SA3+SA4)				-5.000,00	-5.000,00	0,00
A 46		Familienpolitische Maßnahmen						
A 46	SA0/SA1	SA (0) Nettoerg. (21-22) / SA (1) Geldfluss op. Geb. (31-32)	-5.000,00	-5.000,00	0,00	-5.000,00	-5.000,00	0,00
A 46	SA00	Saldo (00) Nettoergebnis nach Haushaltsrücklagen (SA0+SA01)	-5.000,00	-5.000,00	0,00			
A 46	SA2	Saldo (2) Geldfluss aus der Investiven Gebarung (33-34)				0,00	0,00	0,00
A 46	SA3	Saldo (3) Nettofinanzierungssaldo (SA1+SA2)				-5.000,00	-5.000,00	0,00
A 46	SA4	Saldo (4) Geldfluss aus der Finanzierungstätigkeit (35-36)				0,00	0,00	0,00
A 46	SA5	Saldo (5) Geldfluss aus VA-wirksamer Gebarung (SA3+SA4)				-5.000,00	-5.000,00	0,00

1.Nachtragsvoranschlag 2024

Detailnachweis NVA / 489 Sonstige Maßnahmen - interne Vergütungen enthalten

Fonds	Konto	Bezeichnung	EVA neu	EVA bisher	EVA Diff.	FVA neu	FVA bisher	FVA Diff.
Fonds 489000		Sonstige Maßnahmen						
Operative Gebarung								
SU 21/31		Summe Erträge / Einzahlungen operative Gebarung	0,00	0,00	0,00	0,00	0,00	0,00
489000	768000	Son. lfd. Transferz. an priv. Haushalte	20.000,00	20.000,00	0,00	20.000,00	20.000,00	0,00
2	2234/3234	Transferaufwand / -zahlungen an Haush. & Org.o.Erwerbschar.	20.000,00	20.000,00	0,00	20.000,00	20.000,00	0,00
1	223/323	Transferaufwand / Auszahlungen aus Transfers	20.000,00	20.000,00	0,00	20.000,00	20.000,00	0,00
SU 22/32		Summe Aufwendungen / Auszahlungen operative Gebarung	20.000,00	20.000,00	0,00	20.000,00	20.000,00	0,00
SA SA0/SA1		SA (0) Nettoerg. (21-22) / SA (1) Geldfluss op. Geb. (31-32)	-20.000,00	-20.000,00	0,00	-20.000,00	-20.000,00	0,00
SA SA01		Saldo (01) Haushaltsrücklagen (230-240)	0,00	0,00	0,00			
SA SA00		Saldo (00) Nettoergebnis nach Haushaltsrücklagen (SA0+SA01)	-20.000,00	-20.000,00	0,00			
Investive Gebarung								
SU 33		Summe Einzahlungen investive Gebarung				0,00	0,00	0,00
SU 34		Summe Auszahlungen investive Gebarung				0,00	0,00	0,00
SA SA2		Saldo (2) Geldfluss aus der Investiven Gebarung (33-34)				0,00	0,00	0,00
SA SA3		Saldo (3) Nettofinanzierungssaldo (SA1+SA2)				-20.000,00	-20.000,00	0,00
Finanzierungstätigkeit								
SU 35		Summe Einzahlungen aus der Finanzierungstätigkeit				0,00	0,00	0,00
SU 36		Summe Auszahlungen aus der Finanzierungstätigkeit				0,00	0,00	0,00
SA SA4		Saldo (4) Geldfluss aus der Finanzierungstätigkeit (35-36)				0,00	0,00	0,00
SA SA5		Saldo (5) Geldfluss aus VA-wirksamer Gebarung (SA3+SA4)				-20.000,00	-20.000,00	0,00

1.Nachtragsvoranschlag 2024

Detailnachweis NVA / 489 Sonstige Maßnahmen - interne Vergütungen enthalten

Fonds	Konto	Bezeichnung	EVA neu	EVA bisher	EVA Diff.	FVA neu	FVA bisher	FVA Diff.
UA 489		Sonstige Maßnahmen						
UA 489	SA0/SA1	SA (0) Nettoerg. (21-22) / SA (1) Geldfluss op. Geb. (31-32)	-20.000,00	-20.000,00	0,00	-20.000,00	-20.000,00	0,00
UA 489	SA00	Saldo (00) Nettoergebnis nach Haushaltsrücklagen (SA0+SA01)	-20.000,00	-20.000,00	0,00			
UA 489	SA2	Saldo (2) Geldfluss aus der Investiven Gebarung (33-34)				0,00	0,00	0,00
UA 489	SA3	Saldo (3) Nettofinanzierungssaldo (SA1+SA2)				-20.000,00	-20.000,00	0,00
UA 489	SA4	Saldo (4) Geldfluss aus der Finanzierungstätigkeit (35-36)				0,00	0,00	0,00
UA 489	SA5	Saldo (5) Geldfluss aus VA-wirksamer Gebarung (SA3+SA4)				-20.000,00	-20.000,00	0,00
A 48		Wohnbauförderung						
A 48	SA0/SA1	SA (0) Nettoerg. (21-22) / SA (1) Geldfluss op. Geb. (31-32)	-20.000,00	-20.000,00	0,00	-20.000,00	-20.000,00	0,00
A 48	SA00	Saldo (00) Nettoergebnis nach Haushaltsrücklagen (SA0+SA01)	-20.000,00	-20.000,00	0,00			
A 48	SA2	Saldo (2) Geldfluss aus der Investiven Gebarung (33-34)				0,00	0,00	0,00
A 48	SA3	Saldo (3) Nettofinanzierungssaldo (SA1+SA2)				-20.000,00	-20.000,00	0,00
A 48	SA4	Saldo (4) Geldfluss aus der Finanzierungstätigkeit (35-36)				0,00	0,00	0,00
A 48	SA5	Saldo (5) Geldfluss aus VA-wirksamer Gebarung (SA3+SA4)				-20.000,00	-20.000,00	0,00
Gruppe 4		Soziale Wohlfahrt und Wohnbauförderung						
Gruppe 4	SA0/SA1	SA (0) Nettoerg. (21-22) / SA (1) Geldfluss op. Geb. (31-32)	-552.400,00	-543.200,00	-9.200,00	-551.900,00	-542.700,00	-9.200,00
Gruppe 4	SA00	Saldo (00) Nettoergebnis nach Haushaltsrücklagen (SA0+SA01)	-552.400,00	-543.200,00	-9.200,00			
Gruppe 4	SA2	Saldo (2) Geldfluss aus der Investiven Gebarung (33-34)				0,00	0,00	0,00
Gruppe 4	SA3	Saldo (3) Nettofinanzierungssaldo (SA1+SA2)				-551.900,00	-542.700,00	-9.200,00
Gruppe 4	SA4	Saldo (4) Geldfluss aus der Finanzierungstätigkeit (35-36)				0,00	0,00	0,00
Gruppe 4	SA5	Saldo (5) Geldfluss aus VA-wirksamer Gebarung (SA3+SA4)				-551.900,00	-542.700,00	-9.200,00

1.Nachtragsvoranschlag 2024

Detailnachweis NVA / 510 Medizinische Bereichsversorgung - interne Vergütungen enthalten

Fonds	Konto	Bezeichnung	EVA neu	EVA bisher	EVA Diff.	FVA neu	FVA bisher	FVA Diff.
Fonds 510000		Medizinische Bereichsversorgung						
Operative Gebarung								
SU 21/31		Summe Erträge / Einzahlungen operative Gebarung	0,00	0,00	0,00	0,00	0,00	0,00
510000	564000	Vergütungen für Nebentätigkeit	2.000,00	2.000,00	0,00	2.000,00	2.000,00	0,00
2	2211/3211	Personalaufwand / Ausz. (Bezüge, Nebengeb., Mehrleistungen)	2.000,00	2.000,00	0,00	2.000,00	2.000,00	0,00
1	221/321	Personalaufwand / Auszahlungen aus Personalaufwand	2.000,00	2.000,00	0,00	2.000,00	2.000,00	0,00
510000	751000	Lfd. Transferz. an Länder	9.500,00	9.500,00	0,00	9.500,00	9.500,00	0,00
2	2231/3231	Transferaufwand / -zahlungen an Träger des öffentl. Rechts	9.500,00	9.500,00	0,00	9.500,00	9.500,00	0,00
1	223/323	Transferaufwand / Auszahlungen aus Transfers	9.500,00	9.500,00	0,00	9.500,00	9.500,00	0,00
SU 22/32		Summe Aufwendungen / Auszahlungen operative Gebarung	11.500,00	11.500,00	0,00	11.500,00	11.500,00	0,00
SA SA0/SA1		SA (0) Nettoerg. (21-22) / SA (1) Geldfluss op. Geb. (31-32)	-11.500,00	-11.500,00	0,00	-11.500,00	-11.500,00	0,00
SA SA01		Saldo (01) Haushaltsrücklagen (230-240)	0,00	0,00	0,00			
SA SA00		Saldo (00) Nettoergebnis nach Haushaltsrücklagen (SA0+SA01)	-11.500,00	-11.500,00	0,00			
Investive Gebarung								
SU 33		Summe Einzahlungen investive Gebarung				0,00	0,00	0,00
SU 34		Summe Auszahlungen investive Gebarung				0,00	0,00	0,00
SA SA2		Saldo (2) Geldfluss aus der Investiven Gebarung (33-34)				0,00	0,00	0,00
SA SA3		Saldo (3) Nettofinanzierungssaldo (SA1+SA2)				-11.500,00	-11.500,00	0,00
Finanzierungstätigkeit								
SU 35		Summe Einzahlungen aus der Finanzierungstätigkeit				0,00	0,00	0,00
SU 36		Summe Auszahlungen aus der Finanzierungstätigkeit				0,00	0,00	0,00
SA SA4		Saldo (4) Geldfluss aus der Finanzierungstätigkeit (35-36)				0,00	0,00	0,00
SA SA5		Saldo (5) Geldfluss aus VA-wirksamer Gebarung (SA3+SA4)				-11.500,00	-11.500,00	0,00

1.Nachtragsvoranschlag 2024

Detailnachweis NVA / 510 Medizinische Bereichsversorgung - interne Vergütungen enthalten

Fonds	Konto	Bezeichnung	EVA neu	EVA bisher	EVA Diff.	FVA neu	FVA bisher	FVA Diff.
UA 510		Medizinische Bereichsversorgung						
UA 510	SA0/SA1	SA (0) Nettoerg. (21-22) / SA (1) Geldfluss op. Geb. (31-32)	-11.500,00	-11.500,00	0,00	-11.500,00	-11.500,00	0,00
UA 510	SA00	Saldo (00) Nettoergebnis nach Haushaltsrücklagen (SA0+SA01)	-11.500,00	-11.500,00	0,00			
UA 510	SA2	Saldo (2) Geldfluss aus der Investiven Gebarung (33-34)				0,00	0,00	0,00
UA 510	SA3	Saldo (3) Nettofinanzierungssaldo (SA1+SA2)				-11.500,00	-11.500,00	0,00
UA 510	SA4	Saldo (4) Geldfluss aus der Finanzierungstätigkeit (35-36)				0,00	0,00	0,00
UA 510	SA5	Saldo (5) Geldfluss aus VA-wirksamer Gebarung (SA3+SA4)				-11.500,00	-11.500,00	0,00

1.Nachtragsvoranschlag 2024

Detailnachweis NVA / 511 Familienberatung - interne Vergütungen enthalten

Fonds	Konto	Bezeichnung	EVA neu	EVA bisher	EVA Diff.	FVA neu	FVA bisher	FVA Diff.
Fonds 511000		Familienberatung						
Operative Gebarung								
SU	21/31	Summe Erträge / Einzahlungen operative Gebarung	0,00	0,00	0,00	0,00	0,00	0,00
511000	729000	Sonstige Ausgaben	100,00	100,00	0,00	100,00	100,00	0,00
2	2225/3225	Sonstiger Sachaufwand / Sonstige Auszahl. aus Sachaufwand	100,00	100,00	0,00	100,00	100,00	0,00
1	222/322	Sachaufwand / Auszahlungen aus Sachaufwand	100,00	100,00	0,00	100,00	100,00	0,00
SU	22/32	Summe Aufwendungen / Auszahlungen operative Gebarung	100,00	100,00	0,00	100,00	100,00	0,00
SA	SA0/SA1	SA (0) Nettoerg. (21-22) / SA (1) Geldfluss op. Geb. (31-32)	-100,00	-100,00	0,00	-100,00	-100,00	0,00
SA	SA01	Saldo (01) Haushaltsrücklagen (230-240)	0,00	0,00	0,00			
SA	SA00	Saldo (00) Nettoergebnis nach Haushaltsrücklagen (SA0+SA01)	-100,00	-100,00	0,00			
Investive Gebarung								
SU	33	Summe Einzahlungen investive Gebarung				0,00	0,00	0,00
SU	34	Summe Auszahlungen investive Gebarung				0,00	0,00	0,00
SA	SA2	Saldo (2) Geldfluss aus der Investiven Gebarung (33-34)				0,00	0,00	0,00
SA	SA3	Saldo (3) Nettofinanzierungssaldo (SA1+SA2)				-100,00	-100,00	0,00
Finanzierungstätigkeit								
SU	35	Summe Einzahlungen aus der Finanzierungstätigkeit				0,00	0,00	0,00
SU	36	Summe Auszahlungen aus der Finanzierungstätigkeit				0,00	0,00	0,00
SA	SA4	Saldo (4) Geldfluss aus der Finanzierungstätigkeit (35-36)				0,00	0,00	0,00
SA	SA5	Saldo (5) Geldfluss aus VA-wirksamer Gebarung (SA3+SA4)				-100,00	-100,00	0,00

1.Nachtragsvoranschlag 2024
Detailnachweis NVA / 511 Familienberatung - interne Vergütungen enthalten

Fonds	Konto	Bezeichnung	EVA neu	EVA bisher	EVA Diff.	FVA neu	FVA bisher	FVA Diff.
UA 511		Familienberatung						
UA 511	SA0/SA1	SA (0) Nettoerg. (21-22) / SA (1) Geldfluss op. Geb. (31-32)	-100,00	-100,00	0,00	-100,00	-100,00	0,00
UA 511	SA00	Saldo (00) Nettoergebnis nach Haushaltsrücklagen (SA0+SA01)	-100,00	-100,00	0,00			
UA 511	SA2	Saldo (2) Geldfluss aus der Investiven Gebarung (33-34)				0,00	0,00	0,00
UA 511	SA3	Saldo (3) Nettofinanzierungssaldo (SA1+SA2)				-100,00	-100,00	0,00
UA 511	SA4	Saldo (4) Geldfluss aus der Finanzierungstätigkeit (35-36)				0,00	0,00	0,00
UA 511	SA5	Saldo (5) Geldfluss aus VA-wirksamer Gebarung (SA3+SA4)				-100,00	-100,00	0,00

1.Nachtragsvoranschlag 2024

Detailnachweis NVA / 512 Sonstige medizinische Beratung und Betreuung - interne Vergütungen enthalten

Fonds	Konto	Bezeichnung	EVA neu	EVA bisher	EVA Diff.	FVA neu	FVA bisher	FVA Diff.
Fonds 512000		Sonstige medizinische Beratung und Betre						
Operative Gebarung								
512000	816512	Gesunde Gemeinde	1.500,00	1.500,00	0,00	1.500,00	1.500,00	0,00
2	2114/3114	Erträge / Einzahlungen aus Leistungen	1.500,00	1.500,00	0,00	1.500,00	1.500,00	0,00
1	211/311	Erträge / Einzahl. aus operativer Verwaltungstätigkeit	1.500,00	1.500,00	0,00	1.500,00	1.500,00	0,00
SU 21/31		Summe Erträge / Einzahlungen operative Gebarung	1.500,00	1.500,00	0,00	1.500,00	1.500,00	0,00
512000	728512	Gesunde Gemeinde	2.500,00	2.500,00	0,00	2.500,00	2.500,00	0,00
2	2225/3225	Sonstiger Sachaufwand / Sonstige Auszahl. aus Sachaufwand	2.500,00	2.500,00	0,00	2.500,00	2.500,00	0,00
1	222/322	Sachaufwand / Auszahlungen aus Sachaufwand	2.500,00	2.500,00	0,00	2.500,00	2.500,00	0,00
SU 22/32		Summe Aufwendungen / Auszahlungen operative Gebarung	2.500,00	2.500,00	0,00	2.500,00	2.500,00	0,00
SA SA0/SA1		SA (0) Nettoerg. (21-22) / SA (1) Geldfluss op. Geb. (31-32)	-1.000,00	-1.000,00	0,00	-1.000,00	-1.000,00	0,00
SA SA01		Saldo (01) Haushaltsrücklagen (230-240)	0,00	0,00	0,00			
SA SA00		Saldo (00) Nettoergebnis nach Haushaltsrücklagen (SA0+SA01)	-1.000,00	-1.000,00	0,00			
Investive Gebarung								
SU 33		Summe Einzahlungen investive Gebarung				0,00	0,00	0,00
SU 34		Summe Auszahlungen investive Gebarung				0,00	0,00	0,00
SA SA2		Saldo (2) Geldfluss aus der Investiven Gebarung (33-34)				0,00	0,00	0,00
SA SA3		Saldo (3) Nettofinanzierungssaldo (SA1+SA2)				-1.000,00	-1.000,00	0,00
Finanzierungstätigkeit								
SU 35		Summe Einzahlungen aus der Finanzierungstätigkeit				0,00	0,00	0,00
SU 36		Summe Auszahlungen aus der Finanzierungstätigkeit				0,00	0,00	0,00
SA SA4		Saldo (4) Geldfluss aus der Finanzierungstätigkeit (35-36)				0,00	0,00	0,00
SA SA5		Saldo (5) Geldfluss aus VA-wirksamer Gebarung (SA3+SA4)				-1.000,00	-1.000,00	0,00

1.Nachtragsvoranschlag 2024**Detailnachweis NVA / 512 Sonstige medizinische Beratung und Betreuung - interne Vergütungen enthalten**

Fonds	Konto	Bezeichnung	EVA neu	EVA bisher	EVA Diff.	FVA neu	FVA bisher	FVA Diff.
UA 512		Sonstige medizinische Beratung und Betreuung						
UA 512	SA0/SA1	SA (0) Nettoerg. (21-22) / SA (1) Geldfluss op. Geb. (31-32)	-1.000,00	-1.000,00	0,00	-1.000,00	-1.000,00	0,00
UA 512	SA00	Saldo (00) Nettoergebnis nach Haushaltsrücklagen (SA0+SA01)	-1.000,00	-1.000,00	0,00			
UA 512	SA2	Saldo (2) Geldfluss aus der Investiven Gebarung (33-34)				0,00	0,00	0,00
UA 512	SA3	Saldo (3) Nettofinanzierungssaldo (SA1+SA2)				-1.000,00	-1.000,00	0,00
UA 512	SA4	Saldo (4) Geldfluss aus der Finanzierungstätigkeit (35-36)				0,00	0,00	0,00
UA 512	SA5	Saldo (5) Geldfluss aus VA-wirksamer Gebarung (SA3+SA4)				-1.000,00	-1.000,00	0,00

1.Nachtragsvoranschlag 2024

Detailnachweis NVA / 519 Sonstige Einrichtungen und Maßnahmen - interne Vergütungen enthalten

Fonds	Konto	Bezeichnung	EVA neu	EVA bisher	EVA Diff.	FVA neu	FVA bisher	FVA Diff.
Fonds 519100		Sonstige Einrichtungen u. Maßnahmen						
Operative Gebarung								
519100	816000	Kostenbeiträge (Kostenersätze) für sonst. Leist.	100,00	100,00	0,00	100,00	100,00	0,00
2	2114/3114	Erträge / Einzahlungen aus Leistungen	100,00	100,00	0,00	100,00	100,00	0,00
1	211/311	Erträge / Einzahl. aus operativer Verwaltungstätigkeit	100,00	100,00	0,00	100,00	100,00	0,00
SU 21/31		Summe Erträge / Einzahlungen operative Gebarung	100,00	100,00	0,00	100,00	100,00	0,00
519100	728060	Corona-Krise	100,00	100,00	0,00	100,00	100,00	0,00
2	2225/3225	Sonstiger Sachaufwand / Sonstige Auszahl. aus Sachaufwand	100,00	100,00	0,00	100,00	100,00	0,00
1	222/322	Sachaufwand / Auszahlungen aus Sachaufwand	100,00	100,00	0,00	100,00	100,00	0,00
SU 22/32		Summe Aufwendungen / Auszahlungen operative Gebarung	100,00	100,00	0,00	100,00	100,00	0,00
SA SA0/SA1		SA (0) Nettoerg. (21-22) / SA (1) Geldfluss op. Geb. (31-32)	0,00	0,00	0,00	0,00	0,00	0,00
SA SA01		Saldo (01) Haushaltsrücklagen (230-240)	0,00	0,00	0,00			
SA SA00		Saldo (00) Nettoergebnis nach Haushaltsrücklagen (SA0+SA01)	0,00	0,00	0,00			
Investive Gebarung								
SU 33		Summe Einzahlungen investive Gebarung				0,00	0,00	0,00
SU 34		Summe Auszahlungen investive Gebarung				0,00	0,00	0,00
SA SA2		Saldo (2) Geldfluss aus der Investiven Gebarung (33-34)				0,00	0,00	0,00
SA SA3		Saldo (3) Nettofinanzierungssaldo (SA1+SA2)				0,00	0,00	0,00
Finanzierungstätigkeit								
SU 35		Summe Einzahlungen aus der Finanzierungstätigkeit				0,00	0,00	0,00
SU 36		Summe Auszahlungen aus der Finanzierungstätigkeit				0,00	0,00	0,00
SA SA4		Saldo (4) Geldfluss aus der Finanzierungstätigkeit (35-36)				0,00	0,00	0,00
SA SA5		Saldo (5) Geldfluss aus VA-wirksamer Gebarung (SA3+SA4)				0,00	0,00	0,00

1.Nachtragsvoranschlag 2024**Detailnachweis NVA / 519 Sonstige Einrichtungen und Maßnahmen - interne Vergütungen enthalten**

Fonds	Konto	Bezeichnung	EVA neu	EVA bisher	EVA Diff.	FVA neu	FVA bisher	FVA Diff.
UA 519		Sonstige Einrichtungen und Maßnahmen						
UA 519	SA0/SA1	SA (0) Nettoerg. (21-22) / SA (1) Geldfluss op. Geb. (31-32)	0,00	0,00	0,00	0,00	0,00	0,00
UA 519	SA00	Saldo (00) Nettoergebnis nach Haushaltsrücklagen (SA0+SA01)	0,00	0,00	0,00			
UA 519	SA2	Saldo (2) Geldfluss aus der Investiven Gebarung (33-34)				0,00	0,00	0,00
UA 519	SA3	Saldo (3) Nettofinanzierungssaldo (SA1+SA2)				0,00	0,00	0,00
UA 519	SA4	Saldo (4) Geldfluss aus der Finanzierungstätigkeit (35-36)				0,00	0,00	0,00
UA 519	SA5	Saldo (5) Geldfluss aus VA-wirksamer Gebarung (SA3+SA4)				0,00	0,00	0,00
A 51		Gesundheitsdienst						
A 51	SA0/SA1	SA (0) Nettoerg. (21-22) / SA (1) Geldfluss op. Geb. (31-32)	-12.600,00	-12.600,00	0,00	-12.600,00	-12.600,00	0,00
A 51	SA00	Saldo (00) Nettoergebnis nach Haushaltsrücklagen (SA0+SA01)	-12.600,00	-12.600,00	0,00			
A 51	SA2	Saldo (2) Geldfluss aus der Investiven Gebarung (33-34)				0,00	0,00	0,00
A 51	SA3	Saldo (3) Nettofinanzierungssaldo (SA1+SA2)				-12.600,00	-12.600,00	0,00
A 51	SA4	Saldo (4) Geldfluss aus der Finanzierungstätigkeit (35-36)				0,00	0,00	0,00
A 51	SA5	Saldo (5) Geldfluss aus VA-wirksamer Gebarung (SA3+SA4)				-12.600,00	-12.600,00	0,00

1.Nachtragsvoranschlag 2024

Detailnachweis NVA / 521 Reinhaltung der Gewässer - interne Vergütungen enthalten

Fonds	Konto	Bezeichnung	EVA neu	EVA bisher	EVA Diff.	FVA neu	FVA bisher	FVA Diff.
Fonds 521000		Reinhaltung der Gewässer						
Operative Gebarung								
SU 21/31		Summe Erträge / Einzahlungen operative Gebarung	0,00	0,00	0,00	0,00	0,00	0,00
521000	613000	Instandhaltung von Grundstückseinricht.	100,00	100,00	0,00	100,00	100,00	0,00
2	2224/3224	Instandhaltung / Auszahlungen für Instandhaltung	100,00	100,00	0,00	100,00	100,00	0,00
1 222/322		Sachaufwand / Auszahlungen aus Sachaufwand	100,00	100,00	0,00	100,00	100,00	0,00
SU 22/32		Summe Aufwendungen / Auszahlungen operative Gebarung	100,00	100,00	0,00	100,00	100,00	0,00
SA SA0/SA1		SA (0) Nettoerg. (21-22) / SA (1) Geldfluss op. Geb. (31-32)	-100,00	-100,00	0,00	-100,00	-100,00	0,00
SA SA01		Saldo (01) Haushaltsrücklagen (230-240)	0,00	0,00	0,00			
SA SA00		Saldo (00) Nettoergebnis nach Haushaltsrücklagen (SA0+SA01)	-100,00	-100,00	0,00			
Investive Gebarung								
SU 33		Summe Einzahlungen investive Gebarung				0,00	0,00	0,00
SU 34		Summe Auszahlungen investive Gebarung				0,00	0,00	0,00
SA SA2		Saldo (2) Geldfluss aus der Investiven Gebarung (33-34)				0,00	0,00	0,00
SA SA3		Saldo (3) Nettofinanzierungssaldo (SA1+SA2)				-100,00	-100,00	0,00
Finanzierungstätigkeit								
SU 35		Summe Einzahlungen aus der Finanzierungstätigkeit				0,00	0,00	0,00
SU 36		Summe Auszahlungen aus der Finanzierungstätigkeit				0,00	0,00	0,00
SA SA4		Saldo (4) Geldfluss aus der Finanzierungstätigkeit (35-36)				0,00	0,00	0,00
SA SA5		Saldo (5) Geldfluss aus VA-wirksamer Gebarung (SA3+SA4)				-100,00	-100,00	0,00

1.Nachtragsvoranschlag 2024
Detailnachweis NVA / 521 Reinhaltung der Gewässer - interne Vergütungen enthalten

Fonds	Konto	Bezeichnung	EVA neu	EVA bisher	EVA Diff.	FVA neu	FVA bisher	FVA Diff.
UA 521		Reinhaltung der Gewässer						
UA 521	SA0/SA1	SA (0) Nettoerg. (21-22) / SA (1) Geldfluss op. Geb. (31-32)	-100,00	-100,00	0,00	-100,00	-100,00	0,00
UA 521	SA00	Saldo (00) Nettoergebnis nach Haushaltsrücklagen (SA0+SA01)	-100,00	-100,00	0,00			
UA 521	SA2	Saldo (2) Geldfluss aus der Investiven Gebarung (33-34)				0,00	0,00	0,00
UA 521	SA3	Saldo (3) Nettofinanzierungssaldo (SA1+SA2)				-100,00	-100,00	0,00
UA 521	SA4	Saldo (4) Geldfluss aus der Finanzierungstätigkeit (35-36)				0,00	0,00	0,00
UA 521	SA5	Saldo (5) Geldfluss aus VA-wirksamer Gebarung (SA3+SA4)				-100,00	-100,00	0,00

1.Nachtragsvoranschlag 2024

Detailnachweis NVA / 522 Reinhaltung der Luft - interne Vergütungen enthalten

Fonds	Konto	Bezeichnung	EVA neu	EVA bisher	EVA Diff.	FVA neu	FVA bisher	FVA Diff.
Fonds 522000		Reinhaltung der Luft						
Operative Gebarung								
SU 21/31		Summe Erträge / Einzahlungen operative Gebarung	0,00	0,00	0,00	0,00	0,00	0,00
522000	752000	Lfd. Transferz. an Gemeinden/Gdeverbände	5.000,00	5.000,00	0,00	5.000,00	5.000,00	0,00
2	2231/3231	Transferaufwand / -zahlungen an Träger des öffentl. Rechts	5.000,00	5.000,00	0,00	5.000,00	5.000,00	0,00
1	223/323	Transferaufwand / Auszahlungen aus Transfers	5.000,00	5.000,00	0,00	5.000,00	5.000,00	0,00
SU 22/32		Summe Aufwendungen / Auszahlungen operative Gebarung	5.000,00	5.000,00	0,00	5.000,00	5.000,00	0,00
SA SA0/SA1		SA (0) Nettoerg. (21-22) / SA (1) Geldfluss op. Geb. (31-32)	-5.000,00	-5.000,00	0,00	-5.000,00	-5.000,00	0,00
SA SA01		Saldo (01) Haushaltsrücklagen (230-240)	0,00	0,00	0,00			
SA SA00		Saldo (00) Nettoergebnis nach Haushaltsrücklagen (SA0+SA01)	-5.000,00	-5.000,00	0,00			
Investive Gebarung								
SU 33		Summe Einzahlungen investive Gebarung				0,00	0,00	0,00
SU 34		Summe Auszahlungen investive Gebarung				0,00	0,00	0,00
SA SA2		Saldo (2) Geldfluss aus der Investiven Gebarung (33-34)				0,00	0,00	0,00
SA SA3		Saldo (3) Nettofinanzierungssaldo (SA1+SA2)				-5.000,00	-5.000,00	0,00
Finanzierungstätigkeit								
SU 35		Summe Einzahlungen aus der Finanzierungstätigkeit				0,00	0,00	0,00
SU 36		Summe Auszahlungen aus der Finanzierungstätigkeit				0,00	0,00	0,00
SA SA4		Saldo (4) Geldfluss aus der Finanzierungstätigkeit (35-36)				0,00	0,00	0,00
SA SA5		Saldo (5) Geldfluss aus VA-wirksamer Gebarung (SA3+SA4)				-5.000,00	-5.000,00	0,00

1.Nachtragsvoranschlag 2024
Detailnachweis NVA / 522 Reinhaltung der Luft - interne Vergütungen enthalten

Fonds	Konto	Bezeichnung	EVA neu	EVA bisher	EVA Diff.	FVA neu	FVA bisher	FVA Diff.
UA 522		Reinhaltung der Luft						
UA 522	SA0/SA1	SA (0) Nettoerg. (21-22) / SA (1) Geldfluss op. Geb. (31-32)	-5.000,00	-5.000,00	0,00	-5.000,00	-5.000,00	0,00
UA 522	SA00	Saldo (00) Nettoergebnis nach Haushaltsrücklagen (SA0+SA01)	-5.000,00	-5.000,00	0,00			
UA 522	SA2	Saldo (2) Geldfluss aus der Investiven Gebarung (33-34)				0,00	0,00	0,00
UA 522	SA3	Saldo (3) Nettofinanzierungssaldo (SA1+SA2)				-5.000,00	-5.000,00	0,00
UA 522	SA4	Saldo (4) Geldfluss aus der Finanzierungstätigkeit (35-36)				0,00	0,00	0,00
UA 522	SA5	Saldo (5) Geldfluss aus VA-wirksamer Gebarung (SA3+SA4)				-5.000,00	-5.000,00	0,00

1.Nachtragsvoranschlag 2024

Detailnachweis NVA / 529 Sonstige Einrichtungen und Maßnahmen - interne Vergütungen enthalten

Fonds	Konto	Bezeichnung	EVA neu	EVA bisher	EVA Diff.	FVA neu	FVA bisher	FVA Diff.
Fonds 529000		Sonstige Einrichtungen und Maßnahmen						
Operative Gebarung								
SU 21/31		Summe Erträge / Einzahlungen operative Gebarung	0,00	0,00	0,00	0,00	0,00	0,00
529000	728900	Schädlingsbekämpfung	200,00	200,00	0,00	200,00	200,00	0,00
2	2225/3225	Sonstiger Sachaufwand / Sonstige Auszahl. aus Sachaufwand	200,00	200,00	0,00	200,00	200,00	0,00
1	222/322	Sachaufwand / Auszahlungen aus Sachaufwand	200,00	200,00	0,00	200,00	200,00	0,00
SU 22/32		Summe Aufwendungen / Auszahlungen operative Gebarung	200,00	200,00	0,00	200,00	200,00	0,00
SA SA0/SA1		SA (0) Nettoerg. (21-22) / SA (1) Geldfluss op. Geb. (31-32)	-200,00	-200,00	0,00	-200,00	-200,00	0,00
SA SA01		Saldo (01) Haushaltsrücklagen (230-240)	0,00	0,00	0,00			
SA SA00		Saldo (00) Nettoergebnis nach Haushaltsrücklagen (SA0+SA01)	-200,00	-200,00	0,00			
Investive Gebarung								
SU 33		Summe Einzahlungen investive Gebarung				0,00	0,00	0,00
SU 34		Summe Auszahlungen investive Gebarung				0,00	0,00	0,00
SA SA2		Saldo (2) Geldfluss aus der Investiven Gebarung (33-34)				0,00	0,00	0,00
SA SA3		Saldo (3) Nettofinanzierungssaldo (SA1+SA2)				-200,00	-200,00	0,00
Finanzierungstätigkeit								
SU 35		Summe Einzahlungen aus der Finanzierungstätigkeit				0,00	0,00	0,00
SU 36		Summe Auszahlungen aus der Finanzierungstätigkeit				0,00	0,00	0,00
SA SA4		Saldo (4) Geldfluss aus der Finanzierungstätigkeit (35-36)				0,00	0,00	0,00
SA SA5		Saldo (5) Geldfluss aus VA-wirksamer Gebarung (SA3+SA4)				-200,00	-200,00	0,00

1.Nachtragsvoranschlag 2024**Detailnachweis NVA / 529 Sonstige Einrichtungen und Maßnahmen - interne Vergütungen enthalten**

Fonds	Konto	Bezeichnung	EVA neu	EVA bisher	EVA Diff.	FVA neu	FVA bisher	FVA Diff.
UA 529		Sonstige Einrichtungen und Maßnahmen						
UA 529	SA0/SA1	SA (0) Nettoerg. (21-22) / SA (1) Geldfluss op. Geb. (31-32)	-200,00	-200,00	0,00	-200,00	-200,00	0,00
UA 529	SA00	Saldo (00) Nettoergebnis nach Haushaltsrücklagen (SA0+SA01)	-200,00	-200,00	0,00			
UA 529	SA2	Saldo (2) Geldfluss aus der Investiven Gebarung (33-34)				0,00	0,00	0,00
UA 529	SA3	Saldo (3) Nettofinanzierungssaldo (SA1+SA2)				-200,00	-200,00	0,00
UA 529	SA4	Saldo (4) Geldfluss aus der Finanzierungstätigkeit (35-36)				0,00	0,00	0,00
UA 529	SA5	Saldo (5) Geldfluss aus VA-wirksamer Gebarung (SA3+SA4)				-200,00	-200,00	0,00
A 52		Umweltschutz						
A 52	SA0/SA1	SA (0) Nettoerg. (21-22) / SA (1) Geldfluss op. Geb. (31-32)	-5.300,00	-5.300,00	0,00	-5.300,00	-5.300,00	0,00
A 52	SA00	Saldo (00) Nettoergebnis nach Haushaltsrücklagen (SA0+SA01)	-5.300,00	-5.300,00	0,00			
A 52	SA2	Saldo (2) Geldfluss aus der Investiven Gebarung (33-34)				0,00	0,00	0,00
A 52	SA3	Saldo (3) Nettofinanzierungssaldo (SA1+SA2)				-5.300,00	-5.300,00	0,00
A 52	SA4	Saldo (4) Geldfluss aus der Finanzierungstätigkeit (35-36)				0,00	0,00	0,00
A 52	SA5	Saldo (5) Geldfluss aus VA-wirksamer Gebarung (SA3+SA4)				-5.300,00	-5.300,00	0,00

1.Nachtragsvoranschlag 2024

Detailnachweis NVA / 530 Rettungsdienste - interne Vergütungen enthalten

Fonds	Konto	Bezeichnung	EVA neu	EVA bisher	EVA Diff.	FVA neu	FVA bisher	FVA Diff.
Fonds 530000		Rettungsdienste						
Operative Gebarung								
SU 21/31		Summe Erträge / Einzahlungen operative Gebarung	0,00	0,00	0,00	0,00	0,00	0,00
530000	618000	Instandhaltung von son. Anlagen	500,00	500,00	0,00	500,00	500,00	0,00
2	2224/3224	Instandhaltung / Auszahlungen für Instandhaltung	500,00	500,00	0,00	500,00	500,00	0,00
530000	680700	Planm. Afa Amts, Betriebs/Geschäftsausstattung	300,00	300,00	0,00	0,00	0,00	0,00
2	2226/3226	Nicht finanz.wirks. Sachaufw. / Ausz. Inanspruchn.Haftungen	300,00	300,00	0,00	0,00	0,00	0,00
1	222/322	Sachaufwand / Auszahlungen aus Sachaufwand	800,00	800,00	0,00	500,00	500,00	0,00
530000	757300	Beitrag Rotes Kreuz	1.000,00	1.000,00	0,00	1.000,00	1.000,00	0,00
2	2234/3234	Transferaufwand / -zahlungen an Haush. & Org.o.Erwerbschar.	1.000,00	1.000,00	0,00	1.000,00	1.000,00	0,00
1	223/323	Transferaufwand / Auszahlungen aus Transfers	1.000,00	1.000,00	0,00	1.000,00	1.000,00	0,00
SU 22/32		Summe Aufwendungen / Auszahlungen operative Gebarung	1.800,00	1.800,00	0,00	1.500,00	1.500,00	0,00
SA SA0/SA1		SA (0) Nettoerg. (21-22) / SA (1) Geldfluss op. Geb. (31-32)	-1.800,00	-1.800,00	0,00	-1.500,00	-1.500,00	0,00
SA SA01		Saldo (01) Haushaltsrücklagen (230-240)	0,00	0,00	0,00			
SA SA00		Saldo (00) Nettoergebnis nach Haushaltsrücklagen (SA0+SA01)	-1.800,00	-1.800,00	0,00			
Investive Gebarung								
SU 33		Summe Einzahlungen investive Gebarung				0,00	0,00	0,00
SU 34		Summe Auszahlungen investive Gebarung				0,00	0,00	0,00
SA SA2		Saldo (2) Geldfluss aus der Investiven Gebarung (33-34)				0,00	0,00	0,00
SA SA3		Saldo (3) Nettofinanzierungssaldo (SA1+SA2)				-1.500,00	-1.500,00	0,00
Finanzierungstätigkeit								
SU 35		Summe Einzahlungen aus der Finanzierungstätigkeit				0,00	0,00	0,00
SU 36		Summe Auszahlungen aus der Finanzierungstätigkeit				0,00	0,00	0,00
SA SA4		Saldo (4) Geldfluss aus der Finanzierungstätigkeit (35-36)				0,00	0,00	0,00
SA SA5		Saldo (5) Geldfluss aus VA-wirksamer Gebarung (SA3+SA4)				-1.500,00	-1.500,00	0,00

1.Nachtragsvoranschlag 2024

Detailnachweis NVA / 530 Rettungsdienste - interne Vergütungen enthalten

Fonds	Konto	Bezeichnung	EVA neu	EVA bisher	EVA Diff.	FVA neu	FVA bisher	FVA Diff.
UA 530		Rettungsdienste						
UA 530	SA0/SA1	SA (0) Nettoerg. (21-22) / SA (1) Geldfluss op. Geb. (31-32)	-1.800,00	-1.800,00	0,00	-1.500,00	-1.500,00	0,00
UA 530	SA00	Saldo (00) Nettoergebnis nach Haushaltsrücklagen (SA0+SA01)	-1.800,00	-1.800,00	0,00			
UA 530	SA2	Saldo (2) Geldfluss aus der Investiven Gebarung (33-34)				0,00	0,00	0,00
UA 530	SA3	Saldo (3) Nettofinanzierungssaldo (SA1+SA2)				-1.500,00	-1.500,00	0,00
UA 530	SA4	Saldo (4) Geldfluss aus der Finanzierungstätigkeit (35-36)				0,00	0,00	0,00
UA 530	SA5	Saldo (5) Geldfluss aus VA-wirksamer Gebarung (SA3+SA4)				-1.500,00	-1.500,00	0,00
A 53		Rettungs- und Warndienste						
A 53	SA0/SA1	SA (0) Nettoerg. (21-22) / SA (1) Geldfluss op. Geb. (31-32)	-1.800,00	-1.800,00	0,00	-1.500,00	-1.500,00	0,00
A 53	SA00	Saldo (00) Nettoergebnis nach Haushaltsrücklagen (SA0+SA01)	-1.800,00	-1.800,00	0,00			
A 53	SA2	Saldo (2) Geldfluss aus der Investiven Gebarung (33-34)				0,00	0,00	0,00
A 53	SA3	Saldo (3) Nettofinanzierungssaldo (SA1+SA2)				-1.500,00	-1.500,00	0,00
A 53	SA4	Saldo (4) Geldfluss aus der Finanzierungstätigkeit (35-36)				0,00	0,00	0,00
A 53	SA5	Saldo (5) Geldfluss aus VA-wirksamer Gebarung (SA3+SA4)				-1.500,00	-1.500,00	0,00

1.Nachtragsvoranschlag 2024

Detailnachweis NVA / 562 Sprengelbeiträge - interne Vergütungen enthalten

Fonds	Konto	Bezeichnung	EVA neu	EVA bisher	EVA Diff.	FVA neu	FVA bisher	FVA Diff.
Fonds 562000		Sprengelbeiträge						
Operative Gebarung								
SU	21/31	Summe Erträge / Einzahlungen operative Gebarung	0,00	0,00	0,00	0,00	0,00	0,00
562000	752000	Lfd. Transferz. an Gemeinden/Gdeverbände	696.000,00	699.400,00	-3.400,00	696.000,00	699.400,00	-3.400,00
2	2231/3231	Transferaufwand / -zahlungen an Träger des öffentl. Rechts	696.000,00	699.400,00	-3.400,00	696.000,00	699.400,00	-3.400,00
1	223/323	Transferaufwand / Auszahlungen aus Transfers	696.000,00	699.400,00	-3.400,00	696.000,00	699.400,00	-3.400,00
SU	22/32	Summe Aufwendungen / Auszahlungen operative Gebarung	696.000,00	699.400,00	-3.400,00	696.000,00	699.400,00	-3.400,00
SA	SA0/SA1	SA (0) Nettoerg. (21-22) / SA (1) Geldfluss op. Geb. (31-32)	-696.000,00	-699.400,00	3.400,00	-696.000,00	-699.400,00	3.400,00
SA	SA01	Saldo (01) Haushaltsrücklagen (230-240)	0,00	0,00	0,00			
SA	SA00	Saldo (00) Nettoergebnis nach Haushaltsrücklagen (SA0+SA01)	-696.000,00	-699.400,00	3.400,00			
Investive Gebarung								
SU	33	Summe Einzahlungen investive Gebarung				0,00	0,00	0,00
SU	34	Summe Auszahlungen investive Gebarung				0,00	0,00	0,00
SA	SA2	Saldo (2) Geldfluss aus der Investiven Gebarung (33-34)				0,00	0,00	0,00
SA	SA3	Saldo (3) Nettofinanzierungssaldo (SA1+SA2)				-696.000,00	-699.400,00	3.400,00
Finanzierungstätigkeit								
SU	35	Summe Einzahlungen aus der Finanzierungstätigkeit				0,00	0,00	0,00
SU	36	Summe Auszahlungen aus der Finanzierungstätigkeit				0,00	0,00	0,00
SA	SA4	Saldo (4) Geldfluss aus der Finanzierungstätigkeit (35-36)				0,00	0,00	0,00
SA	SA5	Saldo (5) Geldfluss aus VA-wirksamer Gebarung (SA3+SA4)				-696.000,00	-699.400,00	3.400,00
Fonds 562100		Sprengelbeiträge						
Operative Gebarung								
SU	21/31	Summe Erträge / Einzahlungen operative Gebarung	0,00	0,00	0,00	0,00	0,00	0,00
562100	752000	Lfd. Transferz. an Gemeinden/Gdeverbände	100,00	100,00	0,00	100,00	100,00	0,00

1.Nachtragsvoranschlag 2024

Detailnachweis NVA / 562 Sprengelbeiträge - interne Vergütungen enthalten

Fonds	Konto	Bezeichnung	EVA neu	EVA bisher	EVA Diff.	FVA neu	FVA bisher	FVA Diff.
2	2231/3231	Transferaufwand / -zahlungen an Träger des öffentl. Rechts	100,00	100,00	0,00	100,00	100,00	0,00
1	223/323	Transferaufwand / Auszahlungen aus Transfers	100,00	100,00	0,00	100,00	100,00	0,00
SU	22/32	Summe Aufwendungen / Auszahlungen operative Gebarung	100,00	100,00	0,00	100,00	100,00	0,00
SA	SA0/SA1	SA (0) Nettoerg. (21-22) / SA (1) Geldfluss op. Geb. (31-32)	-100,00	-100,00	0,00	-100,00	-100,00	0,00
SA	SA01	Saldo (01) Haushaltsrücklagen (230-240)	0,00	0,00	0,00			
SA	SA00	Saldo (00) Nettoergebnis nach Haushaltsrücklagen (SA0+SA01)	-100,00	-100,00	0,00			
Investive Gebarung								
SU	33	Summe Einzahlungen investive Gebarung				0,00	0,00	0,00
SU	34	Summe Auszahlungen investive Gebarung				0,00	0,00	0,00
SA	SA2	Saldo (2) Geldfluss aus der Investiven Gebarung (33-34)				0,00	0,00	0,00
SA	SA3	Saldo (3) Nettofinanzierungssaldo (SA1+SA2)				-100,00	-100,00	0,00
Finanzierungstätigkeit								
SU	35	Summe Einzahlungen aus der Finanzierungstätigkeit				0,00	0,00	0,00
SU	36	Summe Auszahlungen aus der Finanzierungstätigkeit				0,00	0,00	0,00
SA	SA4	Saldo (4) Geldfluss aus der Finanzierungstätigkeit (35-36)				0,00	0,00	0,00
SA	SA5	Saldo (5) Geldfluss aus VA-wirksamer Gebarung (SA3+SA4)				-100,00	-100,00	0,00
UA	562	Sprengelbeiträge						
UA 562	SA0/SA1	SA (0) Nettoerg. (21-22) / SA (1) Geldfluss op. Geb. (31-32)	-696.100,00	-699.500,00	3.400,00	-696.100,00	-699.500,00	3.400,00
UA 562	SA00	Saldo (00) Nettoergebnis nach Haushaltsrücklagen (SA0+SA01)	-696.100,00	-699.500,00	3.400,00			
UA 562	SA2	Saldo (2) Geldfluss aus der Investiven Gebarung (33-34)				0,00	0,00	0,00
UA 562	SA3	Saldo (3) Nettofinanzierungssaldo (SA1+SA2)				-696.100,00	-699.500,00	3.400,00
UA 562	SA4	Saldo (4) Geldfluss aus der Finanzierungstätigkeit (35-36)				0,00	0,00	0,00
UA 562	SA5	Saldo (5) Geldfluss aus VA-wirksamer Gebarung (SA3+SA4)				-696.100,00	-699.500,00	3.400,00

1.Nachtragsvoranschlag 2024

Detailnachweis NVA / 562 Sprengelbeiträge - interne Vergütungen enthalten

Fonds	Konto	Bezeichnung	EVA neu	EVA bisher	EVA Diff.	FVA neu	FVA bisher	FVA Diff.
A 56		Krankenanstalten anderer Rechtsträger						
A 56	SA0/SA1	SA (0) Nettoerg. (21-22) / SA (1) Geldfluss op. Geb. (31-32)	-696.100,00	-699.500,00	3.400,00	-696.100,00	-699.500,00	3.400,00
A 56	SA00	Saldo (00) Nettoergebnis nach Haushaltsrücklagen (SA0+SA01)	-696.100,00	-699.500,00	3.400,00			
A 56	SA2	Saldo (2) Geldfluss aus der Investiven Gebarung (33-34)				0,00	0,00	0,00
A 56	SA3	Saldo (3) Nettofinanzierungssaldo (SA1+SA2)				-696.100,00	-699.500,00	3.400,00
A 56	SA4	Saldo (4) Geldfluss aus der Finanzierungstätigkeit (35-36)				0,00	0,00	0,00
A 56	SA5	Saldo (5) Geldfluss aus VA-wirksamer Gebarung (SA3+SA4)				-696.100,00	-699.500,00	3.400,00
Gruppe 5		Gesundheit						
Gruppe 5	SA0/SA1	SA (0) Nettoerg. (21-22) / SA (1) Geldfluss op. Geb. (31-32)	-715.800,00	-719.200,00	3.400,00	-715.500,00	-718.900,00	3.400,00
Gruppe 5	SA00	Saldo (00) Nettoergebnis nach Haushaltsrücklagen (SA0+SA01)	-715.800,00	-719.200,00	3.400,00			
Gruppe 5	SA2	Saldo (2) Geldfluss aus der Investiven Gebarung (33-34)				0,00	0,00	0,00
Gruppe 5	SA3	Saldo (3) Nettofinanzierungssaldo (SA1+SA2)				-715.500,00	-718.900,00	3.400,00
Gruppe 5	SA4	Saldo (4) Geldfluss aus der Finanzierungstätigkeit (35-36)				0,00	0,00	0,00
Gruppe 5	SA5	Saldo (5) Geldfluss aus VA-wirksamer Gebarung (SA3+SA4)				-715.500,00	-718.900,00	3.400,00

1.Nachtragsvoranschlag 2024

Detailnachweis NVA / 612 Gemeindestraßen - interne Vergütungen enthalten

Fonds	Konto	Bezeichnung	EVA neu	EVA bisher	EVA Diff.	FVA neu	FVA bisher	FVA Diff.
Fonds 612000		Gemeindestraßen						
Operative Gebarung								
612000	816000	Kostenbeiträge (Kostensätze) für sonst. Leist.	15.000,00	0,00	15.000,00	15.000,00	0,00	15.000,00
612000	816500	Interne Leistungsverrechnung Personal	15.000,00	15.000,00	0,00	15.000,00	15.000,00	0,00
2	2114/3114	Erträge / Einzahlungen aus Leistungen	30.000,00	15.000,00	15.000,00	30.000,00	15.000,00	15.000,00
612000	811000	Miet- und Pachterträge	500,00	500,00	0,00	500,00	500,00	0,00
2	2115/3115	Erträge / Einzahlungen aus Besitz und wirtschaftl. Tätigkeit	500,00	500,00	0,00	500,00	500,00	0,00
612000	803000	Veräuß. von techn. Anlagen, Fahrz.u.Masch.	30.000,00	30.000,00	0,00	0,00	0,00	0,00
612000	808000	Veräußerung von Waren	1.000,00	1.000,00	0,00	1.000,00	1.000,00	0,00
612000	829000	Sonstige Einnahmen	500,00	500,00	0,00	500,00	500,00	0,00
2	2116/3116	Erträge / Einz. aus Veräußerung/GWG u. sonst. Erträge/Einz.	31.500,00	31.500,00	0,00	1.500,00	1.500,00	0,00
1	211/311	Erträge / Einzahl. aus operativer Verwaltungstätigkeit	62.000,00	47.000,00	15.000,00	32.000,00	17.000,00	15.000,00
612000	861000	Lfd. Transferz. von Ländern	5.000,00	5.000,00	0,00	5.000,00	5.000,00	0,00
612000	871000	Kapitaltransfers aus Gemeinde-BZ	300.000,00	300.000,00	0,00	300.000,00	300.000,00	0,00
2	2121/3121	Transferertrag / -zahlungen von Trägern des öffentl. Rechts	305.000,00	305.000,00	0,00	305.000,00	305.000,00	0,00
612000	813000	Erträge aus der Aufl. von IZ (Kapitaltrans.)	7.500,00	6.200,00	1.300,00	0,00	0,00	0,00
2	2127	Nicht finanzierungswirksamer Transferertrag	7.500,00	6.200,00	1.300,00	0,00	0,00	0,00
1	212/312	Erträge aus Transfers / Einzahlungen aus Transfers	312.500,00	311.200,00	1.300,00	305.000,00	305.000,00	0,00
SU	21/31	Summe Erträge / Einzahlungen operative Gebarung	374.500,00	358.200,00	16.300,00	337.000,00	322.000,00	15.000,00
612000	511000	Geldb. Vertragsbed. in handw. Verwendung	148.000,00	146.000,00	2.000,00	148.000,00	146.000,00	2.000,00
612000	565000	Mehrleistungsvergütungen	2.000,00	2.000,00	0,00	2.000,00	2.000,00	0,00
2	2211/3211	Personalaufwand / Ausz. (Bezüge, Nebengeb., Mehrleistungen)	150.000,00	148.000,00	2.000,00	150.000,00	148.000,00	2.000,00
612000	580000	Dienstgeberbeiträge FLAF	5.900,00	5.400,00	500,00	5.900,00	5.400,00	500,00
612000	582000	Leistungen aus der Selbstträgerschaft	33.900,00	31.400,00	2.500,00	33.900,00	31.400,00	2.500,00
2	2212/3212	Gesetzlicher und freiwilliger Sozialaufwand / Auszahlungen	39.800,00	36.800,00	3.000,00	39.800,00	36.800,00	3.000,00
612000	592000	Dot. von Rückstel. für Jubiläumsszuwendungen	100,00	100,00	0,00	0,00	0,00	0,00

1.Nachtragsvoranschlag 2024

Detailnachweis NVA / 612 Gemeindestraßen - interne Vergütungen enthalten

Fonds	Konto	Bezeichnung	EVA neu	EVA bisher	EVA Diff.	FVA neu	FVA bisher	FVA Diff.
2	2214	Nicht finanzierungswirksamer Personalaufwand	100,00	100,00	0,00	0,00	0,00	0,00
1	221/321	Personalaufwand / Auszahlungen aus Personalaufwand	189.900,00	184.900,00	5.000,00	189.800,00	184.800,00	5.000,00
612000	413000	Handelswaren	200,00	200,00	0,00	200,00	200,00	0,00
612000	452000	Treibstoffe	6.000,00	6.000,00	0,00	6.000,00	6.000,00	0,00
2	2221/3221	Gebrauchs- und Verbrauchsgüter, Handelswaren / Auszahlungen	6.200,00	6.200,00	0,00	6.200,00	6.200,00	0,00
612000	600000	Strom	2.000,00	2.000,00	0,00	2.000,00	2.000,00	0,00
612000	670000	Versicherungen	800,00	3.000,00	-2.200,00	800,00	3.000,00	-2.200,00
2	2222/3222	Verwaltungs- und Betriebsaufwand / Auszahlungen	2.800,00	5.000,00	-2.200,00	2.800,00	5.000,00	-2.200,00
612000	611000	Instandhaltung von Straßenbauten	15.000,00	15.000,00	0,00	15.000,00	15.000,00	0,00
612000	617000	Instandhaltung von Fahrzeugen	2.000,00	2.000,00	0,00	2.000,00	2.000,00	0,00
2	2224/3224	Instandhaltung / Auszahlungen für Instandhaltung	17.000,00	17.000,00	0,00	17.000,00	17.000,00	0,00
612000	724000	Reisegebühren	400,00	400,00	0,00	400,00	400,00	0,00
612000	728000	Entgelte für sonstige Leistungen	20.000,00	0,00	20.000,00	20.000,00	0,00	20.000,00
2	2225/3225	Sonstiger Sachaufwand / Sonstige Auszahl. aus Sachaufwand	20.400,00	400,00	20.000,00	20.400,00	400,00	20.000,00
612000	680200	Planm. Afa Grundstückseinrichtungen/Infrastruktur	223.700,00	223.700,00	0,00	0,00	0,00	0,00
612000	680500	Planm. Afa Sonderanlagen	1.300,00	500,00	800,00	0,00	0,00	0,00
612000	680600	Planm. Afa Technische Anlagen, Fahrzeuge/Maschine	16.700,00	500,00	16.200,00	0,00	0,00	0,00
2	2226/3226	Nicht finanz.wirks. Sachaufw. / Ausz. Inanspruchn.Haftungen	241.700,00	224.700,00	17.000,00	0,00	0,00	0,00
1	222/322	Sachaufwand / Auszahlungen aus Sachaufwand	288.100,00	253.300,00	34.800,00	46.400,00	28.600,00	17.800,00
612000	650000	Zinsen für Finanzschulden in Euro	8.800,00	8.800,00	0,00	8.800,00	8.800,00	0,00
612000	650700	Zinsen für Finanzschulden in Euro	4.000,00	4.000,00	0,00	4.000,00	4.000,00	0,00
2	2241/3241	Aufwendungen / Auszahlungen für Zinsen	12.800,00	12.800,00	0,00	12.800,00	12.800,00	0,00
1	224/324	Finanzaufwand / Auszahlungen aus Finanzaufwand	12.800,00	12.800,00	0,00	12.800,00	12.800,00	0,00
SU	22/32	Summe Aufwendungen / Auszahlungen operative Gebarung	490.800,00	451.000,00	39.800,00	249.000,00	226.200,00	22.800,00
SA	SA0/SA1	SA (0) Nettoerg. (21-22) / SA (1) Geldfluss op. Geb. (31-32)	-116.300,00	-92.800,00	-23.500,00	88.000,00	95.800,00	-7.800,00
SA	SA01	Saldo (01) Haushaltsrücklagen (230-240)	0,00	0,00	0,00			
SA	SA00	Saldo (00) Nettoergebnis nach Haushaltsrücklagen (SA0+SA01)	-116.300,00	-92.800,00	-23.500,00			

1.Nachtragsvoranschlag 2024

Detailnachweis NVA / 612 Gemeindestraßen - interne Vergütungen enthalten

Fonds	Konto	Bezeichnung	EVA neu	EVA bisher	EVA Diff.	FVA neu	FVA bisher	FVA Diff.
Investive Gebarung								
612000	803000	Veräuß. von techn. Anlagen, Fahrz.u.Masch.				30.000,00	30.000,00	0,00
2	3314	Einz. a.d Veräuß. von techn. Anlagen, Fahrzeuge u. Maschinen				30.000,00	30.000,00	0,00
1	331	Einzahlungen aus der Investitionstätigkeit				30.000,00	30.000,00	0,00
SU	33	Summe Einzahlungen investive Gebarung				30.000,00	30.000,00	0,00
612000	002000	Straßenbauten				0,00	230.000,00	-230.000,00
612000	003000	Grundstücke zu Straßenbauten				5.000,00	5.000,00	0,00
612000	005000	Anlagen zu Straßenbauten				5.000,00	5.000,00	0,00
612000	060000	Im Bau befindliche Grundstückseintr.				240.000,00	10.000,00	230.000,00
2	3412	Ausz. für den Erwerb von Grundstücken & Grundstückseinricht.				250.000,00	250.000,00	0,00
612000	040000	Fahrzeuge				180.000,00	180.000,00	0,00
2	3414	Ausz. f.d. Erwerb von techn. Anlagen, Fahrzeuge u. Maschinen				180.000,00	180.000,00	0,00
1	341	Auszahlungen aus der Investitionstätigkeit				430.000,00	430.000,00	0,00
SU	34	Summe Auszahlungen investive Gebarung				430.000,00	430.000,00	0,00
SA SA2		Saldo (2) Geldfluss aus der Investiven Gebarung (33-34)				-400.000,00	-400.000,00	0,00
SA SA3		Saldo (3) Nettofinanzierungssaldo (SA1+SA2)				-312.000,00	-304.200,00	-7.800,00
Finanzierungstätigkeit								
612000	346100	Investitionsdarlehen von Finanz.unt.				100.000,00	100.000,00	0,00
2	3514	Einzahlungen aus Finanzschulden (Finanzunternehmen)				100.000,00	100.000,00	0,00
1	351	Einzahlungen aus der Aufnahme von Finanzschulden				100.000,00	100.000,00	0,00
SU	35	Summe Einzahlungen aus der Finanzierungstätigkeit				100.000,00	100.000,00	0,00
612000	346000	Investitionsdarlehen von Finanz.unt.				39.700,00	39.700,00	0,00
612000	346100	Investitionsdarlehen von Finanz.unt.				10.000,00	10.000,00	0,00
2	3614	Auszahlungen aus Finanzschulden				49.700,00	49.700,00	0,00
1	361	Auszahlungen aus der Tilgung von Finanzschulden				49.700,00	49.700,00	0,00
SU	36	Summe Auszahlungen aus der Finanzierungstätigkeit				49.700,00	49.700,00	0,00

1.Nachtragsvoranschlag 2024

Detailnachweis NVA / 612 Gemeindestraßen - interne Vergütungen enthalten

Fonds	Konto	Bezeichnung	EVA neu	EVA bisher	EVA Diff.	FVA neu	FVA bisher	FVA Diff.
SA	SA4	Saldo (4) Geldfluss aus der Finanzierungstätigkeit (35-36)				50.300,00	50.300,00	0,00
SA	SA5	Saldo (5) Geldfluss aus VA-wirksamer Gebarung (SA3+SA4)				-261.700,00	-253.900,00	-7.800,00
UA 612		Gemeindestraßen						
UA 612	SA0/SA1	SA (0) Nettoerg. (21-22) / SA (1) Geldfluss op. Geb. (31-32)	-116.300,00	-92.800,00	-23.500,00	88.000,00	95.800,00	-7.800,00
UA 612	SA00	Saldo (00) Nettoergebnis nach Haushaltsrücklagen (SA0+SA01)	-116.300,00	-92.800,00	-23.500,00			
UA 612	SA2	Saldo (2) Geldfluss aus der Investiven Gebarung (33-34)				-400.000,00	-400.000,00	0,00
UA 612	SA3	Saldo (3) Nettofinanzierungssaldo (SA1+SA2)				-312.000,00	-304.200,00	-7.800,00
UA 612	SA4	Saldo (4) Geldfluss aus der Finanzierungstätigkeit (35-36)				50.300,00	50.300,00	0,00
UA 612	SA5	Saldo (5) Geldfluss aus VA-wirksamer Gebarung (SA3+SA4)				-261.700,00	-253.900,00	-7.800,00
A 61		Straßenbau						
A 61	SA0/SA1	SA (0) Nettoerg. (21-22) / SA (1) Geldfluss op. Geb. (31-32)	-116.300,00	-92.800,00	-23.500,00	88.000,00	95.800,00	-7.800,00
A 61	SA00	Saldo (00) Nettoergebnis nach Haushaltsrücklagen (SA0+SA01)	-116.300,00	-92.800,00	-23.500,00			
A 61	SA2	Saldo (2) Geldfluss aus der Investiven Gebarung (33-34)				-400.000,00	-400.000,00	0,00
A 61	SA3	Saldo (3) Nettofinanzierungssaldo (SA1+SA2)				-312.000,00	-304.200,00	-7.800,00
A 61	SA4	Saldo (4) Geldfluss aus der Finanzierungstätigkeit (35-36)				50.300,00	50.300,00	0,00
A 61	SA5	Saldo (5) Geldfluss aus VA-wirksamer Gebarung (SA3+SA4)				-261.700,00	-253.900,00	-7.800,00

1.Nachtragsvoranschlag 2024

Detailnachweis NVA / 640 Einrichtungen und Maßnahmen nach der Straßenverkehrsordnung - interne Vergütungen enthalten

Fonds	Konto	Bezeichnung	EVA neu	EVA bisher	EVA Diff.	FVA neu	FVA bisher	FVA Diff.
Fonds 640000		Einrichtungen und Maßnahmen nach der						
Operative Gebarung								
640000	829000	Sonstige Einnahmen	1.000,00	1.000,00	0,00	1.000,00	1.000,00	0,00
2	2116/3116	Erträge / Einz. aus Veräußerung/GWG u. sonst. Erträge/Einz.	1.000,00	1.000,00	0,00	1.000,00	1.000,00	0,00
1	211/311	Erträge / Einzahl. aus operativer Verwaltungstätigkeit	1.000,00	1.000,00	0,00	1.000,00	1.000,00	0,00
640000	868000	Lfd. Transferz. von priv. Haushalten	2.000,00	2.000,00	0,00	2.000,00	2.000,00	0,00
2	2124/3124	Transferertrag / -zahlungen von Haush. & Org. o.Erwerbschar.	2.000,00	2.000,00	0,00	2.000,00	2.000,00	0,00
1	212/312	Erträge aus Transfers / Einzahlungen aus Transfers	2.000,00	2.000,00	0,00	2.000,00	2.000,00	0,00
SU 21/31		Summe Erträge / Einzahlungen operative Gebarung	3.000,00	3.000,00	0,00	3.000,00	3.000,00	0,00
640000	400000	Geringwertige Wirtschaftsg. Anlageverm.	4.000,00	4.000,00	0,00	4.000,00	4.000,00	0,00
2	2221/3221	Gebrauchs- und Verbrauchsgüter, Handelswaren / Auszahlungen	4.000,00	4.000,00	0,00	4.000,00	4.000,00	0,00
640000	619100	Instandhaltung von Sonderanlagen	500,00	500,00	0,00	500,00	500,00	0,00
2	2224/3224	Instandhaltung / Auszahlungen für Instandhaltung	500,00	500,00	0,00	500,00	500,00	0,00
640000	680500	Planm. Afa Sonderanlagen	1.700,00	1.700,00	0,00	0,00	0,00	0,00
2	2226/3226	Nicht finanz.wirks. Sachaufw. / Ausz. Inanspruchn.Haftungen	1.700,00	1.700,00	0,00	0,00	0,00	0,00
1	222/322	Sachaufwand / Auszahlungen aus Sachaufwand	6.200,00	6.200,00	0,00	4.500,00	4.500,00	0,00
SU 22/32		Summe Aufwendungen / Auszahlungen operative Gebarung	6.200,00	6.200,00	0,00	4.500,00	4.500,00	0,00
SA SA0/SA1		SA (0) Nettoerg. (21-22) / SA (1) Geldfluss op. Geb. (31-32)	-3.200,00	-3.200,00	0,00	-1.500,00	-1.500,00	0,00
SA SA01		Saldo (01) Haushaltsrücklagen (230-240)	0,00	0,00	0,00			
SA SA00		Saldo (00) Nettoergebnis nach Haushaltsrücklagen (SA0+SA01)	-3.200,00	-3.200,00	0,00			
Investive Gebarung								
SU 33		Summe Einzahlungen investive Gebarung				0,00	0,00	0,00
640000	050000	Sonderanlagen				3.000,00	3.000,00	0,00
2	3412	Ausz. für den Erwerb von Grundstücken & Grundstückseinricht.				3.000,00	3.000,00	0,00
1	341	Auszahlungen aus der Investitionstätigkeit				3.000,00	3.000,00	0,00

1.Nachtragsvoranschlag 2024**Detailnachweis NVA / 640 Einrichtungen und Maßnahmen nach der Straßenverkehrsordnung - interne Vergütungen enthalten**

Fonds	Konto	Bezeichnung	EVA neu	EVA bisher	EVA Diff.	FVA neu	FVA bisher	FVA Diff.
SU	34	Summe Auszahlungen investive Gebarung				3.000,00	3.000,00	0,00
SA	SA2	Saldo (2) Geldfluss aus der Investiven Gebarung (33-34)				-3.000,00	-3.000,00	0,00
SA	SA3	Saldo (3) Nettofinanzierungssaldo (SA1+SA2)				-4.500,00	-4.500,00	0,00
Finanzierungstätigkeit								
SU	35	Summe Einzahlungen aus der Finanzierungstätigkeit				0,00	0,00	0,00
SU	36	Summe Auszahlungen aus der Finanzierungstätigkeit				0,00	0,00	0,00
SA	SA4	Saldo (4) Geldfluss aus der Finanzierungstätigkeit (35-36)				0,00	0,00	0,00
SA	SA5	Saldo (5) Geldfluss aus VA-wirksamer Gebarung (SA3+SA4)				-4.500,00	-4.500,00	0,00
UA 640 Einrichtungen und Maßnahmen nach der Straßenverkehrsordnung								
UA 640	SA0/SA1	SA (0) Nettoerg. (21-22) / SA (1) Geldfluss op. Geb. (31-32)	-3.200,00	-3.200,00	0,00	-1.500,00	-1.500,00	0,00
UA 640	SA00	Saldo (00) Nettoergebnis nach Haushaltsrücklagen (SA0+SA01)	-3.200,00	-3.200,00	0,00			
UA 640	SA2	Saldo (2) Geldfluss aus der Investiven Gebarung (33-34)				-3.000,00	-3.000,00	0,00
UA 640	SA3	Saldo (3) Nettofinanzierungssaldo (SA1+SA2)				-4.500,00	-4.500,00	0,00
UA 640	SA4	Saldo (4) Geldfluss aus der Finanzierungstätigkeit (35-36)				0,00	0,00	0,00
UA 640	SA5	Saldo (5) Geldfluss aus VA-wirksamer Gebarung (SA3+SA4)				-4.500,00	-4.500,00	0,00
A 64 Straßenverkehr								
A 64	SA0/SA1	SA (0) Nettoerg. (21-22) / SA (1) Geldfluss op. Geb. (31-32)	-3.200,00	-3.200,00	0,00	-1.500,00	-1.500,00	0,00
A 64	SA00	Saldo (00) Nettoergebnis nach Haushaltsrücklagen (SA0+SA01)	-3.200,00	-3.200,00	0,00			
A 64	SA2	Saldo (2) Geldfluss aus der Investiven Gebarung (33-34)				-3.000,00	-3.000,00	0,00
A 64	SA3	Saldo (3) Nettofinanzierungssaldo (SA1+SA2)				-4.500,00	-4.500,00	0,00
A 64	SA4	Saldo (4) Geldfluss aus der Finanzierungstätigkeit (35-36)				0,00	0,00	0,00
A 64	SA5	Saldo (5) Geldfluss aus VA-wirksamer Gebarung (SA3+SA4)				-4.500,00	-4.500,00	0,00

1.Nachtragsvoranschlag 2024**Detailnachweis NVA / 640 Einrichtungen und Maßnahmen nach der Straßenverkehrsordnung - interne Vergütungen enthalten**

Fonds	Konto	Bezeichnung	EVA neu	EVA bisher	EVA Diff.	FVA neu	FVA bisher	FVA Diff.
Gruppe 6		Straßen-und Wasserbau, Verkehr						
Gruppe 6	SA0/SA1	SA (0) Nettoerg. (21-22) / SA (1) Geldfluss op. Geb. (31-32)	-119.500,00	-96.000,00	-23.500,00	86.500,00	94.300,00	-7.800,00
Gruppe 6	SA00	Saldo (00) Nettoergebnis nach Haushaltsrücklagen (SA0+SA01)	-119.500,00	-96.000,00	-23.500,00			
Gruppe 6	SA2	Saldo (2) Geldfluss aus der Investiven Gebarung (33-34)				-403.000,00	-403.000,00	0,00
Gruppe 6	SA3	Saldo (3) Nettofinanzierungssaldo (SA1+SA2)				-316.500,00	-308.700,00	-7.800,00
Gruppe 6	SA4	Saldo (4) Geldfluss aus der Finanzierungstätigkeit (35-36)				50.300,00	50.300,00	0,00
Gruppe 6	SA5	Saldo (5) Geldfluss aus VA-wirksamer Gebarung (SA3+SA4)				-266.200,00	-258.400,00	-7.800,00

1.Nachtragsvoranschlag 2024

Detailnachweis NVA / 710 Land- und Forstwirtschaftlicher Wegebau - interne Vergütungen enthalten

Fonds	Konto	Bezeichnung	EVA neu	EVA bisher	EVA Diff.	FVA neu	FVA bisher	FVA Diff.
Fonds 710000		Land- und forstwirtschaftlicher Wegebau						
Operative Gebarung								
710000	899000	Zuw. an Verr.rücklagen zw. operativer Geb. u. Proj	26.000,00	26.000,00	0,00	0,00	0,00	0,00
2	2116/3116	Erträge / Einz. aus Veräußerung/GWG u. sonst. Erträge/Einz.	26.000,00	26.000,00	0,00	0,00	0,00	0,00
1	211/311	Erträge / Einzahl. aus operativer Verwaltungstätigkeit	26.000,00	26.000,00	0,00	0,00	0,00	0,00
710000	871000	Kapitaltransfers aus Gemeinde-BZ	7.000,00	7.000,00	0,00	7.000,00	7.000,00	0,00
2	2121/3121	Transferertrag / -zahlungen von Trägern des öffentl. Rechts	7.000,00	7.000,00	0,00	7.000,00	7.000,00	0,00
710000	813000	Erträge aus der Aufl. von IZ (Kapitaltrans.)	7.900,00	7.900,00	0,00	0,00	0,00	0,00
2	2127	Nicht finanzierungswirksamer Transferertrag	7.900,00	7.900,00	0,00	0,00	0,00	0,00
1	212/312	Erträge aus Transfers / Einzahlungen aus Transfers	14.900,00	14.900,00	0,00	7.000,00	7.000,00	0,00
SU 21/31		Summe Erträge / Einzahlungen operative Gebarung	40.900,00	40.900,00	0,00	7.000,00	7.000,00	0,00
710000	611000	Instandhaltung von Straßenbauten	3.000,00	3.000,00	0,00	3.000,00	3.000,00	0,00
2	2224/3224	Instandhaltung / Auszahlungen für Instandhaltung	3.000,00	3.000,00	0,00	3.000,00	3.000,00	0,00
710000	680200	Planm. Afa Grundstückseinrichtungen/Infrastruktur	43.100,00	41.800,00	1.300,00	0,00	0,00	0,00
2	2226/3226	Nicht finanz.wirks. Sachaufw. / Ausz. Inanspruchn.Haftungen	43.100,00	41.800,00	1.300,00	0,00	0,00	0,00
1	222/322	Sachaufwand / Auszahlungen aus Sachaufwand	46.100,00	44.800,00	1.300,00	3.000,00	3.000,00	0,00
SU 22/32		Summe Aufwendungen / Auszahlungen operative Gebarung	46.100,00	44.800,00	1.300,00	3.000,00	3.000,00	0,00
SA SA0/SA1		SA (0) Nettoerg. (21-22) / SA (1) Geldfluss op. Geb. (31-32)	-5.200,00	-3.900,00	-1.300,00	4.000,00	4.000,00	0,00
SA SA01		Saldo (01) Haushaltsrücklagen (230-240)	0,00	0,00	0,00			
SA SA00		Saldo (00) Nettoergebnis nach Haushaltsrücklagen (SA0+SA01)	-5.200,00	-3.900,00	-1.300,00			
Investive Gebarung								
710000	301000	Kapitaltransf. von Ländern, -fonds und -kammern				7.000,00	7.000,00	0,00
2	3331	Kapitaltransferzahlungen von Trägern des öffentlichen Rechts				7.000,00	7.000,00	0,00
1	333	Einzahlungen aus Kapitaltransfers				7.000,00	7.000,00	0,00
SU 33		Summe Einzahlungen investive Gebarung				7.000,00	7.000,00	0,00

1.Nachtragsvoranschlag 2024**Detailnachweis NVA / 710 Land- und Forstwirtschaftlicher Wegebau - interne Vergütungen enthalten**

Fonds	Konto	Bezeichnung	EVA neu	EVA bisher	EVA Diff.	FVA neu	FVA bisher	FVA Diff.
710000	002000	Straßenbauten				40.000,00	40.000,00	0,00
2	3412	Ausz. für den Erwerb von Grundstücken & Grundstückseinricht.				40.000,00	40.000,00	0,00
1	341	Auszahlungen aus der Investitionstätigkeit				40.000,00	40.000,00	0,00
SU	34	Summe Auszahlungen investive Gebarung				40.000,00	40.000,00	0,00
SA	SA2	Saldo (2) Geldfluss aus der Investiven Gebarung (33-34)				-33.000,00	-33.000,00	0,00
SA	SA3	Saldo (3) Nettofinanzierungssaldo (SA1+SA2)				-29.000,00	-29.000,00	0,00
Finanzierungstätigkeit								
SU	35	Summe Einzahlungen aus der Finanzierungstätigkeit				0,00	0,00	0,00
SU	36	Summe Auszahlungen aus der Finanzierungstätigkeit				0,00	0,00	0,00
SA	SA4	Saldo (4) Geldfluss aus der Finanzierungstätigkeit (35-36)				0,00	0,00	0,00
SA	SA5	Saldo (5) Geldfluss aus VA-wirksamer Gebarung (SA3+SA4)				-29.000,00	-29.000,00	0,00
UA 710		Land- und Forstwirtschaftlicher Wegebau						
UA 710	SA0/SA1	SA (0) Nettoerg. (21-22) / SA (1) Geldfluss op. Geb. (31-32)	-5.200,00	-3.900,00	-1.300,00	4.000,00	4.000,00	0,00
UA 710	SA00	Saldo (00) Nettoergebnis nach Haushaltsrücklagen (SA0+SA01)	-5.200,00	-3.900,00	-1.300,00			
UA 710	SA2	Saldo (2) Geldfluss aus der Investiven Gebarung (33-34)				-33.000,00	-33.000,00	0,00
UA 710	SA3	Saldo (3) Nettofinanzierungssaldo (SA1+SA2)				-29.000,00	-29.000,00	0,00
UA 710	SA4	Saldo (4) Geldfluss aus der Finanzierungstätigkeit (35-36)				0,00	0,00	0,00
UA 710	SA5	Saldo (5) Geldfluss aus VA-wirksamer Gebarung (SA3+SA4)				-29.000,00	-29.000,00	0,00

1.Nachtragsvoranschlag 2024**Detailnachweis NVA / 710 Land- und Forstwirtschaftlicher Wegebau - interne Vergütungen enthalten**

Fonds	Konto	Bezeichnung	EVA neu	EVA bisher	EVA Diff.	FVA neu	FVA bisher	FVA Diff.
A 71		Grundlagenverbesserung in der Land-und Forstwirtschaft						
A 71	SA0/SA1	SA (0) Nettoerg. (21-22) / SA (1) Geldfluss op. Geb. (31-32)	-5.200,00	-3.900,00	-1.300,00	4.000,00	4.000,00	0,00
A 71	SA00	Saldo (00) Nettoergebnis nach Haushaltsrücklagen (SA0+SA01)	-5.200,00	-3.900,00	-1.300,00			
A 71	SA2	Saldo (2) Geldfluss aus der Investiven Gebarung (33-34)				-33.000,00	-33.000,00	0,00
A 71	SA3	Saldo (3) Nettofinanzierungssaldo (SA1+SA2)				-29.000,00	-29.000,00	0,00
A 71	SA4	Saldo (4) Geldfluss aus der Finanzierungstätigkeit (35-36)				0,00	0,00	0,00
A 71	SA5	Saldo (5) Geldfluss aus VA-wirksamer Gebarung (SA3+SA4)				-29.000,00	-29.000,00	0,00

1.Nachtragsvoranschlag 2024

Detailnachweis NVA / 749 Sonstige Einrichtungen und Maßnahmen - interne Vergütungen enthalten

Fonds	Konto	Bezeichnung	EVA neu	EVA bisher	EVA Diff.	FVA neu	FVA bisher	FVA Diff.
Fonds 749000		Sonstige Einrichtungen und Maßnahmen						
Operative Gebarung								
SU 21/31		Summe Erträge / Einzahlungen operative Gebarung	0,00	0,00	0,00	0,00	0,00	0,00
749000	755000	Lfd. Transferz. an Unternehmungen	2.500,00	2.500,00	0,00	2.500,00	2.500,00	0,00
2	2233/3233	Transferaufwand / -zahlungen an Untern. (mit Finanzuntern.)	2.500,00	2.500,00	0,00	2.500,00	2.500,00	0,00
749000	764000	Entschädigungen	1.500,00	1.500,00	0,00	1.500,00	1.500,00	0,00
2	2234/3234	Transferaufwand / -zahlungen an Haush. & Org.o.Erwerbschar.	1.500,00	1.500,00	0,00	1.500,00	1.500,00	0,00
1	223/323	Transferaufwand / Auszahlungen aus Transfers	4.000,00	4.000,00	0,00	4.000,00	4.000,00	0,00
SU 22/32		Summe Aufwendungen / Auszahlungen operative Gebarung	4.000,00	4.000,00	0,00	4.000,00	4.000,00	0,00
SA SA0/SA1		SA (0) Nettoerg. (21-22) / SA (1) Geldfluss op. Geb. (31-32)	-4.000,00	-4.000,00	0,00	-4.000,00	-4.000,00	0,00
SA SA01		Saldo (01) Haushaltsrücklagen (230-240)	0,00	0,00	0,00			
SA SA00		Saldo (00) Nettoergebnis nach Haushaltsrücklagen (SA0+SA01)	-4.000,00	-4.000,00	0,00			
Investive Gebarung								
SU 33		Summe Einzahlungen investive Gebarung				0,00	0,00	0,00
SU 34		Summe Auszahlungen investive Gebarung				0,00	0,00	0,00
SA SA2		Saldo (2) Geldfluss aus der Investiven Gebarung (33-34)				0,00	0,00	0,00
SA SA3		Saldo (3) Nettofinanzierungssaldo (SA1+SA2)				-4.000,00	-4.000,00	0,00
Finanzierungstätigkeit								
SU 35		Summe Einzahlungen aus der Finanzierungstätigkeit				0,00	0,00	0,00
SU 36		Summe Auszahlungen aus der Finanzierungstätigkeit				0,00	0,00	0,00
SA SA4		Saldo (4) Geldfluss aus der Finanzierungstätigkeit (35-36)				0,00	0,00	0,00
SA SA5		Saldo (5) Geldfluss aus VA-wirksamer Gebarung (SA3+SA4)				-4.000,00	-4.000,00	0,00

1.Nachtragsvoranschlag 2024**Detailnachweis NVA / 749 Sonstige Einrichtungen und Maßnahmen - interne Vergütungen enthalten**

Fonds	Konto	Bezeichnung	EVA neu	EVA bisher	EVA Diff.	FVA neu	FVA bisher	FVA Diff.
UA 749		Sonstige Einrichtungen und Maßnahmen						
UA 749	SA0/SA1	SA (0) Nettoerg. (21-22) / SA (1) Geldfluss op. Geb. (31-32)	-4.000,00	-4.000,00	0,00	-4.000,00	-4.000,00	0,00
UA 749	SA00	Saldo (00) Nettoergebnis nach Haushaltsrücklagen (SA0+SA01)	-4.000,00	-4.000,00	0,00			
UA 749	SA2	Saldo (2) Geldfluss aus der Investiven Gebarung (33-34)				0,00	0,00	0,00
UA 749	SA3	Saldo (3) Nettofinanzierungssaldo (SA1+SA2)				-4.000,00	-4.000,00	0,00
UA 749	SA4	Saldo (4) Geldfluss aus der Finanzierungstätigkeit (35-36)				0,00	0,00	0,00
UA 749	SA5	Saldo (5) Geldfluss aus VA-wirksamer Gebarung (SA3+SA4)				-4.000,00	-4.000,00	0,00
A 74		Sonstige Förderung der Land-und Forstwirtschaft						
A 74	SA0/SA1	SA (0) Nettoerg. (21-22) / SA (1) Geldfluss op. Geb. (31-32)	-4.000,00	-4.000,00	0,00	-4.000,00	-4.000,00	0,00
A 74	SA00	Saldo (00) Nettoergebnis nach Haushaltsrücklagen (SA0+SA01)	-4.000,00	-4.000,00	0,00			
A 74	SA2	Saldo (2) Geldfluss aus der Investiven Gebarung (33-34)				0,00	0,00	0,00
A 74	SA3	Saldo (3) Nettofinanzierungssaldo (SA1+SA2)				-4.000,00	-4.000,00	0,00
A 74	SA4	Saldo (4) Geldfluss aus der Finanzierungstätigkeit (35-36)				0,00	0,00	0,00
A 74	SA5	Saldo (5) Geldfluss aus VA-wirksamer Gebarung (SA3+SA4)				-4.000,00	-4.000,00	0,00

1.Nachtragsvoranschlag 2024

Detailnachweis NVA / 771 Maßnahmen zur Förderung des Tourismus - interne Vergütungen enthalten

Fonds	Konto	Bezeichnung	EVA neu	EVA bisher	EVA Diff.	FVA neu	FVA bisher	FVA Diff.
Fonds 771000		Maßnahmen zur Förderung des Tourismus						
Operative Gebarung								
SU 21/31		Summe Erträge / Einzahlungen operative Gebarung	0,00	0,00	0,00	0,00	0,00	0,00
771000	457100	Einschaltungen, Inserate	2.000,00	2.000,00	0,00	2.000,00	2.000,00	0,00
2	2221/3221	Gebrauchs- und Verbrauchsgüter, Handelswaren / Auszahlungen	2.000,00	2.000,00	0,00	2.000,00	2.000,00	0,00
771000	729000	Sonstige Ausgaben	200,00	200,00	0,00	200,00	200,00	0,00
2	2225/3225	Sonstiger Sachaufwand / Sonstige Auszahl. aus Sachaufwand	200,00	200,00	0,00	200,00	200,00	0,00
1	222/322	Sachaufwand / Auszahlungen aus Sachaufwand	2.200,00	2.200,00	0,00	2.200,00	2.200,00	0,00
771000	757500	Fremdenverkehrsverbände	8.500,00	8.500,00	0,00	8.500,00	8.500,00	0,00
2	2234/3234	Transferaufwand / -zahlungen an Haush. & Org.o.Erwerbschar.	8.500,00	8.500,00	0,00	8.500,00	8.500,00	0,00
1	223/323	Transferaufwand / Auszahlungen aus Transfers	8.500,00	8.500,00	0,00	8.500,00	8.500,00	0,00
SU 22/32		Summe Aufwendungen / Auszahlungen operative Gebarung	10.700,00	10.700,00	0,00	10.700,00	10.700,00	0,00
SA SA0/SA1		SA (0) Nettoerg. (21-22) / SA (1) Geldfluss op. Geb. (31-32)	-10.700,00	-10.700,00	0,00	-10.700,00	-10.700,00	0,00
SA SA01		Saldo (01) Haushaltsrücklagen (230-240)	0,00	0,00	0,00			
SA SA00		Saldo (00) Nettoergebnis nach Haushaltsrücklagen (SA0+SA01)	-10.700,00	-10.700,00	0,00			
Investive Gebarung								
SU 33		Summe Einzahlungen investive Gebarung				0,00	0,00	0,00
SU 34		Summe Auszahlungen investive Gebarung				0,00	0,00	0,00
SA SA2		Saldo (2) Geldfluss aus der Investiven Gebarung (33-34)				0,00	0,00	0,00
SA SA3		Saldo (3) Nettofinanzierungssaldo (SA1+SA2)				-10.700,00	-10.700,00	0,00
Finanzierungstätigkeit								
SU 35		Summe Einzahlungen aus der Finanzierungstätigkeit				0,00	0,00	0,00
SU 36		Summe Auszahlungen aus der Finanzierungstätigkeit				0,00	0,00	0,00
SA SA4		Saldo (4) Geldfluss aus der Finanzierungstätigkeit (35-36)				0,00	0,00	0,00
SA SA5		Saldo (5) Geldfluss aus VA-wirksamer Gebarung (SA3+SA4)				-10.700,00	-10.700,00	0,00

1.Nachtragsvoranschlag 2024**Detailnachweis NVA / 771 Maßnahmen zur Förderung des Tourismus - interne Vergütungen enthalten**

Fonds	Konto	Bezeichnung	EVA neu	EVA bisher	EVA Diff.	FVA neu	FVA bisher	FVA Diff.
UA 771		Maßnahmen zur Förderung des Tourismus						
UA 771	SA0/SA1	SA (0) Nettoerg. (21-22) / SA (1) Geldfluss op. Geb. (31-32)	-10.700,00	-10.700,00	0,00	-10.700,00	-10.700,00	0,00
UA 771	SA00	Saldo (00) Nettoergebnis nach Haushaltsrücklagen (SA0+SA01)	-10.700,00	-10.700,00	0,00			
UA 771	SA2	Saldo (2) Geldfluss aus der Investiven Gebarung (33-34)				0,00	0,00	0,00
UA 771	SA3	Saldo (3) Nettofinanzierungssaldo (SA1+SA2)				-10.700,00	-10.700,00	0,00
UA 771	SA4	Saldo (4) Geldfluss aus der Finanzierungstätigkeit (35-36)				0,00	0,00	0,00
UA 771	SA5	Saldo (5) Geldfluss aus VA-wirksamer Gebarung (SA3+SA4)				-10.700,00	-10.700,00	0,00
A 77		Förderung des Tourismus						
A 77	SA0/SA1	SA (0) Nettoerg. (21-22) / SA (1) Geldfluss op. Geb. (31-32)	-10.700,00	-10.700,00	0,00	-10.700,00	-10.700,00	0,00
A 77	SA00	Saldo (00) Nettoergebnis nach Haushaltsrücklagen (SA0+SA01)	-10.700,00	-10.700,00	0,00			
A 77	SA2	Saldo (2) Geldfluss aus der Investiven Gebarung (33-34)				0,00	0,00	0,00
A 77	SA3	Saldo (3) Nettofinanzierungssaldo (SA1+SA2)				-10.700,00	-10.700,00	0,00
A 77	SA4	Saldo (4) Geldfluss aus der Finanzierungstätigkeit (35-36)				0,00	0,00	0,00
A 77	SA5	Saldo (5) Geldfluss aus VA-wirksamer Gebarung (SA3+SA4)				-10.700,00	-10.700,00	0,00

1.Nachtragsvoranschlag 2024

Detailnachweis NVA / 780 Einrichtungen zur Förderung von Handel, Gewerbe u.Industrie - interne Vergütungen enthalten

Fonds	Konto	Bezeichnung	EVA neu	EVA bisher	EVA Diff.	FVA neu	FVA bisher	FVA Diff.
Fonds 780000		Einrichtungen zur Förderung von Handel,						
Operative Gebarung								
SU 21/31		Summe Erträge / Einzahlungen operative Gebarung	0,00	0,00	0,00	0,00	0,00	0,00
780000	720000	Kostenbeiträge (Kostenersätze) für Leistungen	2.200,00	2.200,00	0,00	2.200,00	2.200,00	0,00
780000	726000	Mitgliedsbeiträge an Institutionen	6.000,00	6.000,00	0,00	6.000,00	6.000,00	0,00
2	2225/3225	Sonstiger Sachaufwand / Sonstige Auszahl. aus Sachaufwand	8.200,00	8.200,00	0,00	8.200,00	8.200,00	0,00
1 222/322		Sachaufwand / Auszahlungen aus Sachaufwand	8.200,00	8.200,00	0,00	8.200,00	8.200,00	0,00
780000	755000	Lfd. Transferz. an Unternehmungen	3.000,00	1.000,00	2.000,00	3.000,00	1.000,00	2.000,00
2	2233/3233	Transferaufwand / -zahlungen an Untern. (mit Finanzuntern.)	3.000,00	1.000,00	2.000,00	3.000,00	1.000,00	2.000,00
1 223/323		Transferaufwand / Auszahlungen aus Transfers	3.000,00	1.000,00	2.000,00	3.000,00	1.000,00	2.000,00
SU 22/32		Summe Aufwendungen / Auszahlungen operative Gebarung	11.200,00	9.200,00	2.000,00	11.200,00	9.200,00	2.000,00
SA SA0/SA1		SA (0) Nettoerg. (21-22) / SA (1) Geldfluss op. Geb. (31-32)	-11.200,00	-9.200,00	-2.000,00	-11.200,00	-9.200,00	-2.000,00
SA SA01		Saldo (01) Haushaltsrücklagen (230-240)	0,00	0,00	0,00			
SA SA00		Saldo (00) Nettoergebnis nach Haushaltsrücklagen (SA0+SA01)	-11.200,00	-9.200,00	-2.000,00			
Investive Gebarung								
SU 33		Summe Einzahlungen investive Gebarung				0,00	0,00	0,00
SU 34		Summe Auszahlungen investive Gebarung				0,00	0,00	0,00
SA SA2		Saldo (2) Geldfluss aus der Investiven Gebarung (33-34)				0,00	0,00	0,00
SA SA3		Saldo (3) Nettofinanzierungssaldo (SA1+SA2)				-11.200,00	-9.200,00	-2.000,00
Finanzierungstätigkeit								
SU 35		Summe Einzahlungen aus der Finanzierungstätigkeit				0,00	0,00	0,00
SU 36		Summe Auszahlungen aus der Finanzierungstätigkeit				0,00	0,00	0,00
SA SA4		Saldo (4) Geldfluss aus der Finanzierungstätigkeit (35-36)				0,00	0,00	0,00
SA SA5		Saldo (5) Geldfluss aus VA-wirksamer Gebarung (SA3+SA4)				-11.200,00	-9.200,00	-2.000,00

1.Nachtragsvoranschlag 2024**Detailnachweis NVA / 780 Einrichtungen zur Förderung von Handel, Gewerbe u.Industrie - interne Vergütungen enthalten**

Fonds	Konto	Bezeichnung	EVA neu	EVA bisher	EVA Diff.	FVA neu	FVA bisher	FVA Diff.
UA 780		Einrichtungen zur Förderung von Handel, Gewerbe u.Industrie						
UA 780	SA0/SA1	SA (0) Nettoerg. (21-22) / SA (1) Geldfluss op. Geb. (31-32)	-11.200,00	-9.200,00	-2.000,00	-11.200,00	-9.200,00	-2.000,00
UA 780	SA00	Saldo (00) Nettoergebnis nach Haushaltsrücklagen (SA0+SA01)	-11.200,00	-9.200,00	-2.000,00			
UA 780	SA2	Saldo (2) Geldfluss aus der Investiven Gebarung (33-34)				0,00	0,00	0,00
UA 780	SA3	Saldo (3) Nettofinanzierungssaldo (SA1+SA2)				-11.200,00	-9.200,00	-2.000,00
UA 780	SA4	Saldo (4) Geldfluss aus der Finanzierungstätigkeit (35-36)				0,00	0,00	0,00
UA 780	SA5	Saldo (5) Geldfluss aus VA-wirksamer Gebarung (SA3+SA4)				-11.200,00	-9.200,00	-2.000,00
A 78		Förderung von Handel, Gewerbe und Industrie						
A 78	SA0/SA1	SA (0) Nettoerg. (21-22) / SA (1) Geldfluss op. Geb. (31-32)	-11.200,00	-9.200,00	-2.000,00	-11.200,00	-9.200,00	-2.000,00
A 78	SA00	Saldo (00) Nettoergebnis nach Haushaltsrücklagen (SA0+SA01)	-11.200,00	-9.200,00	-2.000,00			
A 78	SA2	Saldo (2) Geldfluss aus der Investiven Gebarung (33-34)				0,00	0,00	0,00
A 78	SA3	Saldo (3) Nettofinanzierungssaldo (SA1+SA2)				-11.200,00	-9.200,00	-2.000,00
A 78	SA4	Saldo (4) Geldfluss aus der Finanzierungstätigkeit (35-36)				0,00	0,00	0,00
A 78	SA5	Saldo (5) Geldfluss aus VA-wirksamer Gebarung (SA3+SA4)				-11.200,00	-9.200,00	-2.000,00
Gruppe 7		Wirtschaftsförderung						
Gruppe 7	SA0/SA1	SA (0) Nettoerg. (21-22) / SA (1) Geldfluss op. Geb. (31-32)	-31.100,00	-27.800,00	-3.300,00	-21.900,00	-19.900,00	-2.000,00
Gruppe 7	SA00	Saldo (00) Nettoergebnis nach Haushaltsrücklagen (SA0+SA01)	-31.100,00	-27.800,00	-3.300,00			
Gruppe 7	SA2	Saldo (2) Geldfluss aus der Investiven Gebarung (33-34)				-33.000,00	-33.000,00	0,00
Gruppe 7	SA3	Saldo (3) Nettofinanzierungssaldo (SA1+SA2)				-54.900,00	-52.900,00	-2.000,00
Gruppe 7	SA4	Saldo (4) Geldfluss aus der Finanzierungstätigkeit (35-36)				0,00	0,00	0,00
Gruppe 7	SA5	Saldo (5) Geldfluss aus VA-wirksamer Gebarung (SA3+SA4)				-54.900,00	-52.900,00	-2.000,00

1.Nachtragsvoranschlag 2024

Detailnachweis NVA / 812 WC-Anlagen - interne Vergütungen enthalten

Fonds	Konto	Bezeichnung	EVA neu	EVA bisher	EVA Diff.	FVA neu	FVA bisher	FVA Diff.
Fonds 812000		WC-Anlagen						
Operative Gebarung								
SU	21/31	Summe Erträge / Einzahlungen operative Gebarung	0,00	0,00	0,00	0,00	0,00	0,00
812000	614000	Instandhaltung von Gebäuden	3.000,00	3.000,00	0,00	3.000,00	3.000,00	0,00
2	2224/3224	Instandhaltung / Auszahlungen für Instandhaltung	3.000,00	3.000,00	0,00	3.000,00	3.000,00	0,00
1	222/322	Sachaufwand / Auszahlungen aus Sachaufwand	3.000,00	3.000,00	0,00	3.000,00	3.000,00	0,00
SU	22/32	Summe Aufwendungen / Auszahlungen operative Gebarung	3.000,00	3.000,00	0,00	3.000,00	3.000,00	0,00
SA	SA0/SA1	SA (0) Nettoerg. (21-22) / SA (1) Geldfluss op. Geb. (31-32)	-3.000,00	-3.000,00	0,00	-3.000,00	-3.000,00	0,00
SA	SA01	Saldo (01) Haushaltsrücklagen (230-240)	0,00	0,00	0,00			
SA	SA00	Saldo (00) Nettoergebnis nach Haushaltsrücklagen (SA0+SA01)	-3.000,00	-3.000,00	0,00			
Investive Gebarung								
SU	33	Summe Einzahlungen investive Gebarung				0,00	0,00	0,00
SU	34	Summe Auszahlungen investive Gebarung				0,00	0,00	0,00
SA	SA2	Saldo (2) Geldfluss aus der Investiven Gebarung (33-34)				0,00	0,00	0,00
SA	SA3	Saldo (3) Nettofinanzierungssaldo (SA1+SA2)				-3.000,00	-3.000,00	0,00
Finanzierungstätigkeit								
SU	35	Summe Einzahlungen aus der Finanzierungstätigkeit				0,00	0,00	0,00
SU	36	Summe Auszahlungen aus der Finanzierungstätigkeit				0,00	0,00	0,00
SA	SA4	Saldo (4) Geldfluss aus der Finanzierungstätigkeit (35-36)				0,00	0,00	0,00
SA	SA5	Saldo (5) Geldfluss aus VA-wirksamer Gebarung (SA3+SA4)				-3.000,00	-3.000,00	0,00

1.Nachtragsvoranschlag 2024
Detailnachweis NVA / 812 WC-Anlagen - interne Vergütungen enthalten

Fonds	Konto	Bezeichnung	EVA neu	EVA bisher	EVA Diff.	FVA neu	FVA bisher	FVA Diff.
UA 812		WC-Anlagen						
UA 812	SA0/SA1	SA (0) Nettoerg. (21-22) / SA (1) Geldfluss op. Geb. (31-32)	-3.000,00	-3.000,00	0,00	-3.000,00	-3.000,00	0,00
UA 812	SA00	Saldo (00) Nettoergebnis nach Haushaltsrücklagen (SA0+SA01)	-3.000,00	-3.000,00	0,00			
UA 812	SA2	Saldo (2) Geldfluss aus der Investiven Gebarung (33-34)				0,00	0,00	0,00
UA 812	SA3	Saldo (3) Nettofinanzierungssaldo (SA1+SA2)				-3.000,00	-3.000,00	0,00
UA 812	SA4	Saldo (4) Geldfluss aus der Finanzierungstätigkeit (35-36)				0,00	0,00	0,00
UA 812	SA5	Saldo (5) Geldfluss aus VA-wirksamer Gebarung (SA3+SA4)				-3.000,00	-3.000,00	0,00

1.Nachtragsvoranschlag 2024

Detailnachweis NVA / 813 Müllbeseitigung - interne Vergütungen enthalten

Fonds	Konto	Bezeichnung	EVA neu	EVA bisher	EVA Diff.	FVA neu	FVA bisher	FVA Diff.
Fonds 813000		Müllbeseitigung						
Operative Gebarung								
813000	816000	Kostenbeiträge (Kostensätze) für sonst. Leist.	9.700,00	9.700,00	0,00	9.700,00	9.700,00	0,00
2	2114/3114	Erträge / Einzahlungen aus Leistungen	9.700,00	9.700,00	0,00	9.700,00	9.700,00	0,00
813000	808000	Veräußerung von Waren	800,00	800,00	0,00	800,00	800,00	0,00
2	2116/3116	Erträge / Einz. aus Veräußerung/GWG u. sonst. Erträge/Einz.	800,00	800,00	0,00	800,00	800,00	0,00
1	211/311	Erträge / Einzahl. aus operativer Verwaltungstätigkeit	10.500,00	10.500,00	0,00	10.500,00	10.500,00	0,00
813000	813000	Erträge aus der Aufl. von IZ (Kapitaltrans.)	500,00	500,00	0,00	0,00	0,00	0,00
2	2127	Nicht finanzierungswirksamer Transferertrag	500,00	500,00	0,00	0,00	0,00	0,00
1	212/312	Erträge aus Transfers / Einzahlungen aus Transfers	500,00	500,00	0,00	0,00	0,00	0,00
SU	21/31	Summe Erträge / Einzahlungen operative Gebarung	11.000,00	11.000,00	0,00	10.500,00	10.500,00	0,00
813000	400000	Geringwertige Wirtschaftsg. Anlageverm.	1.000,00	1.000,00	0,00	1.000,00	1.000,00	0,00
813000	413000	Handelswaren	800,00	800,00	0,00	800,00	800,00	0,00
2	2221/3221	Gebrauchs- und Verbrauchsgüter, Handelswaren / Auszahlungen	1.800,00	1.800,00	0,00	1.800,00	1.800,00	0,00
813000	613000	Instandhaltung von Grundstückseinricht.	1.000,00	1.000,00	0,00	1.000,00	1.000,00	0,00
2	2224/3224	Instandhaltung / Auszahlungen für Instandhaltung	1.000,00	1.000,00	0,00	1.000,00	1.000,00	0,00
813000	680200	Planm. Afa Grundstückseinrichtungen/Infrastruktur	2.600,00	2.600,00	0,00	0,00	0,00	0,00
2	2226/3226	Nicht finanz.wirks. Sachaufw. / Ausz. Inanspruchn.Haftungen	2.600,00	2.600,00	0,00	0,00	0,00	0,00
1	222/322	Sachaufwand / Auszahlungen aus Sachaufwand	5.400,00	5.400,00	0,00	2.800,00	2.800,00	0,00
SU	22/32	Summe Aufwendungen / Auszahlungen operative Gebarung	5.400,00	5.400,00	0,00	2.800,00	2.800,00	0,00
SA	SA0/SA1	SA (0) Nettoerg. (21-22) / SA (1) Geldfluss op. Geb. (31-32)	5.600,00	5.600,00	0,00	7.700,00	7.700,00	0,00
SA	SA01	Saldo (01) Haushaltsrücklagen (230-240)	0,00	0,00	0,00			
SA	SA00	Saldo (00) Nettoergebnis nach Haushaltsrücklagen (SA0+SA01)	5.600,00	5.600,00	0,00			
Investive Gebarung								
SU	33	Summe Einzahlungen investive Gebarung				0,00	0,00	0,00

1.Nachtragsvoranschlag 2024

Detailnachweis NVA / 813 Müllbeseitigung - interne Vergütungen enthalten

Fonds	Konto	Bezeichnung	EVA neu	EVA bisher	EVA Diff.	FVA neu	FVA bisher	FVA Diff.
SU	34	Summe Auszahlungen investive Gebarung				0,00	0,00	0,00
SA	SA2	Saldo (2) Geldfluss aus der Investiven Gebarung (33-34)				0,00	0,00	0,00
SA	SA3	Saldo (3) Nettofinanzierungssaldo (SA1+SA2)				7.700,00	7.700,00	0,00
Finanzierungstätigkeit								
SU	35	Summe Einzahlungen aus der Finanzierungstätigkeit				0,00	0,00	0,00
SU	36	Summe Auszahlungen aus der Finanzierungstätigkeit				0,00	0,00	0,00
SA	SA4	Saldo (4) Geldfluss aus der Finanzierungstätigkeit (35-36)				0,00	0,00	0,00
SA	SA5	Saldo (5) Geldfluss aus VA-wirksamer Gebarung (SA3+SA4)				7.700,00	7.700,00	0,00
UA	813	Müllbeseitigung						
UA	813 SA0/SA1	SA (0) Nettoerg. (21-22) / SA (1) Geldfluss op. Geb. (31-32)	5.600,00	5.600,00	0,00	7.700,00	7.700,00	0,00
UA	813 SA00	Saldo (00) Nettoergebnis nach Haushaltsrücklagen (SA0+SA01)	5.600,00	5.600,00	0,00			
UA	813 SA2	Saldo (2) Geldfluss aus der Investiven Gebarung (33-34)				0,00	0,00	0,00
UA	813 SA3	Saldo (3) Nettofinanzierungssaldo (SA1+SA2)				7.700,00	7.700,00	0,00
UA	813 SA4	Saldo (4) Geldfluss aus der Finanzierungstätigkeit (35-36)				0,00	0,00	0,00
UA	813 SA5	Saldo (5) Geldfluss aus VA-wirksamer Gebarung (SA3+SA4)				7.700,00	7.700,00	0,00

1.Nachtragsvoranschlag 2024

Detailnachweis NVA / 814 Straßenreinigung - interne Vergütungen enthalten

Fonds	Konto	Bezeichnung	EVA neu	EVA bisher	EVA Diff.	FVA neu	FVA bisher	FVA Diff.
Fonds 814000		Straßenreinigung						
Operative Gebarung								
SU 21/31		Summe Erträge / Einzahlungen operative Gebarung	0,00	0,00	0,00	0,00	0,00	0,00
814000	616000	Instandhaltung von Maschinen u. Anlagen	300,00	300,00	0,00	300,00	300,00	0,00
2	2224/3224	Instandhaltung / Auszahlungen für Instandhaltung	300,00	300,00	0,00	300,00	300,00	0,00
814000	728000	Entgelte für sonstige Leistungen	8.000,00	8.000,00	0,00	8.000,00	8.000,00	0,00
814000	728010	Winterdienst	20.000,00	20.000,00	0,00	20.000,00	20.000,00	0,00
2	2225/3225	Sonstiger Sachaufwand / Sonstige Auszahl. aus Sachaufwand	28.000,00	28.000,00	0,00	28.000,00	28.000,00	0,00
814000	680600	Planm. Afa Technische Anlagen, Fahrzeuge/Maschine	1.000,00	1.000,00	0,00	0,00	0,00	0,00
2	2226/3226	Nicht finanz.wirks. Sachaufw. / Ausz. Inanspruchn.Haftungen	1.000,00	1.000,00	0,00	0,00	0,00	0,00
1	222/322	Sachaufwand / Auszahlungen aus Sachaufwand	29.300,00	29.300,00	0,00	28.300,00	28.300,00	0,00
SU 22/32		Summe Aufwendungen / Auszahlungen operative Gebarung	29.300,00	29.300,00	0,00	28.300,00	28.300,00	0,00
SA SA0/SA1		SA (0) Nettoerg. (21-22) / SA (1) Geldfluss op. Geb. (31-32)	-29.300,00	-29.300,00	0,00	-28.300,00	-28.300,00	0,00
SA SA01		Saldo (01) Haushaltsrücklagen (230-240)	0,00	0,00	0,00			
SA SA00		Saldo (00) Nettoergebnis nach Haushaltsrücklagen (SA0+SA01)	-29.300,00	-29.300,00	0,00			
Investive Gebarung								
SU 33		Summe Einzahlungen investive Gebarung				0,00	0,00	0,00
814000	020000	Maschinen und maschinelle Anlagen				2.000,00	2.000,00	0,00
2	3414	Ausz. f.d. Erwerb von techn. Anlagen, Fahrzeuge u. Maschinen				2.000,00	2.000,00	0,00
1	341	Auszahlungen aus der Investitionstätigkeit				2.000,00	2.000,00	0,00
SU 34		Summe Auszahlungen investive Gebarung				2.000,00	2.000,00	0,00
SA SA2		Saldo (2) Geldfluss aus der Investiven Gebarung (33-34)				-2.000,00	-2.000,00	0,00
SA SA3		Saldo (3) Nettofinanzierungssaldo (SA1+SA2)				-30.300,00	-30.300,00	0,00
Finanzierungstätigkeit								
SU 35		Summe Einzahlungen aus der Finanzierungstätigkeit				0,00	0,00	0,00

1.Nachtragsvoranschlag 2024

Detailnachweis NVA / 814 Straßenreinigung - interne Vergütungen enthalten

Fonds	Konto	Bezeichnung	EVA neu	EVA bisher	EVA Diff.	FVA neu	FVA bisher	FVA Diff.
SU	36	Summe Auszahlungen aus der Finanzierungstätigkeit				0,00	0,00	0,00
SA	SA4	Saldo (4) Geldfluss aus der Finanzierungstätigkeit (35-36)				0,00	0,00	0,00
SA	SA5	Saldo (5) Geldfluss aus VA-wirksamer Gebarung (SA3+SA4)				-30.300,00	-30.300,00	0,00
UA	814	Straßenreinigung						
UA 814	SA0/SA1	SA (0) Nettoerg. (21-22) / SA (1) Geldfluss op. Geb. (31-32)	-29.300,00	-29.300,00	0,00	-28.300,00	-28.300,00	0,00
UA 814	SA00	Saldo (00) Nettoergebnis nach Haushaltsrücklagen (SA0+SA01)	-29.300,00	-29.300,00	0,00			
UA 814	SA2	Saldo (2) Geldfluss aus der Investiven Gebarung (33-34)				-2.000,00	-2.000,00	0,00
UA 814	SA3	Saldo (3) Nettofinanzierungssaldo (SA1+SA2)				-30.300,00	-30.300,00	0,00
UA 814	SA4	Saldo (4) Geldfluss aus der Finanzierungstätigkeit (35-36)				0,00	0,00	0,00
UA 814	SA5	Saldo (5) Geldfluss aus VA-wirksamer Gebarung (SA3+SA4)				-30.300,00	-30.300,00	0,00

1.Nachtragsvoranschlag 2024

Detailnachweis NVA / 815 Park- und Gartenanlagen, Kinderspielplätze - interne Vergütungen enthalten

Fonds	Konto	Bezeichnung	EVA neu	EVA bisher	EVA Diff.	FVA neu	FVA bisher	FVA Diff.
Fonds 815000		Park- und Gartenanlagen, Kinderspielplät						
Operative Gebarung								
815000	813000	Erträge aus der Aufl. von IZ (Kapitaltrans.)	200,00	200,00	0,00	0,00	0,00	0,00
2	2127	Nicht finanzierungswirksamer Transferertrag	200,00	200,00	0,00	0,00	0,00	0,00
1	212/312	Erträge aus Transfers / Einzahlungen aus Transfers	200,00	200,00	0,00	0,00	0,00	0,00
SU 21/31		Summe Erträge / Einzahlungen operative Gebarung	200,00	200,00	0,00	0,00	0,00	0,00
815000	613000	Instandhaltung von Grundstückseinricht.	2.000,00	2.000,00	0,00	2.000,00	2.000,00	0,00
815000	618400	Instandhaltung von son. Anlagen	100,00	100,00	0,00	100,00	100,00	0,00
2	2224/3224	Instandhaltung / Auszahlungen für Instandhaltung	2.100,00	2.100,00	0,00	2.100,00	2.100,00	0,00
815000	680200	Planm. Afa Grundstückseinrichtungen/Infrastruktur	2.800,00	2.800,00	0,00	0,00	0,00	0,00
2	2226/3226	Nicht finanz.wirks. Sachaufw. / Ausz. Inanspruchn.Haftungen	2.800,00	2.800,00	0,00	0,00	0,00	0,00
1	222/322	Sachaufwand / Auszahlungen aus Sachaufwand	4.900,00	4.900,00	0,00	2.100,00	2.100,00	0,00
SU 22/32		Summe Aufwendungen / Auszahlungen operative Gebarung	4.900,00	4.900,00	0,00	2.100,00	2.100,00	0,00
SA SA0/SA1		SA (0) Nettoerg. (21-22) / SA (1) Geldfluss op. Geb. (31-32)	-4.700,00	-4.700,00	0,00	-2.100,00	-2.100,00	0,00
SA SA01		Saldo (01) Haushaltsrücklagen (230-240)	0,00	0,00	0,00			
SA SA00		Saldo (00) Nettoergebnis nach Haushaltsrücklagen (SA0+SA01)	-4.700,00	-4.700,00	0,00			
Investive Gebarung								
SU 33		Summe Einzahlungen investive Gebarung				0,00	0,00	0,00
815000	006000	Sonstige Grundstückseinrichtungen				2.000,00	2.000,00	0,00
2	3412	Ausz. für den Erwerb von Grundstücken & Grundstückseinricht.				2.000,00	2.000,00	0,00
1	341	Auszahlungen aus der Investitionstätigkeit				2.000,00	2.000,00	0,00
SU 34		Summe Auszahlungen investive Gebarung				2.000,00	2.000,00	0,00
SA SA2		Saldo (2) Geldfluss aus der Investiven Gebarung (33-34)				-2.000,00	-2.000,00	0,00
SA SA3		Saldo (3) Nettofinanzierungssaldo (SA1+SA2)				-4.100,00	-4.100,00	0,00
Finanzierungstätigkeit								

1.Nachtragsvoranschlag 2024**Detailnachweis NVA / 815 Park- und Gartenanlagen, Kinderspielplätze - interne Vergütungen enthalten**

Fonds	Konto	Bezeichnung	EVA neu	EVA bisher	EVA Diff.	FVA neu	FVA bisher	FVA Diff.
SU	35	Summe Einzahlungen aus der Finanzierungstätigkeit				0,00	0,00	0,00
SU	36	Summe Auszahlungen aus der Finanzierungstätigkeit				0,00	0,00	0,00
SA	SA4	Saldo (4) Geldfluss aus der Finanzierungstätigkeit (35-36)				0,00	0,00	0,00
SA	SA5	Saldo (5) Geldfluss aus VA-wirksamer Gebarung (SA3+SA4)				-4.100,00	-4.100,00	0,00
UA	815	Park- und Gartenanlagen, Kinderspielplätze						
UA	815	SA (0) Nettoerg. (21-22) / SA (1) Geldfluss op. Geb. (31-32)	-4.700,00	-4.700,00	0,00	-2.100,00	-2.100,00	0,00
UA	815	SA00 Saldo (00) Nettoergebnis nach Haushaltsrücklagen (SA0+SA01)	-4.700,00	-4.700,00	0,00			
UA	815	SA2 Saldo (2) Geldfluss aus der Investiven Gebarung (33-34)				-2.000,00	-2.000,00	0,00
UA	815	SA3 Saldo (3) Nettofinanzierungssaldo (SA1+SA2)				-4.100,00	-4.100,00	0,00
UA	815	SA4 Saldo (4) Geldfluss aus der Finanzierungstätigkeit (35-36)				0,00	0,00	0,00
UA	815	SA5 Saldo (5) Geldfluss aus VA-wirksamer Gebarung (SA3+SA4)				-4.100,00	-4.100,00	0,00

1.Nachtragsvoranschlag 2024

Detailnachweis NVA / 816 Öffentliche Beleuchtung und öffentliche Uhren - interne Vergütungen enthalten

Fonds	Konto	Bezeichnung	EVA neu	EVA bisher	EVA Diff.	FVA neu	FVA bisher	FVA Diff.
Fonds 816000		Öffentliche Beleuchtung und öffentliche						
Operative Gebarung								
816000	813000	Erträge aus der Aufl. von IZ (Kapitaltrans.)	1.200,00	1.200,00	0,00	0,00	0,00	0,00
2	2127	Nicht finanzierungswirksamer Transferertrag	1.200,00	1.200,00	0,00	0,00	0,00	0,00
1	212/312	Erträge aus Transfers / Einzahlungen aus Transfers	1.200,00	1.200,00	0,00	0,00	0,00	0,00
SU 21/31		Summe Erträge / Einzahlungen operative Gebarung	1.200,00	1.200,00	0,00	0,00	0,00	0,00
816000	600000	Strom	20.000,00	20.000,00	0,00	20.000,00	20.000,00	0,00
2	2222/3222	Verwaltungs- und Betriebsaufwand / Auszahlungen	20.000,00	20.000,00	0,00	20.000,00	20.000,00	0,00
816000	619300	Instandhaltung von Sonderanlagen	8.000,00	8.000,00	0,00	8.000,00	8.000,00	0,00
2	2224/3224	Instandhaltung / Auszahlungen für Instandhaltung	8.000,00	8.000,00	0,00	8.000,00	8.000,00	0,00
816000	680200	Planm. Afa Grundstückseinrichtungen/Infrastruktur	20.500,00	19.200,00	1.300,00	0,00	0,00	0,00
2	2226/3226	Nicht finanz.wirks. Sachaufw. / Ausz. Inanspruchn.Haftungen	20.500,00	19.200,00	1.300,00	0,00	0,00	0,00
1	222/322	Sachaufwand / Auszahlungen aus Sachaufwand	48.500,00	47.200,00	1.300,00	28.000,00	28.000,00	0,00
SU 22/32		Summe Aufwendungen / Auszahlungen operative Gebarung	48.500,00	47.200,00	1.300,00	28.000,00	28.000,00	0,00
SA SA0/SA1		SA (0) Nettoerg. (21-22) / SA (1) Geldfluss op. Geb. (31-32)	-47.300,00	-46.000,00	-1.300,00	-28.000,00	-28.000,00	0,00
SA SA01		Saldo (01) Haushaltsrücklagen (230-240)	0,00	0,00	0,00			
SA SA00		Saldo (00) Nettoergebnis nach Haushaltsrücklagen (SA0+SA01)	-47.300,00	-46.000,00	-1.300,00			
Investive Gebarung								
SU 33		Summe Einzahlungen investive Gebarung				0,00	0,00	0,00
SU 34		Summe Auszahlungen investive Gebarung				0,00	0,00	0,00
SA SA2		Saldo (2) Geldfluss aus der Investiven Gebarung (33-34)				0,00	0,00	0,00
SA SA3		Saldo (3) Nettofinanzierungssaldo (SA1+SA2)				-28.000,00	-28.000,00	0,00
Finanzierungstätigkeit								
SU 35		Summe Einzahlungen aus der Finanzierungstätigkeit				0,00	0,00	0,00
SU 36		Summe Auszahlungen aus der Finanzierungstätigkeit				0,00	0,00	0,00

1.Nachtragsvoranschlag 2024

Detailnachweis NVA / 816 Öffentliche Beleuchtung und öffentliche Uhren - interne Vergütungen enthalten

Fonds	Konto	Bezeichnung	EVA neu	EVA bisher	EVA Diff.	FVA neu	FVA bisher	FVA Diff.
SA	SA4	Saldo (4) Geldfluss aus der Finanzierungstätigkeit (35-36)				0,00	0,00	0,00
SA	SA5	Saldo (5) Geldfluss aus VA-wirksamer Gebarung (SA3+SA4)				-28.000,00	-28.000,00	0,00
UA 816		Öffentliche Beleuchtung und öffentliche Uhren						
UA 816	SA0/SA1	SA (0) Nettoerg. (21-22) / SA (1) Geldfluss op. Geb. (31-32)	-47.300,00	-46.000,00	-1.300,00	-28.000,00	-28.000,00	0,00
UA 816	SA00	Saldo (00) Nettoergebnis nach Haushaltsrücklagen (SA0+SA01)	-47.300,00	-46.000,00	-1.300,00			
UA 816	SA2	Saldo (2) Geldfluss aus der Investiven Gebarung (33-34)				0,00	0,00	0,00
UA 816	SA3	Saldo (3) Nettofinanzierungssaldo (SA1+SA2)				-28.000,00	-28.000,00	0,00
UA 816	SA4	Saldo (4) Geldfluss aus der Finanzierungstätigkeit (35-36)				0,00	0,00	0,00
UA 816	SA5	Saldo (5) Geldfluss aus VA-wirksamer Gebarung (SA3+SA4)				-28.000,00	-28.000,00	0,00
A 81		Öffentliche Einrichtungen (sow. nicht Abschnitt 85 zuzuord.)						
A 81	SA0/SA1	SA (0) Nettoerg. (21-22) / SA (1) Geldfluss op. Geb. (31-32)	-78.700,00	-77.400,00	-1.300,00	-53.700,00	-53.700,00	0,00
A 81	SA00	Saldo (00) Nettoergebnis nach Haushaltsrücklagen (SA0+SA01)	-78.700,00	-77.400,00	-1.300,00			
A 81	SA2	Saldo (2) Geldfluss aus der Investiven Gebarung (33-34)				-4.000,00	-4.000,00	0,00
A 81	SA3	Saldo (3) Nettofinanzierungssaldo (SA1+SA2)				-57.700,00	-57.700,00	0,00
A 81	SA4	Saldo (4) Geldfluss aus der Finanzierungstätigkeit (35-36)				0,00	0,00	0,00
A 81	SA5	Saldo (5) Geldfluss aus VA-wirksamer Gebarung (SA3+SA4)				-57.700,00	-57.700,00	0,00

1.Nachtragsvoranschlag 2024

Detailnachweis NVA / 820 Wirtschaftshöfe - interne Vergütungen enthalten

Fonds	Konto	Bezeichnung	EVA neu	EVA bisher	EVA Diff.	FVA neu	FVA bisher	FVA Diff.
Fonds 820000		Wirtschaftshöfe						
Operative Gebarung								
820000	808000	Veräußerung von Waren	2.000,00	2.000,00	0,00	2.000,00	2.000,00	0,00
820000	899000	Zuw. an Verr.rücklagen zw. operativer Geb. u. Proj	3.000,00	0,00	3.000,00	0,00	0,00	0,00
2	2116/3116	Erträge / Einz. aus Veräußerung/GWG u. sonst. Erträge/Einz.	5.000,00	2.000,00	3.000,00	2.000,00	2.000,00	0,00
1	211/311	Erträge / Einzahl. aus operativer Verwaltungstätigkeit	5.000,00	2.000,00	3.000,00	2.000,00	2.000,00	0,00
820000	871000	Kapitaltransfers aus Gemeinde-BZ	5.000,00	5.000,00	0,00	5.000,00	5.000,00	0,00
2	2121/3121	Transferertrag / -zahlungen von Trägern des öffentl. Rechts	5.000,00	5.000,00	0,00	5.000,00	5.000,00	0,00
820000	813000	Erträge aus der Aufl. von IZ (Kapitaltrans.)	1.100,00	1.400,00	-300,00	0,00	0,00	0,00
2	2127	Nicht finanzierungswirksamer Transferertrag	1.100,00	1.400,00	-300,00	0,00	0,00	0,00
1	212/312	Erträge aus Transfers / Einzahlungen aus Transfers	6.100,00	6.400,00	-300,00	5.000,00	5.000,00	0,00
SU 21/31		Summe Erträge / Einzahlungen operative Gebarung	11.100,00	8.400,00	2.700,00	7.000,00	7.000,00	0,00
820000	400000	Geringwertige Wirtschaftsg. Anlageverm.	2.000,00	1.000,00	1.000,00	2.000,00	1.000,00	1.000,00
820000	402000	Materialien für innerbetriebl. Leistung	1.000,00	1.000,00	0,00	1.000,00	1.000,00	0,00
820000	451000	Brennstoffe	6.000,00	6.000,00	0,00	6.000,00	6.000,00	0,00
820000	454000	Reinigungsmittel	100,00	100,00	0,00	100,00	100,00	0,00
2	2221/3221	Gebrauchs- und Verbrauchsgüter, Handelswaren / Auszahlungen	9.100,00	8.100,00	1.000,00	9.100,00	8.100,00	1.000,00
820000	600000	Strom	3.000,00	3.000,00	0,00	3.000,00	3.000,00	0,00
820000	670000	Versicherungen	700,00	700,00	0,00	700,00	700,00	0,00
2	2222/3222	Verwaltungs- und Betriebsaufwand / Auszahlungen	3.700,00	3.700,00	0,00	3.700,00	3.700,00	0,00
820000	614000	Instandhaltung von Gebäuden	2.000,00	2.000,00	0,00	2.000,00	2.000,00	0,00
820000	616000	Instandhaltung von Maschinen u. Anlagen	800,00	800,00	0,00	800,00	800,00	0,00
2	2224/3224	Instandhaltung / Auszahlungen für Instandhaltung	2.800,00	2.800,00	0,00	2.800,00	2.800,00	0,00
820000	710000	Öffentliche Abgaben ohne Geb. gem. FAG	400,00	400,00	0,00	400,00	400,00	0,00
2	2225/3225	Sonstiger Sachaufwand / Sonstige Auszahl. aus Sachaufwand	400,00	400,00	0,00	400,00	400,00	0,00
820000	680300	Planm. Afa Gebäude/Bauten	5.300,00	5.800,00	-500,00	0,00	0,00	0,00

1.Nachtragsvoranschlag 2024

Detailnachweis NVA / 820 Wirtschaftshöfe - interne Vergütungen enthalten

Fonds	Konto	Bezeichnung	EVA neu	EVA bisher	EVA Diff.	FVA neu	FVA bisher	FVA Diff.
820000	680600	Planm. Afa Technische Anlagen, Fahrzeuge/Maschine	500,00	500,00	0,00	0,00	0,00	0,00
820000	680700	Planm. Afa Amts, Betriebs/Geschäftsausstattung	700,00	500,00	200,00	0,00	0,00	0,00
2	2226/3226	Nicht finanz.wirks. Sachaufw. / Ausz. Inanspruchn.Haftungen	6.500,00	6.800,00	-300,00	0,00	0,00	0,00
1	222/322	Sachaufwand / Auszahlungen aus Sachaufwand	22.500,00	21.800,00	700,00	16.000,00	15.000,00	1.000,00
SU	22/32	Summe Aufwendungen / Auszahlungen operative Gebarung	22.500,00	21.800,00	700,00	16.000,00	15.000,00	1.000,00
SA	SA0/SA1	SA (0) Nettoerg. (21-22) / SA (1) Geldfluss op. Geb. (31-32)	-11.400,00	-13.400,00	2.000,00	-9.000,00	-8.000,00	-1.000,00
SA	SA01	Saldo (01) Haushaltsrücklagen (230-240)	0,00	0,00	0,00			
SA	SA00	Saldo (00) Nettoergebnis nach Haushaltsrücklagen (SA0+SA01)	-11.400,00	-13.400,00	2.000,00			
Investive Gebarung								
820000	300000	Kapitaltransf. von Bund, -fonds und -kammern				17.000,00	20.000,00	-3.000,00
2	3331	Kapitaltransferzahlungen von Trägern des öffentlichen Rechts				17.000,00	20.000,00	-3.000,00
1	333	Einzahlungen aus Kapitaltransfers				17.000,00	20.000,00	-3.000,00
SU	33	Summe Einzahlungen investive Gebarung				17.000,00	20.000,00	-3.000,00
820000	020000	Maschinen und maschinelle Anlagen				2.000,00	2.000,00	0,00
2	3414	Ausz. f.d. Erwerb von techn. Anlagen, Fahrzeuge u. Maschinen				2.000,00	2.000,00	0,00
1	341	Auszahlungen aus der Investitionstätigkeit				2.000,00	2.000,00	0,00
SU	34	Summe Auszahlungen investive Gebarung				2.000,00	2.000,00	0,00
SA	SA2	Saldo (2) Geldfluss aus der Investiven Gebarung (33-34)				15.000,00	18.000,00	-3.000,00
SA	SA3	Saldo (3) Nettofinanzierungssaldo (SA1+SA2)				6.000,00	10.000,00	-4.000,00
Finanzierungstätigkeit								
SU	35	Summe Einzahlungen aus der Finanzierungstätigkeit				0,00	0,00	0,00
SU	36	Summe Auszahlungen aus der Finanzierungstätigkeit				0,00	0,00	0,00
SA	SA4	Saldo (4) Geldfluss aus der Finanzierungstätigkeit (35-36)				0,00	0,00	0,00
SA	SA5	Saldo (5) Geldfluss aus VA-wirksamer Gebarung (SA3+SA4)				6.000,00	10.000,00	-4.000,00

1.Nachtragsvoranschlag 2024

Detailnachweis NVA / 820 Wirtschaftshöfe - interne Vergütungen enthalten

Fonds	Konto	Bezeichnung	EVA neu	EVA bisher	EVA Diff.	FVA neu	FVA bisher	FVA Diff.
UA 820		Wirtschaftshöfe						
UA 820	SA0/SA1	SA (0) Nettoerg. (21-22) / SA (1) Geldfluss op. Geb. (31-32)	-11.400,00	-13.400,00	2.000,00	-9.000,00	-8.000,00	-1.000,00
UA 820	SA00	Saldo (00) Nettoergebnis nach Haushaltsrücklagen (SA0+SA01)	-11.400,00	-13.400,00	2.000,00			
UA 820	SA2	Saldo (2) Geldfluss aus der Investiven Gebarung (33-34)				15.000,00	18.000,00	-3.000,00
UA 820	SA3	Saldo (3) Nettofinanzierungssaldo (SA1+SA2)				6.000,00	10.000,00	-4.000,00
UA 820	SA4	Saldo (4) Geldfluss aus der Finanzierungstätigkeit (35-36)				0,00	0,00	0,00
UA 820	SA5	Saldo (5) Geldfluss aus VA-wirksamer Gebarung (SA3+SA4)				6.000,00	10.000,00	-4.000,00
A 82		Betriebsähnliche Einrichtungen und Betriebe						
A 82	SA0/SA1	SA (0) Nettoerg. (21-22) / SA (1) Geldfluss op. Geb. (31-32)	-11.400,00	-13.400,00	2.000,00	-9.000,00	-8.000,00	-1.000,00
A 82	SA00	Saldo (00) Nettoergebnis nach Haushaltsrücklagen (SA0+SA01)	-11.400,00	-13.400,00	2.000,00			
A 82	SA2	Saldo (2) Geldfluss aus der Investiven Gebarung (33-34)				15.000,00	18.000,00	-3.000,00
A 82	SA3	Saldo (3) Nettofinanzierungssaldo (SA1+SA2)				6.000,00	10.000,00	-4.000,00
A 82	SA4	Saldo (4) Geldfluss aus der Finanzierungstätigkeit (35-36)				0,00	0,00	0,00
A 82	SA5	Saldo (5) Geldfluss aus VA-wirksamer Gebarung (SA3+SA4)				6.000,00	10.000,00	-4.000,00

1.Nachtragsvoranschlag 2024

Detailnachweis NVA / 835 Sonstige Badeanlagen und Saunas - interne Vergütungen enthalten

Fonds	Konto	Bezeichnung	EVA neu	EVA bisher	EVA Diff.	FVA neu	FVA bisher	FVA Diff.
Fonds 835000		Sonstige Badeanlagen und Saunas						
Operative Gebarung								
835000	810000	Leistungserlöse	100,00	100,00	0,00	100,00	100,00	0,00
2	2114/3114	Erträge / Einzahlungen aus Leistungen	100,00	100,00	0,00	100,00	100,00	0,00
1	211/311	Erträge / Einzahl. aus operativer Verwaltungstätigkeit	100,00	100,00	0,00	100,00	100,00	0,00
SU	21/31	Summe Erträge / Einzahlungen operative Gebarung	100,00	100,00	0,00	100,00	100,00	0,00
835000	400000	Geringwertige Wirtschaftsg. Anlageverm.	200,00	200,00	0,00	200,00	200,00	0,00
2	2221/3221	Gebrauchs- und Verbrauchsgüter, Handelswaren / Auszahlungen	200,00	200,00	0,00	200,00	200,00	0,00
835000	618000	Instandhaltung von son. Anlagen	400,00	400,00	0,00	400,00	400,00	0,00
2	2224/3224	Instandhaltung / Auszahlungen für Instandhaltung	400,00	400,00	0,00	400,00	400,00	0,00
1	222/322	Sachaufwand / Auszahlungen aus Sachaufwand	600,00	600,00	0,00	600,00	600,00	0,00
SU	22/32	Summe Aufwendungen / Auszahlungen operative Gebarung	600,00	600,00	0,00	600,00	600,00	0,00
SA	SA0/SA1	SA (0) Nettoerg. (21-22) / SA (1) Geldfluss op. Geb. (31-32)	-500,00	-500,00	0,00	-500,00	-500,00	0,00
SA	SA01	Saldo (01) Haushaltsrücklagen (230-240)	0,00	0,00	0,00			
SA	SA00	Saldo (00) Nettoergebnis nach Haushaltsrücklagen (SA0+SA01)	-500,00	-500,00	0,00			
Investive Gebarung								
SU	33	Summe Einzahlungen investive Gebarung				0,00	0,00	0,00
SU	34	Summe Auszahlungen investive Gebarung				0,00	0,00	0,00
SA	SA2	Saldo (2) Geldfluss aus der Investiven Gebarung (33-34)				0,00	0,00	0,00
SA	SA3	Saldo (3) Nettofinanzierungssaldo (SA1+SA2)				-500,00	-500,00	0,00
Finanzierungstätigkeit								
SU	35	Summe Einzahlungen aus der Finanzierungstätigkeit				0,00	0,00	0,00
SU	36	Summe Auszahlungen aus der Finanzierungstätigkeit				0,00	0,00	0,00
SA	SA4	Saldo (4) Geldfluss aus der Finanzierungstätigkeit (35-36)				0,00	0,00	0,00
SA	SA5	Saldo (5) Geldfluss aus VA-wirksamer Gebarung (SA3+SA4)				-500,00	-500,00	0,00

1.Nachtragsvoranschlag 2024**Detailnachweis NVA / 835 Sonstige Badeanlagen und Saunas - interne Vergütungen enthalten**

Fonds	Konto	Bezeichnung	EVA neu	EVA bisher	EVA Diff.	FVA neu	FVA bisher	FVA Diff.
UA 835		Sonstige Badeanlagen und Saunas						
UA 835	SA0/SA1	SA (0) Nettoerg. (21-22) / SA (1) Geldfluss op. Geb. (31-32)	-500,00	-500,00	0,00	-500,00	-500,00	0,00
UA 835	SA00	Saldo (00) Nettoergebnis nach Haushaltsrücklagen (SA0+SA01)	-500,00	-500,00	0,00			
UA 835	SA2	Saldo (2) Geldfluss aus der Investiven Gebarung (33-34)				0,00	0,00	0,00
UA 835	SA3	Saldo (3) Nettofinanzierungssaldo (SA1+SA2)				-500,00	-500,00	0,00
UA 835	SA4	Saldo (4) Geldfluss aus der Finanzierungstätigkeit (35-36)				0,00	0,00	0,00
UA 835	SA5	Saldo (5) Geldfluss aus VA-wirksamer Gebarung (SA3+SA4)				-500,00	-500,00	0,00
A 83		Betriebsähnliche Einrichtungen und Betriebe (Fortsetzung)						
A 83	SA0/SA1	SA (0) Nettoerg. (21-22) / SA (1) Geldfluss op. Geb. (31-32)	-500,00	-500,00	0,00	-500,00	-500,00	0,00
A 83	SA00	Saldo (00) Nettoergebnis nach Haushaltsrücklagen (SA0+SA01)	-500,00	-500,00	0,00			
A 83	SA2	Saldo (2) Geldfluss aus der Investiven Gebarung (33-34)				0,00	0,00	0,00
A 83	SA3	Saldo (3) Nettofinanzierungssaldo (SA1+SA2)				-500,00	-500,00	0,00
A 83	SA4	Saldo (4) Geldfluss aus der Finanzierungstätigkeit (35-36)				0,00	0,00	0,00
A 83	SA5	Saldo (5) Geldfluss aus VA-wirksamer Gebarung (SA3+SA4)				-500,00	-500,00	0,00

1.Nachtragsvoranschlag 2024

Detailnachweis NVA / 840 Grundbesitz - interne Vergütungen enthalten

Fonds	Konto	Bezeichnung	EVA neu	EVA bisher	EVA Diff.	FVA neu	FVA bisher	FVA Diff.
Fonds 840000		Grundbesitz						
Operative Gebarung								
840000	811000	Miet- und Pächterträge	8.000,00	8.000,00	0,00	8.000,00	8.000,00	0,00
2	2115/3115	Erträge / Einzahlungen aus Besitz und wirtschaftl. Tätigkeit	8.000,00	8.000,00	0,00	8.000,00	8.000,00	0,00
840000	801000	Veräuß. von Grundst. und Grundstückseinr.	15.000,00	120.000,00	-105.000,00	0,00	0,00	0,00
2	2116/3116	Erträge / Einz. aus Veräußerung/GWG u. sonst. Erträge/Einz.	15.000,00	120.000,00	-105.000,00	0,00	0,00	0,00
1	211/311	Erträge / Einzahl. aus operativer Verwaltungstätigkeit	23.000,00	128.000,00	-105.000,00	8.000,00	8.000,00	0,00
840000	861000	Lfd. Transferz. von Ländern	4.400,00	9.100,00	-4.700,00	4.400,00	9.100,00	-4.700,00
2	2121/3121	Transferertrag / -zahlungen von Trägern des öffentl. Rechts	4.400,00	9.100,00	-4.700,00	4.400,00	9.100,00	-4.700,00
1	212/312	Erträge aus Transfers / Einzahlungen aus Transfers	4.400,00	9.100,00	-4.700,00	4.400,00	9.100,00	-4.700,00
SU 21/31		Summe Erträge / Einzahlungen operative Gebarung	27.400,00	137.100,00	-109.700,00	12.400,00	17.100,00	-4.700,00
840000	710000	Öffentliche Abgaben ohne Geb. gem. FAG	200,00	200,00	0,00	200,00	200,00	0,00
2	2225/3225	Sonstiger Sachaufwand / Sonstige Auszahl. aus Sachaufwand	200,00	200,00	0,00	200,00	200,00	0,00
840000	683000	Verluste Abgang von Sachanlagen und imm. Vermögen	18.800,00	0,00	18.800,00	0,00	0,00	0,00
2	2226/3226	Nicht finanz.wirks. Sachaufw. / Ausz. Inanspruchn.Haftungen	18.800,00	0,00	18.800,00	0,00	0,00	0,00
1	222/322	Sachaufwand / Auszahlungen aus Sachaufwand	19.000,00	200,00	18.800,00	200,00	200,00	0,00
840000	650700	Zinsen für Finanzschulden in Euro	15.100,00	12.100,00	3.000,00	15.100,00	12.100,00	3.000,00
2	2241/3241	Aufwendungen / Auszahlungen für Zinsen	15.100,00	12.100,00	3.000,00	15.100,00	12.100,00	3.000,00
1	224/324	Finanzaufwand / Auszahlungen aus Finanzaufwand	15.100,00	12.100,00	3.000,00	15.100,00	12.100,00	3.000,00
SU 22/32		Summe Aufwendungen / Auszahlungen operative Gebarung	34.100,00	12.300,00	21.800,00	15.300,00	12.300,00	3.000,00
SA SA0/SA1		SA (0) Nettoerg. (21-22) / SA (1) Geldfluss op. Geb. (31-32)	-6.700,00	124.800,00	-131.500,00	-2.900,00	4.800,00	-7.700,00
SA SA01		Saldo (01) Haushaltsrücklagen (230-240)	0,00	0,00	0,00			
SA SA00		Saldo (00) Nettoergebnis nach Haushaltsrücklagen (SA0+SA01)	-6.700,00	124.800,00	-131.500,00			
Investive Gebarung								
840000	801000	Veräuß. von Grundst. und Grundstückseinr.				15.000,00	120.000,00	-105.000,00

1.Nachtragsvoranschlag 2024

Detailnachweis NVA / 840 Grundbesitz - interne Vergütungen enthalten

Fonds	Konto	Bezeichnung	EVA neu	EVA bisher	EVA Diff.	FVA neu	FVA bisher	FVA Diff.
2	3312	Einz. aus der Veräuß. von Grundstücken & Grundstückseinricht.				15.000,00	120.000,00	-105.000,00
1	331	Einzahlungen aus der Investitionstätigkeit				15.000,00	120.000,00	-105.000,00
840000	301000	Kapitaltransf. von Ländern, -fonds und -kammern				15.000,00	50.000,00	-35.000,00
2	3331	Kapitaltransferzahlungen von Trägern des öffentlichen Rechts				15.000,00	50.000,00	-35.000,00
1	333	Einzahlungen aus Kapitaltransfers				15.000,00	50.000,00	-35.000,00
SU	33	Summe Einzahlungen investive Gebarung				30.000,00	170.000,00	-140.000,00
840000	001000	Unbebaute Grundstücke				615.000,00	0,00	615.000,00
2	3412	Ausz. für den Erwerb von Grundstücken & Grundstückseinricht.				615.000,00	0,00	615.000,00
1	341	Auszahlungen aus der Investitionstätigkeit				615.000,00	0,00	615.000,00
SU	34	Summe Auszahlungen investive Gebarung				615.000,00	0,00	615.000,00
SA SA2		Saldo (2) Geldfluss aus der Investiven Gebarung (33-34)				-585.000,00	170.000,00	-755.000,00
SA SA3		Saldo (3) Nettofinanzierungssaldo (SA1+SA2)				-587.900,00	174.800,00	-762.700,00
Finanzierungstätigkeit								
840000	336000	Innere Anleihen/Darlehen (Verbindlichkeit)				150.000,00	0,00	150.000,00
2	3511	Einz. aus empf. Darl. von öffentl. Körpersch. u. Rechtsträg.				150.000,00	0,00	150.000,00
840000	346100	Investitionsdarlehen von Finanz.unt.				150.000,00	0,00	150.000,00
2	3514	Einzahlungen aus Finanzschulden (Finanzunternehmen)				150.000,00	0,00	150.000,00
1	351	Einzahlungen aus der Aufnahme von Finanzschulden				300.000,00	0,00	300.000,00
SU	35	Summe Einzahlungen aus der Finanzierungstätigkeit				300.000,00	0,00	300.000,00
840000	336000	Innere Anleihen/Darlehen (Verbindlichkeit)				2.400,00	0,00	2.400,00
2	3611	Ausz. aus empf. Darl. von öffentl. Körpersch. u. Rechtsträg.				2.400,00	0,00	2.400,00
840000	346100	Investitionsdarlehen von Finanz.unt.				15.000,00	12.000,00	3.000,00
2	3614	Auszahlungen aus Finanzschulden				15.000,00	12.000,00	3.000,00
1	361	Auszahlungen aus der Tilgung von Finanzschulden				17.400,00	12.000,00	5.400,00
SU	36	Summe Auszahlungen aus der Finanzierungstätigkeit				17.400,00	12.000,00	5.400,00
SA SA4		Saldo (4) Geldfluss aus der Finanzierungstätigkeit (35-36)				282.600,00	-12.000,00	294.600,00

1. Nachtragsvoranschlag 2024

Detailnachweis NVA / 840 Grundbesitz - interne Vergütungen enthalten

Fonds	Konto	Bezeichnung	EVA neu	EVA bisher	EVA Diff.	FVA neu	FVA bisher	FVA Diff.
SA	SA5	Saldo (5) Geldfluss aus VA-wirksamer Gebarung (SA3+SA4)				-305.300,00	162.800,00	-468.100,00
UA 840		Grundbesitz						
UA 840	SA0/SA1	SA (0) Nettoerg. (21-22) / SA (1) Geldfluss op. Geb. (31-32)	-6.700,00	124.800,00	-131.500,00	-2.900,00	4.800,00	-7.700,00
UA 840	SA00	Saldo (00) Nettoergebnis nach Haushaltsrücklagen (SA0+SA01)	-6.700,00	124.800,00	-131.500,00			
UA 840	SA2	Saldo (2) Geldfluss aus der Investiven Gebarung (33-34)				-585.000,00	170.000,00	-755.000,00
UA 840	SA3	Saldo (3) Nettofinanzierungssaldo (SA1+SA2)				-587.900,00	174.800,00	-762.700,00
UA 840	SA4	Saldo (4) Geldfluss aus der Finanzierungstätigkeit (35-36)				282.600,00	-12.000,00	294.600,00
UA 840	SA5	Saldo (5) Geldfluss aus VA-wirksamer Gebarung (SA3+SA4)				-305.300,00	162.800,00	-468.100,00

1.Nachtragsvoranschlag 2024

Detailnachweis NVA / 846 Wohn- und Geschäftsgebäude (soweit nicht bei 853) - interne Vergütungen enthalten

Fonds	Konto	Bezeichnung	EVA neu	EVA bisher	EVA Diff.	FVA neu	FVA bisher	FVA Diff.
Fonds 846000		Wohn- und Geschäftsgebäude						
Operative Gebarung								
846000	811000	Miet- und Pachterträge	2.000,00	2.000,00	0,00	2.000,00	2.000,00	0,00
2	2115/3115	Erträge / Einzahlungen aus Besitz und wirtschaftl. Tätigkeit	2.000,00	2.000,00	0,00	2.000,00	2.000,00	0,00
846000	899000	Zuw. an Verr.rücklagen zw. operativer Geb. u. Proj	15.000,00	0,00	15.000,00	0,00	0,00	0,00
2	2116/3116	Erträge / Einz. aus Veräußerung/GWG u. sonst. Erträge/Einz.	15.000,00	0,00	15.000,00	0,00	0,00	0,00
1	211/311	Erträge / Einzahl. aus operativer Verwaltungstätigkeit	17.000,00	2.000,00	15.000,00	2.000,00	2.000,00	0,00
846000	861000	Lfd. Transferz. von Ländern	17.500,00	17.500,00	0,00	17.500,00	17.500,00	0,00
2	2121/3121	Transferertrag / -zahlungen von Trägern des öffentl. Rechts	17.500,00	17.500,00	0,00	17.500,00	17.500,00	0,00
846000	813000	Erträge aus der Aufl. von IZ (Kapitaltrans.)	7.800,00	5.200,00	2.600,00	0,00	0,00	0,00
2	2127	Nicht finanzierungswirksamer Transferertrag	7.800,00	5.200,00	2.600,00	0,00	0,00	0,00
1	212/312	Erträge aus Transfers / Einzahlungen aus Transfers	25.300,00	22.700,00	2.600,00	17.500,00	17.500,00	0,00
SU	21/31	Summe Erträge / Einzahlungen operative Gebarung	42.300,00	24.700,00	17.600,00	19.500,00	19.500,00	0,00
846000	511000	Geldb. Vertragsbed. in handw. Verwendung	4.200,00	0,00	4.200,00	4.200,00	0,00	4.200,00
2	2211/3211	Personalaufwand / Ausz. (Bezüge, Nebengeb., Mehrleistungen)	4.200,00	0,00	4.200,00	4.200,00	0,00	4.200,00
846000	580000	Dienstgeberbeiträge FLAF	200,00	0,00	200,00	200,00	0,00	200,00
846000	582000	Leistungen aus der Selbstträgerschaft	900,00	0,00	900,00	900,00	0,00	900,00
2	2212/3212	Gesetzlicher und freiwilliger Sozialaufwand / Auszahlungen	1.100,00	0,00	1.100,00	1.100,00	0,00	1.100,00
1	221/321	Personalaufwand / Auszahlungen aus Personalaufwand	5.300,00	0,00	5.300,00	5.300,00	0,00	5.300,00
846000	400000	Geringwertige Wirtschaftsg. Anlageverm.	1.000,00	1.000,00	0,00	1.000,00	1.000,00	0,00
846000	454000	Reinigungsmittel	500,00	500,00	0,00	500,00	500,00	0,00
2	2221/3221	Gebrauchs- und Verbrauchsgüter, Handelswaren / Auszahlungen	1.500,00	1.500,00	0,00	1.500,00	1.500,00	0,00
846000	600000	Strom	1.000,00	1.000,00	0,00	1.000,00	1.000,00	0,00
846000	670000	Versicherungen	800,00	800,00	0,00	800,00	800,00	0,00
2	2222/3222	Verwaltungs- und Betriebsaufwand / Auszahlungen	1.800,00	1.800,00	0,00	1.800,00	1.800,00	0,00
846000	614000	Instandhaltung von Gebäuden	500,00	500,00	0,00	500,00	500,00	0,00

1.Nachtragsvoranschlag 2024

Detailnachweis NVA / 846 Wohn- und Geschäftsgebäude (soweit nicht bei 853) - interne Vergütungen enthalten

Fonds	Konto	Bezeichnung	EVA neu	EVA bisher	EVA Diff.	FVA neu	FVA bisher	FVA Diff.
846000	618200	Instandhaltung der Einrichtung	500,00	500,00	0,00	500,00	500,00	0,00
2	2224/3224	Instandhaltung / Auszahlungen für Instandhaltung	1.000,00	1.000,00	0,00	1.000,00	1.000,00	0,00
846000	710000	Öffentliche Abgaben ohne Geb. gem. FAG	2.000,00	2.000,00	0,00	2.000,00	2.000,00	0,00
2	2225/3225	Sonstiger Sachaufwand / Sonstige Auszahl. aus Sachaufwand	2.000,00	2.000,00	0,00	2.000,00	2.000,00	0,00
846000	680200	Planm. Afa Grundstückseinrichtungen/Infrastruktur	2.400,00	2.400,00	0,00	0,00	0,00	0,00
846000	680300	Planm. Afa Gebäude/Bauten	32.400,00	31.500,00	900,00	0,00	0,00	0,00
846000	680700	Planm. Afa Amts, Betriebs/Geschäftsausstattung	12.000,00	12.000,00	0,00	0,00	0,00	0,00
2	2226/3226	Nicht finanz.wirks. Sachaufw. / Ausz. Inanspruchn.Haftungen	46.800,00	45.900,00	900,00	0,00	0,00	0,00
1	222/322	Sachaufwand / Auszahlungen aus Sachaufwand	53.100,00	52.200,00	900,00	6.300,00	6.300,00	0,00
846000	650000	Zinsen für Finanzschulden in Euro	37.100,00	37.100,00	0,00	37.100,00	37.100,00	0,00
2	2241/3241	Aufwendungen / Auszahlungen für Zinsen	37.100,00	37.100,00	0,00	37.100,00	37.100,00	0,00
1	224/324	Finanzaufwand / Auszahlungen aus Finanzaufwand	37.100,00	37.100,00	0,00	37.100,00	37.100,00	0,00
SU	22/32	Summe Aufwendungen / Auszahlungen operative Gebarung	95.500,00	89.300,00	6.200,00	48.700,00	43.400,00	5.300,00
SA	SA0/SA1	SA (0) Nettoerg. (21-22) / SA (1) Geldfluss op. Geb. (31-32)	-53.200,00	-64.600,00	11.400,00	-29.200,00	-23.900,00	-5.300,00
SA	SA01	Saldo (01) Haushaltsrücklagen (230-240)	0,00	0,00	0,00			
SA	SA00	Saldo (00) Nettoergebnis nach Haushaltsrücklagen (SA0+SA01)	-53.200,00	-64.600,00	11.400,00			
Investive Gebarung								
SU	33	Summe Einzahlungen investive Gebarung				0,00	0,00	0,00
846000	010000	Gebäude				15.000,00	0,00	15.000,00
2	3413	Auszahlungen für den Erwerb von Gebäuden und Bauten				15.000,00	0,00	15.000,00
1	341	Auszahlungen aus der Investitionstätigkeit				15.000,00	0,00	15.000,00
SU	34	Summe Auszahlungen investive Gebarung				15.000,00	0,00	15.000,00
SA	SA2	Saldo (2) Geldfluss aus der Investiven Gebarung (33-34)				-15.000,00	0,00	-15.000,00
SA	SA3	Saldo (3) Nettofinanzierungssaldo (SA1+SA2)				-44.200,00	-23.900,00	-20.300,00
Finanzierungstätigkeit								
SU	35	Summe Einzahlungen aus der Finanzierungstätigkeit				0,00	0,00	0,00

1.Nachtragsvoranschlag 2024**Detailnachweis NVA / 846 Wohn- und Geschäftsgebäude (soweit nicht bei 853) - interne Vergütungen enthalten**

Fonds	Konto	Bezeichnung	EVA neu	EVA bisher	EVA Diff.	FVA neu	FVA bisher	FVA Diff.
846000	346000	Investitionsdarlehen von Finanz.unt.				40.300,00	40.300,00	0,00
2	3614	Auszahlungen aus Finanzschulden				40.300,00	40.300,00	0,00
1	361	Auszahlungen aus der Tilgung von Finanzschulden				40.300,00	40.300,00	0,00
SU	36	Summe Auszahlungen aus der Finanzierungstätigkeit				40.300,00	40.300,00	0,00
SA	SA4	Saldo (4) Geldfluss aus der Finanzierungstätigkeit (35-36)				-40.300,00	-40.300,00	0,00
SA	SA5	Saldo (5) Geldfluss aus VA-wirksamer Gebarung (SA3+SA4)				-84.500,00	-64.200,00	-20.300,00
UA 846		Wohn- und Geschäftsgebäude (soweit nicht bei 853)						
UA 846	SA0/SA1	SA (0) Nettoerg. (21-22) / SA (1) Geldfluss op. Geb. (31-32)	-53.200,00	-64.600,00	11.400,00	-29.200,00	-23.900,00	-5.300,00
UA 846	SA00	Saldo (00) Nettoergebnis nach Haushaltsrücklagen (SA0+SA01)	-53.200,00	-64.600,00	11.400,00			
UA 846	SA2	Saldo (2) Geldfluss aus der Investiven Gebarung (33-34)				-15.000,00	0,00	-15.000,00
UA 846	SA3	Saldo (3) Nettofinanzierungssaldo (SA1+SA2)				-44.200,00	-23.900,00	-20.300,00
UA 846	SA4	Saldo (4) Geldfluss aus der Finanzierungstätigkeit (35-36)				-40.300,00	-40.300,00	0,00
UA 846	SA5	Saldo (5) Geldfluss aus VA-wirksamer Gebarung (SA3+SA4)				-84.500,00	-64.200,00	-20.300,00
A 84		Liegenschaften, Wohn-und Geschäftsgebäude						
A 84	SA0/SA1	SA (0) Nettoerg. (21-22) / SA (1) Geldfluss op. Geb. (31-32)	-59.900,00	60.200,00	-120.100,00	-32.100,00	-19.100,00	-13.000,00
A 84	SA00	Saldo (00) Nettoergebnis nach Haushaltsrücklagen (SA0+SA01)	-59.900,00	60.200,00	-120.100,00			
A 84	SA2	Saldo (2) Geldfluss aus der Investiven Gebarung (33-34)				-600.000,00	170.000,00	-770.000,00
A 84	SA3	Saldo (3) Nettofinanzierungssaldo (SA1+SA2)				-632.100,00	150.900,00	-783.000,00
A 84	SA4	Saldo (4) Geldfluss aus der Finanzierungstätigkeit (35-36)				242.300,00	-52.300,00	294.600,00
A 84	SA5	Saldo (5) Geldfluss aus VA-wirksamer Gebarung (SA3+SA4)				-389.800,00	98.600,00	-488.400,00

1.Nachtragsvoranschlag 2024

Detailnachweis NVA / 850 Betriebe der Wasserversorgung - interne Vergütungen enthalten

Fonds	Konto	Bezeichnung	EVA neu	EVA bisher	EVA Diff.	FVA neu	FVA bisher	FVA Diff.
Fonds 850000		Betriebe der Wasserversorgung						
Operative Gebarung								
850000	852000	Benützungsgebühren	114.000,00	114.000,00	0,00	114.000,00	114.000,00	0,00
850000	852100	Bereitstellungsgebühr	16.000,00	16.000,00	0,00	16.000,00	16.000,00	0,00
2	2113/3113	Erträge / Einzahlungen aus Gebühren	130.000,00	130.000,00	0,00	130.000,00	130.000,00	0,00
850000	808000	Veräußerung von Waren	45.000,00	45.000,00	0,00	45.000,00	45.000,00	0,00
850000	899000	Zuw. an Verr.rücklagen zw. operativer Geb. u. Proj	34.000,00	30.000,00	4.000,00	0,00	0,00	0,00
2	2116/3116	Erträge / Einz. aus Veräußerung/GWG u. sonst. Erträge/Einz.	79.000,00	75.000,00	4.000,00	45.000,00	45.000,00	0,00
1	211/311	Erträge / Einzahl. aus operativer Verwaltungstätigkeit	209.000,00	205.000,00	4.000,00	175.000,00	175.000,00	0,00
850000	871000	Kapitaltransfers aus Gemeinde-BZ	5.000,00	5.000,00	0,00	5.000,00	5.000,00	0,00
2	2121/3121	Transferertrag / -zahlungen von Trägern des öffentl. Rechts	5.000,00	5.000,00	0,00	5.000,00	5.000,00	0,00
850000	813000	Erträge aus der Aufl. von IZ (Kapitaltrans.)	28.400,00	28.000,00	400,00	0,00	0,00	0,00
2	2127	Nicht finanzierungswirksamer Transferertrag	28.400,00	28.000,00	400,00	0,00	0,00	0,00
1	212/312	Erträge aus Transfers / Einzahlungen aus Transfers	33.400,00	33.000,00	400,00	5.000,00	5.000,00	0,00
SU	21/31	Summe Erträge / Einzahlungen operative Gebarung	242.400,00	238.000,00	4.400,00	180.000,00	180.000,00	0,00
850000	600000	Strom	15.000,00	15.000,00	0,00	15.000,00	15.000,00	0,00
850000	631000	Telekommunikationsdienste	500,00	500,00	0,00	500,00	500,00	0,00
850000	670000	Versicherungen	4.500,00	4.500,00	0,00	4.500,00	4.500,00	0,00
2	2222/3222	Verwaltungs- und Betriebsaufwand / Auszahlungen	20.000,00	20.000,00	0,00	20.000,00	20.000,00	0,00
850000	612000	Instandhaltung von Wasser/Kanalanlagen	8.000,00	8.000,00	0,00	8.000,00	8.000,00	0,00
850000	613000	Instandhaltung von Grundstückseinricht.	1.000,00	1.000,00	0,00	1.000,00	1.000,00	0,00
850000	617000	Instandhaltung von Fahrzeugen	2.000,00	2.000,00	0,00	2.000,00	2.000,00	0,00
850000	619000	Instandhaltung von Sonderanlagen	2.000,00	2.000,00	0,00	2.000,00	2.000,00	0,00
2	2224/3224	Instandhaltung / Auszahlungen für Instandhaltung	13.000,00	13.000,00	0,00	13.000,00	13.000,00	0,00
850000	710000	Öffentliche Abgaben ohne Geb. gem. FAG	6.400,00	6.400,00	0,00	6.400,00	6.400,00	0,00
850000	710100	Prüfungskosten	3.000,00	3.000,00	0,00	3.000,00	3.000,00	0,00

1.Nachtragsvoranschlag 2024

Detailnachweis NVA / 850 Betriebe der Wasserversorgung - interne Vergütungen enthalten

Fonds	Konto	Bezeichnung	EVA neu	EVA bisher	EVA Diff.	FVA neu	FVA bisher	FVA Diff.
850000	720500	Interne Leistungsverrechnung Personal	36.000,00	36.000,00	0,00	36.000,00	36.000,00	0,00
850000	720600	Interne Leistungsverrechnung Sonstiges	8.000,00	8.000,00	0,00	8.000,00	8.000,00	0,00
850000	799000	Zuw. an Verr.rücklagen zw. operativer Geb. u. Proj	34.000,00	30.000,00	4.000,00	0,00	0,00	0,00
2	2225/3225	Sonstiger Sachaufwand / Sonstige Auszahl. aus Sachaufwand	87.400,00	83.400,00	4.000,00	53.400,00	53.400,00	0,00
850000	680300	Planm. Afa Gebäude/Bauten	3.000,00	5.000,00	-2.000,00	0,00	0,00	0,00
850000	680400	Planm. Afa Wasser/Abwasserbauten/Anlagen	69.700,00	69.700,00	0,00	0,00	0,00	0,00
850000	680500	Planm. Afa Sonderanlagen	100,00	100,00	0,00	0,00	0,00	0,00
850000	680600	Planm. Afa Technische Anlagen, Fahrzeuge/Maschine	2.100,00	2.100,00	0,00	0,00	0,00	0,00
850000	680700	Planm. Afa Amts, Betriebs/Geschäftsausstattung	3.000,00	3.000,00	0,00	0,00	0,00	0,00
2	2226/3226	Nicht finanz.wirks. Sachaufw. / Ausz. Inanspruchn.Haftungen	77.900,00	79.900,00	-2.000,00	0,00	0,00	0,00
1	222/322	Sachaufwand / Auszahlungen aus Sachaufwand	198.300,00	196.300,00	2.000,00	86.400,00	86.400,00	0,00
850000	650000	Zinsen für Finanzschulden in Euro	9.900,00	9.900,00	0,00	9.900,00	9.900,00	0,00
2	2241/3241	Aufwendungen / Auszahlungen für Zinsen	9.900,00	9.900,00	0,00	9.900,00	9.900,00	0,00
1	224/324	Finanzaufwand / Auszahlungen aus Finanzaufwand	9.900,00	9.900,00	0,00	9.900,00	9.900,00	0,00
SU	22/32	Summe Aufwendungen / Auszahlungen operative Gebarung	208.200,00	206.200,00	2.000,00	96.300,00	96.300,00	0,00
SA	SA0/SA1	SA (0) Nettoerg. (21-22) / SA (1) Geldfluss op. Geb. (31-32)	34.200,00	31.800,00	2.400,00	83.700,00	83.700,00	0,00
SA	SA01	Saldo (01) Haushaltsrücklagen (230-240)	0,00	0,00	0,00			
SA	SA00	Saldo (00) Nettoergebnis nach Haushaltsrücklagen (SA0+SA01)	34.200,00	31.800,00	2.400,00			
Investive Gebarung								
850000	300000	Kapitaltransf. von Bund, -fonds und -kammern				50.000,00	50.000,00	0,00
850000	301000	Kapitaltransf. von Ländern, -fonds und -kammern				45.000,00	45.000,00	0,00
2	3331	Kapitaltransferzahlungen von Trägern des öffentlichen Rechts				95.000,00	95.000,00	0,00
850000	307000	Kap.transf. von p. Hh. und pr. Org.o.Erwerbsz.ua				40.000,00	40.000,00	0,00
2	3334	Kapitaltransferzahl. von Haush. und Org. o. Erwerbscharakter				40.000,00	40.000,00	0,00
1	333	Einzahlungen aus Kapitaltransfers				135.000,00	135.000,00	0,00
SU	33	Summe Einzahlungen investive Gebarung				135.000,00	135.000,00	0,00

1.Nachtragsvoranschlag 2024

Detailnachweis NVA / 850 Betriebe der Wasserversorgung - interne Vergütungen enthalten

Fonds	Konto	Bezeichnung	EVA neu	EVA bisher	EVA Diff.	FVA neu	FVA bisher	FVA Diff.
850000	004000	Wasser- und Kanalisationsbauten				0,00	150.000,00	-150.000,00
850000	060000	Im Bau befindliche Grundstückseinr.				150.000,00	0,00	150.000,00
2	3412	Ausz. für den Erwerb von Grundstücken & Grundstückseinricht.				150.000,00	150.000,00	0,00
850000	010000	Gebäude				0,00	70.000,00	-70.000,00
850000	061000	Im Bau befindliche Gebäude und Bauten				90.000,00	0,00	90.000,00
2	3413	Auszahlungen für den Erwerb von Gebäuden und Bauten				90.000,00	70.000,00	20.000,00
850000	042000	Amts-, Betriebs- und Geschäftsausstattung				3.000,00	1.000,00	2.000,00
2	3415	Ausz. f.d. Erwerb von Amts-, Betriebs- u.Geschäftsausstatt.				3.000,00	1.000,00	2.000,00
1	341	Auszahlungen aus der Investitionstätigkeit				243.000,00	221.000,00	22.000,00
SU	34	Summe Auszahlungen investive Gebarung				243.000,00	221.000,00	22.000,00
SA	SA2	Saldo (2) Geldfluss aus der Investiven Gebarung (33-34)				-108.000,00	-86.000,00	-22.000,00
SA	SA3	Saldo (3) Nettofinanzierungssaldo (SA1+SA2)				-24.300,00	-2.300,00	-22.000,00
Finanzierungstätigkeit								
SU	35	Summe Einzahlungen aus der Finanzierungstätigkeit				0,00	0,00	0,00
850000	346000	Investitionsdarlehen von Finanz.unt.				16.800,00	16.800,00	0,00
2	3614	Auszahlungen aus Finanzschulden				16.800,00	16.800,00	0,00
1	361	Auszahlungen aus der Tilgung von Finanzschulden				16.800,00	16.800,00	0,00
SU	36	Summe Auszahlungen aus der Finanzierungstätigkeit				16.800,00	16.800,00	0,00
SA	SA4	Saldo (4) Geldfluss aus der Finanzierungstätigkeit (35-36)				-16.800,00	-16.800,00	0,00
SA	SA5	Saldo (5) Geldfluss aus VA-wirksamer Gebarung (SA3+SA4)				-41.100,00	-19.100,00	-22.000,00

1.Nachtragsvoranschlag 2024

Detailnachweis NVA / 850 Betriebe der Wasserversorgung - interne Vergütungen enthalten

Fonds	Konto	Bezeichnung	EVA neu	EVA bisher	EVA Diff.	FVA neu	FVA bisher	FVA Diff.
UA 850		Betriebe der Wasserversorgung						
UA 850	SA0/SA1	SA (0) Nettoerg. (21-22) / SA (1) Geldfluss op. Geb. (31-32)	34.200,00	31.800,00	2.400,00	83.700,00	83.700,00	0,00
UA 850	SA00	Saldo (00) Nettoergebnis nach Haushaltsrücklagen (SA0+SA01)	34.200,00	31.800,00	2.400,00			
UA 850	SA2	Saldo (2) Geldfluss aus der Investiven Gebarung (33-34)				-108.000,00	-86.000,00	-22.000,00
UA 850	SA3	Saldo (3) Nettofinanzierungssaldo (SA1+SA2)				-24.300,00	-2.300,00	-22.000,00
UA 850	SA4	Saldo (4) Geldfluss aus der Finanzierungstätigkeit (35-36)				-16.800,00	-16.800,00	0,00
UA 850	SA5	Saldo (5) Geldfluss aus VA-wirksamer Gebarung (SA3+SA4)				-41.100,00	-19.100,00	-22.000,00

1.Nachtragsvoranschlag 2024

Detailnachweis NVA / 851 Betriebe der Abwasserbeseitigung - interne Vergütungen enthalten

Fonds	Konto	Bezeichnung	EVA neu	EVA bisher	EVA Diff.	FVA neu	FVA bisher	FVA Diff.
Fonds 851000		Betriebe der Abwasserbeseitigung						
Operative Gebarung								
851000	850000	Interessentenbeiträge v. Eigent./Anrain.	50.000,00	50.000,00	0,00	50.000,00	50.000,00	0,00
2	2111/3111	Erträge / Einzahlungen aus eigenen Abgaben	50.000,00	50.000,00	0,00	50.000,00	50.000,00	0,00
851000	852000	Benützungsgebühren	435.000,00	435.000,00	0,00	435.000,00	435.000,00	0,00
851000	852300	Betriebsabwasserentsorgungsgebühr	1.000,00	1.000,00	0,00	1.000,00	1.000,00	0,00
2	2113/3113	Erträge / Einzahlungen aus Gebühren	436.000,00	436.000,00	0,00	436.000,00	436.000,00	0,00
851000	808000	Veräußerung von Waren	7.000,00	7.000,00	0,00	7.000,00	7.000,00	0,00
2	2116/3116	Erträge / Einz. aus Veräußerung/GWG u. sonst. Erträge/Einz.	7.000,00	7.000,00	0,00	7.000,00	7.000,00	0,00
1	211/311	Erträge / Einzahl. aus operativer Verwaltungstätigkeit	493.000,00	493.000,00	0,00	493.000,00	493.000,00	0,00
851000	861000	Lfd. Transferz. von Ländern	28.000,00	28.000,00	0,00	28.000,00	28.000,00	0,00
2	2121/3121	Transferertrag / -zahlungen von Trägern des öffentl. Rechts	28.000,00	28.000,00	0,00	28.000,00	28.000,00	0,00
1	212/312	Erträge aus Transfers / Einzahlungen aus Transfers	28.000,00	28.000,00	0,00	28.000,00	28.000,00	0,00
851000	823000	Sonstige Zinserträge	100,00	100,00	0,00	100,00	100,00	0,00
2	2131/3131	Erträge aus Zinsen / Einzahlungen aus Zinserträgen	100,00	100,00	0,00	100,00	100,00	0,00
1	213/313	Finanzerträge / Einzahlungen aus Finanzerträgen	100,00	100,00	0,00	100,00	100,00	0,00
SU 21/31		Summe Erträge / Einzahlungen operative Gebarung	521.100,00	521.100,00	0,00	521.100,00	521.100,00	0,00
851000	710000	Öffentliche Abgaben ohne Geb. gem. FAG	10.200,00	10.200,00	0,00	10.200,00	10.200,00	0,00
851000	720500	Interne Leistungsverrechnung Personal	20.000,00	20.000,00	0,00	20.000,00	20.000,00	0,00
851000	720600	Interne Leistungsverrechnung Sonstiges	4.000,00	4.000,00	0,00	4.000,00	4.000,00	0,00
851000	728000	Entgelte für sonstige Leistungen	40.000,00	40.000,00	0,00	40.000,00	40.000,00	0,00
2	2225/3225	Sonstiger Sachaufwand / Sonstige Auszahl. aus Sachaufwand	74.200,00	74.200,00	0,00	74.200,00	74.200,00	0,00
1	222/322	Sachaufwand / Auszahlungen aus Sachaufwand	74.200,00	74.200,00	0,00	74.200,00	74.200,00	0,00
851000	755000	Lfd. Transferz. an Unternehmungen	450.000,00	450.000,00	0,00	450.000,00	450.000,00	0,00
2	2233/3233	Transferaufwand / -zahlungen an Untern. (mit Finanzuntern.)	450.000,00	450.000,00	0,00	450.000,00	450.000,00	0,00
1	223/323	Transferaufwand / Auszahlungen aus Transfers	450.000,00	450.000,00	0,00	450.000,00	450.000,00	0,00

1.Nachtragsvoranschlag 2024

Detailnachweis NVA / 851 Betriebe der Abwasserbeseitigung - interne Vergütungen enthalten

Fonds	Konto	Bezeichnung	EVA neu	EVA bisher	EVA Diff.	FVA neu	FVA bisher	FVA Diff.
SU	22/32	Summe Aufwendungen / Auszahlungen operative Gebarung	524.200,00	524.200,00	0,00	524.200,00	524.200,00	0,00
SA	SA0/SA1	SA (0) Nettoerg. (21-22) / SA (1) Geldfluss op. Geb. (31-32)	-3.100,00	-3.100,00	0,00	-3.100,00	-3.100,00	0,00
851000	894001	Entnahmen von zweckgebundenen Haushaltsrücklagen	150.000,00	0,00	150.000,00			
2	2301	Entnahmen von Haushaltsrücklagen	150.000,00	0,00	150.000,00			
1	230	Entnahmen von Haushaltsrücklagen	150.000,00	0,00	150.000,00			
851000	794001	Zuweisung an zweckgebundene Haushaltsrücklagen	2.500,00	100,00	2.400,00			
2	2401	Zuweisungen an Haushaltsrücklagen	2.500,00	100,00	2.400,00			
1	240	Zuweisungen an Haushaltsrücklagen	2.500,00	100,00	2.400,00			
SA	SA01	Saldo (01) Haushaltsrücklagen (230-240)	147.500,00	-100,00	147.600,00			
SA	SA00	Saldo (00) Nettoergebnis nach Haushaltsrücklagen (SA0+SA01)	144.400,00	-3.200,00	147.600,00			
Investive Gebarung								
851000	288000	Innere Anleihen/Darlehen (Forderung)				2.400,00	0,00	2.400,00
2	3321	Einzahlungen aus Darlehen an Träger des öffentlichen Rechts				2.400,00	0,00	2.400,00
1	332	Einz. a.d. Rückzahlung von Darlehen u. gewähr. Vorschüssen				2.400,00	0,00	2.400,00
SU	33	Summe Einzahlungen investive Gebarung				2.400,00	0,00	2.400,00
851000	288000	Innere Anleihen/Darlehen (Forderung)				150.000,00	0,00	150.000,00
2	3421	Auszahlungen von Darlehen an Träger des öffentlichen Rechts				150.000,00	0,00	150.000,00
1	342	Ausz. a.d. Gewährung von Darlehen sowie gewähr. Vorschüssen				150.000,00	0,00	150.000,00
SU	34	Summe Auszahlungen investive Gebarung				150.000,00	0,00	150.000,00
SA	SA2	Saldo (2) Geldfluss aus der Investiven Gebarung (33-34)				-147.600,00	0,00	-147.600,00
SA	SA3	Saldo (3) Nettofinanzierungssaldo (SA1+SA2)				-150.700,00	-3.100,00	-147.600,00
Finanzierungstätigkeit								
SU	35	Summe Einzahlungen aus der Finanzierungstätigkeit				0,00	0,00	0,00
SU	36	Summe Auszahlungen aus der Finanzierungstätigkeit				0,00	0,00	0,00
SA	SA4	Saldo (4) Geldfluss aus der Finanzierungstätigkeit (35-36)				0,00	0,00	0,00

1.Nachtragsvoranschlag 2024

Detailnachweis NVA / 851 Betriebe der Abwasserbeseitigung - interne Vergütungen enthalten

Fonds	Konto	Bezeichnung	EVA neu	EVA bisher	EVA Diff.	FVA neu	FVA bisher	FVA Diff.
SA	SA5	Saldo (5) Geldfluss aus VA-wirksamer Gebarung (SA3+SA4)				-150.700,00	-3.100,00	-147.600,00
UA 851		Betriebe der Abwasserbeseitigung						
UA 851	SA0/SA1	SA (0) Nettoerg. (21-22) / SA (1) Geldfluss op. Geb. (31-32)	-3.100,00	-3.100,00	0,00	-3.100,00	-3.100,00	0,00
UA 851	SA00	Saldo (00) Nettoergebnis nach Haushaltsrücklagen (SA0+SA01)	144.400,00	-3.200,00	147.600,00			
UA 851	SA2	Saldo (2) Geldfluss aus der Investiven Gebarung (33-34)				-147.600,00	0,00	-147.600,00
UA 851	SA3	Saldo (3) Nettofinanzierungssaldo (SA1+SA2)				-150.700,00	-3.100,00	-147.600,00
UA 851	SA4	Saldo (4) Geldfluss aus der Finanzierungstätigkeit (35-36)				0,00	0,00	0,00
UA 851	SA5	Saldo (5) Geldfluss aus VA-wirksamer Gebarung (SA3+SA4)				-150.700,00	-3.100,00	-147.600,00

1.Nachtragsvoranschlag 2024

Detailnachweis NVA / 854 Betriebe der Informations- und Telekommunikationstechnologie - interne Vergütungen enthalten

Fonds	Konto	Bezeichnung	EVA neu	EVA bisher	EVA Diff.	FVA neu	FVA bisher	FVA Diff.
Fonds 854000		Betr.Informations- u Telekom.technologie						
Operative Gebarung								
854000	801000	Veräuß. von Grundst. und Grundstückseinr.	60.000,00	60.000,00	0,00	0,00	0,00	0,00
2	2116/3116	Erträge / Einz. aus Veräußerung/GWG u. sonst. Erträge/Einz.	60.000,00	60.000,00	0,00	0,00	0,00	0,00
1	211/311	Erträge / Einzahl. aus operativer Verwaltungstätigkeit	60.000,00	60.000,00	0,00	0,00	0,00	0,00
SU 21/31		Summe Erträge / Einzahlungen operative Gebarung	60.000,00	60.000,00	0,00	0,00	0,00	0,00
854000	683000	Verluste Abgang von Sachanlagen und imm. Vermögen	60.000,00	5.000,00	55.000,00	0,00	0,00	0,00
2	2226/3226	Nicht finanz.wirks. Sachaufw. / Ausz. Inanspruchn.Haftungen	60.000,00	5.000,00	55.000,00	0,00	0,00	0,00
1	222/322	Sachaufwand / Auszahlungen aus Sachaufwand	60.000,00	5.000,00	55.000,00	0,00	0,00	0,00
SU 22/32		Summe Aufwendungen / Auszahlungen operative Gebarung	60.000,00	5.000,00	55.000,00	0,00	0,00	0,00
SA SA0/SA1		SA (0) Nettoerg. (21-22) / SA (1) Geldfluss op. Geb. (31-32)	0,00	55.000,00	-55.000,00	0,00	0,00	0,00
SA SA01		Saldo (01) Haushaltsrücklagen (230-240)	0,00	0,00	0,00			
SA SA00		Saldo (00) Nettoergebnis nach Haushaltsrücklagen (SA0+SA01)	0,00	55.000,00	-55.000,00			
Investive Gebarung								
854000	801000	Veräuß. von Grundst. und Grundstückseinr.				60.000,00	60.000,00	0,00
2	3312	Einz. aus der Veräuß. von Grundstücken & Grundstückeinricht.				60.000,00	60.000,00	0,00
1	331	Einzahlungen aus der Investitionstätigkeit				60.000,00	60.000,00	0,00
SU 33		Summe Einzahlungen investive Gebarung				60.000,00	60.000,00	0,00
SU 34		Summe Auszahlungen investive Gebarung				0,00	0,00	0,00
SA SA2		Saldo (2) Geldfluss aus der Investiven Gebarung (33-34)				60.000,00	60.000,00	0,00
SA SA3		Saldo (3) Nettofinanzierungssaldo (SA1+SA2)				60.000,00	60.000,00	0,00
Finanzierungstätigkeit								
SU 35		Summe Einzahlungen aus der Finanzierungstätigkeit				0,00	0,00	0,00
SU 36		Summe Auszahlungen aus der Finanzierungstätigkeit				0,00	0,00	0,00
SA SA4		Saldo (4) Geldfluss aus der Finanzierungstätigkeit (35-36)				0,00	0,00	0,00

1.Nachtragsvoranschlag 2024**Detailnachweis NVA / 854 Betriebe der Informations- und Telekommunikationstechnologie - interne Vergütungen enthalten**

Fonds	Konto	Bezeichnung	EVA neu	EVA bisher	EVA Diff.	FVA neu	FVA bisher	FVA Diff.
SA	SA5	Saldo (5) Geldfluss aus VA-wirksamer Gebarung (SA3+SA4)				60.000,00	60.000,00	0,00
UA 854		Betriebe der Informations- und Telekommunikationstechnologie						
UA 854	SA0/SA1	SA (0) Nettoerg. (21-22) / SA (1) Geldfluss op. Geb. (31-32)	0,00	55.000,00	-55.000,00	0,00	0,00	0,00
UA 854	SA00	Saldo (00) Nettoergebnis nach Haushaltsrücklagen (SA0+SA01)	0,00	55.000,00	-55.000,00			
UA 854	SA2	Saldo (2) Geldfluss aus der Investiven Gebarung (33-34)				60.000,00	60.000,00	0,00
UA 854	SA3	Saldo (3) Nettofinanzierungssaldo (SA1+SA2)				60.000,00	60.000,00	0,00
UA 854	SA4	Saldo (4) Geldfluss aus der Finanzierungstätigkeit (35-36)				0,00	0,00	0,00
UA 854	SA5	Saldo (5) Geldfluss aus VA-wirksamer Gebarung (SA3+SA4)				60.000,00	60.000,00	0,00
A 85		Betriebe mit marktbestimmter Tätigkeit						
A 85	SA0/SA1	SA (0) Nettoerg. (21-22) / SA (1) Geldfluss op. Geb. (31-32)	31.100,00	83.700,00	-52.600,00	80.600,00	80.600,00	0,00
A 85	SA00	Saldo (00) Nettoergebnis nach Haushaltsrücklagen (SA0+SA01)	178.600,00	83.600,00	95.000,00			
A 85	SA2	Saldo (2) Geldfluss aus der Investiven Gebarung (33-34)				-195.600,00	-26.000,00	-169.600,00
A 85	SA3	Saldo (3) Nettofinanzierungssaldo (SA1+SA2)				-115.000,00	54.600,00	-169.600,00
A 85	SA4	Saldo (4) Geldfluss aus der Finanzierungstätigkeit (35-36)				-16.800,00	-16.800,00	0,00
A 85	SA5	Saldo (5) Geldfluss aus VA-wirksamer Gebarung (SA3+SA4)				-131.800,00	37.800,00	-169.600,00

1.Nachtragsvoranschlag 2024

Detailnachweis NVA / 894 Stadthallen, Kongresshäuser - interne Vergütungen enthalten

Fonds	Konto	Bezeichnung	EVA neu	EVA bisher	EVA Diff.	FVA neu	FVA bisher	FVA Diff.
Fonds 894000		Schul- und Veranstaltungszentrum						
Operative Gebarung								
894000	861000	Lfd. Transferz. von Ländern	12.300,00	12.300,00	0,00	12.300,00	12.300,00	0,00
2	2121/3121	Transferertrag / -zahlungen von Trägern des öffentl. Rechts	12.300,00	12.300,00	0,00	12.300,00	12.300,00	0,00
1	212/312	Erträge aus Transfers / Einzahlungen aus Transfers	12.300,00	12.300,00	0,00	12.300,00	12.300,00	0,00
SU	21/31	Summe Erträge / Einzahlungen operative Gebarung	12.300,00	12.300,00	0,00	12.300,00	12.300,00	0,00
894000	700000	Miet- und Pachtaufwand	30.000,00	30.000,00	0,00	30.000,00	30.000,00	0,00
2	2223/3223	Leasing- und Mietaufwand / Ausz. für Leasing- u. Mietaufwand	30.000,00	30.000,00	0,00	30.000,00	30.000,00	0,00
1	222/322	Sachaufwand / Auszahlungen aus Sachaufwand	30.000,00	30.000,00	0,00	30.000,00	30.000,00	0,00
894000	755000	Lfd. Transferz. an Unternehmungen	65.000,00	65.000,00	0,00	65.000,00	65.000,00	0,00
2	2233/3233	Transferaufwand / -zahlungen an Untern. (mit Finanzuntern.)	65.000,00	65.000,00	0,00	65.000,00	65.000,00	0,00
1	223/323	Transferaufwand / Auszahlungen aus Transfers	65.000,00	65.000,00	0,00	65.000,00	65.000,00	0,00
894000	650000	Zinsen für Finanzschulden in Euro	26.500,00	26.500,00	0,00	26.500,00	26.500,00	0,00
2	2241/3241	Aufwendungen / Auszahlungen für Zinsen	26.500,00	26.500,00	0,00	26.500,00	26.500,00	0,00
1	224/324	Finanzaufwand / Auszahlungen aus Finanzaufwand	26.500,00	26.500,00	0,00	26.500,00	26.500,00	0,00
SU	22/32	Summe Aufwendungen / Auszahlungen operative Gebarung	121.500,00	121.500,00	0,00	121.500,00	121.500,00	0,00
SA	SA0/SA1	SA (0) Nettoerg. (21-22) / SA (1) Geldfluss op. Geb. (31-32)	-109.200,00	-109.200,00	0,00	-109.200,00	-109.200,00	0,00
SA	SA01	Saldo (01) Haushaltsrücklagen (230-240)	0,00	0,00	0,00			
SA	SA00	Saldo (00) Nettoergebnis nach Haushaltsrücklagen (SA0+SA01)	-109.200,00	-109.200,00	0,00			
Investive Gebarung								
SU	33	Summe Einzahlungen investive Gebarung				0,00	0,00	0,00
SU	34	Summe Auszahlungen investive Gebarung				0,00	0,00	0,00
SA	SA2	Saldo (2) Geldfluss aus der Investiven Gebarung (33-34)				0,00	0,00	0,00
SA	SA3	Saldo (3) Nettofinanzierungssaldo (SA1+SA2)				-109.200,00	-109.200,00	0,00
Finanzierungstätigkeit								

1.Nachtragsvoranschlag 2024

Detailnachweis NVA / 894 Stadthallen, Kongresshäuser - interne Vergütungen enthalten

Fonds	Konto	Bezeichnung	EVA neu	EVA bisher	EVA Diff.	FVA neu	FVA bisher	FVA Diff.
SU	35	Summe Einzahlungen aus der Finanzierungstätigkeit				0,00	0,00	0,00
894000	346000	Investitionsdarlehen von Finanz.unt.				88.100,00	88.100,00	0,00
2	3614	Auszahlungen aus Finanzschulden				88.100,00	88.100,00	0,00
1	361	Auszahlungen aus der Tilgung von Finanzschulden				88.100,00	88.100,00	0,00
SU	36	Summe Auszahlungen aus der Finanzierungstätigkeit				88.100,00	88.100,00	0,00
SA	SA4	Saldo (4) Geldfluss aus der Finanzierungstätigkeit (35-36)				-88.100,00	-88.100,00	0,00
SA	SA5	Saldo (5) Geldfluss aus VA-wirksamer Gebarung (SA3+SA4)				-197.300,00	-197.300,00	0,00
UA	894	Stadthallen, Kongresshäuser						
UA 894	SA0/SA1	SA (0) Nettoerg. (21-22) / SA (1) Geldfluss op. Geb. (31-32)	-109.200,00	-109.200,00	0,00	-109.200,00	-109.200,00	0,00
UA 894	SA00	Saldo (00) Nettoergebnis nach Haushaltsrücklagen (SA0+SA01)	-109.200,00	-109.200,00	0,00			
UA 894	SA2	Saldo (2) Geldfluss aus der Investiven Gebarung (33-34)				0,00	0,00	0,00
UA 894	SA3	Saldo (3) Nettofinanzierungssaldo (SA1+SA2)				-109.200,00	-109.200,00	0,00
UA 894	SA4	Saldo (4) Geldfluss aus der Finanzierungstätigkeit (35-36)				-88.100,00	-88.100,00	0,00
UA 894	SA5	Saldo (5) Geldfluss aus VA-wirksamer Gebarung (SA3+SA4)				-197.300,00	-197.300,00	0,00
A	89	Wirtschaftliche Unternehmungen (Fortsetzung)						
A 89	SA0/SA1	SA (0) Nettoerg. (21-22) / SA (1) Geldfluss op. Geb. (31-32)	-109.200,00	-109.200,00	0,00	-109.200,00	-109.200,00	0,00
A 89	SA00	Saldo (00) Nettoergebnis nach Haushaltsrücklagen (SA0+SA01)	-109.200,00	-109.200,00	0,00			
A 89	SA2	Saldo (2) Geldfluss aus der Investiven Gebarung (33-34)				0,00	0,00	0,00
A 89	SA3	Saldo (3) Nettofinanzierungssaldo (SA1+SA2)				-109.200,00	-109.200,00	0,00
A 89	SA4	Saldo (4) Geldfluss aus der Finanzierungstätigkeit (35-36)				-88.100,00	-88.100,00	0,00
A 89	SA5	Saldo (5) Geldfluss aus VA-wirksamer Gebarung (SA3+SA4)				-197.300,00	-197.300,00	0,00

1.Nachtragsvoranschlag 2024

Detailnachweis NVA / 894 Stadthallen, Kongresshäuser - interne Vergütungen enthalten

Fonds	Konto	Bezeichnung	EVA neu	EVA bisher	EVA Diff.	FVA neu	FVA bisher	FVA Diff.
Gruppe 8		Dienstleistungen						
Gruppe 8	SA0/SA1	SA (0) Nettoerg. (21-22) / SA (1) Geldfluss op. Geb. (31-32)	-228.600,00	-56.600,00	-172.000,00	-123.900,00	-109.900,00	-14.000,00
Gruppe 8	SA00	Saldo (00) Nettoergebnis nach Haushaltsrücklagen (SA0+SA01)	-81.100,00	-56.700,00	-24.400,00			
Gruppe 8	SA2	Saldo (2) Geldfluss aus der Investiven Gebarung (33-34)				-784.600,00	158.000,00	-942.600,00
Gruppe 8	SA3	Saldo (3) Nettofinanzierungssaldo (SA1+SA2)				-908.500,00	48.100,00	-956.600,00
Gruppe 8	SA4	Saldo (4) Geldfluss aus der Finanzierungstätigkeit (35-36)				137.400,00	-157.200,00	294.600,00
Gruppe 8	SA5	Saldo (5) Geldfluss aus VA-wirksamer Gebarung (SA3+SA4)				-771.100,00	-109.100,00	-662.000,00

1.Nachtragsvoranschlag 2024

Detailnachweis NVA / 900 Gesonderte Verwaltung - interne Vergütungen enthalten

Fonds	Konto	Bezeichnung	EVA neu	EVA bisher	EVA Diff.	FVA neu	FVA bisher	FVA Diff.
Fonds 900000		Gesonderte Verwaltung						
Operative Gebarung								
900000	816000	Kostenbeiträge (Kostensätze) für sonst. Leist.	200,00	200,00	0,00	200,00	200,00	0,00
2	2114/3114	Erträge / Einzahlungen aus Leistungen	200,00	200,00	0,00	200,00	200,00	0,00
900000	829000	Sonstige Einnahmen	9.000,00	9.000,00	0,00	9.000,00	9.000,00	0,00
2	2116/3116	Erträge / Einz. aus Veräußerung/GWG u. sonst. Erträge/Einz.	9.000,00	9.000,00	0,00	9.000,00	9.000,00	0,00
1	211/311	Erträge / Einzahl. aus operativer Verwaltungstätigkeit	9.200,00	9.200,00	0,00	9.200,00	9.200,00	0,00
900000	823000	Sonstige Zinserträge	100,00	100,00	0,00	100,00	100,00	0,00
2	2131/3131	Erträge aus Zinsen / Einzahlungen aus Zinserträgen	100,00	100,00	0,00	100,00	100,00	0,00
1	213/313	Finanzerträge / Einzahlungen aus Finanzerträgen	100,00	100,00	0,00	100,00	100,00	0,00
SU 21/31		Summe Erträge / Einzahlungen operative Gebarung	9.300,00	9.300,00	0,00	9.300,00	9.300,00	0,00
900000	456000	Schreib-, Zeichen- und son. Büromittel	1.500,00	1.500,00	0,00	1.500,00	1.500,00	0,00
2	2221/3221	Gebrauchs- und Verbrauchsgüter, Handelswaren / Auszahlungen	1.500,00	1.500,00	0,00	1.500,00	1.500,00	0,00
900000	710000	Öffentliche Abgaben ohne Geb. gem. FAG	100,00	100,00	0,00	100,00	100,00	0,00
2	2225/3225	Sonstiger Sachaufwand / Sonstige Auszahl. aus Sachaufwand	100,00	100,00	0,00	100,00	100,00	0,00
1	222/322	Sachaufwand / Auszahlungen aus Sachaufwand	1.600,00	1.600,00	0,00	1.600,00	1.600,00	0,00
SU 22/32		Summe Aufwendungen / Auszahlungen operative Gebarung	1.600,00	1.600,00	0,00	1.600,00	1.600,00	0,00
SA SA0/SA1		SA (0) Nettoerg. (21-22) / SA (1) Geldfluss op. Geb. (31-32)	7.700,00	7.700,00	0,00	7.700,00	7.700,00	0,00
900000	895001	Entnahmen von allgemeinen Haushaltsrücklagen	70.000,00	70.000,00	0,00			
2	2301	Entnahmen von Haushaltsrücklagen	70.000,00	70.000,00	0,00			
1	230	Entnahmen von Haushaltsrücklagen	70.000,00	70.000,00	0,00			
900000	795001	Zuweisung an allgemeine Haushaltsrücklagen	100,00	100,00	0,00			
2	2401	Zuweisungen an Haushaltsrücklagen	100,00	100,00	0,00			
1	240	Zuweisungen an Haushaltsrücklagen	100,00	100,00	0,00			
SA SA01		Saldo (01) Haushaltsrücklagen (230-240)	69.900,00	69.900,00	0,00			
SA SA00		Saldo (00) Nettoergebnis nach Haushaltsrücklagen (SA0+SA01)	77.600,00	77.600,00	0,00			

1.Nachtragsvoranschlag 2024

Detailnachweis NVA / 900 Gesonderte Verwaltung - interne Vergütungen enthalten

Fonds	Konto	Bezeichnung	EVA neu	EVA bisher	EVA Diff.	FVA neu	FVA bisher	FVA Diff.
Investive Gebarung								
SU	33	Summe Einzahlungen investive Gebarung				0,00	0,00	0,00
SU	34	Summe Auszahlungen investive Gebarung				0,00	0,00	0,00
SA	SA2	Saldo (2) Geldfluss aus der Investiven Gebarung (33-34)				0,00	0,00	0,00
SA	SA3	Saldo (3) Nettofinanzierungssaldo (SA1+SA2)				7.700,00	7.700,00	0,00
Finanzierungstätigkeit								
SU	35	Summe Einzahlungen aus der Finanzierungstätigkeit				0,00	0,00	0,00
SU	36	Summe Auszahlungen aus der Finanzierungstätigkeit				0,00	0,00	0,00
SA	SA4	Saldo (4) Geldfluss aus der Finanzierungstätigkeit (35-36)				0,00	0,00	0,00
SA	SA5	Saldo (5) Geldfluss aus VA-wirksamer Gebarung (SA3+SA4)				7.700,00	7.700,00	0,00
UA 900 Gesonderte Verwaltung								
UA 900	SA0/SA1	SA (0) Nettoerg. (21-22) / SA (1) Geldfluss op. Geb. (31-32)	7.700,00	7.700,00	0,00	7.700,00	7.700,00	0,00
UA 900	SA00	Saldo (00) Nettoergebnis nach Haushaltsrücklagen (SA0+SA01)	77.600,00	77.600,00	0,00			
UA 900	SA2	Saldo (2) Geldfluss aus der Investiven Gebarung (33-34)				0,00	0,00	0,00
UA 900	SA3	Saldo (3) Nettofinanzierungssaldo (SA1+SA2)				7.700,00	7.700,00	0,00
UA 900	SA4	Saldo (4) Geldfluss aus der Finanzierungstätigkeit (35-36)				0,00	0,00	0,00
UA 900	SA5	Saldo (5) Geldfluss aus VA-wirksamer Gebarung (SA3+SA4)				7.700,00	7.700,00	0,00

1.Nachtragsvoranschlag 2024
Detailnachweis NVA / 900 Gesonderte Verwaltung - interne Vergütungen enthalten

Fonds	Konto	Bezeichnung	EVA neu	EVA bisher	EVA Diff.	FVA neu	FVA bisher	FVA Diff.
A 90		Gesonderte Verwaltung						
A 90	SA0/SA1	SA (0) Nettoerg. (21-22) / SA (1) Geldfluss op. Geb. (31-32)	7.700,00	7.700,00	0,00	7.700,00	7.700,00	0,00
A 90	SA00	Saldo (00) Nettoergebnis nach Haushaltsrücklagen (SA0+SA01)	77.600,00	77.600,00	0,00			
A 90	SA2	Saldo (2) Geldfluss aus der Investiven Gebarung (33-34)				0,00	0,00	0,00
A 90	SA3	Saldo (3) Nettofinanzierungssaldo (SA1+SA2)				7.700,00	7.700,00	0,00
A 90	SA4	Saldo (4) Geldfluss aus der Finanzierungstätigkeit (35-36)				0,00	0,00	0,00
A 90	SA5	Saldo (5) Geldfluss aus VA-wirksamer Gebarung (SA3+SA4)				7.700,00	7.700,00	0,00

1.Nachtragsvoranschlag 2024

Detailnachweis NVA / 910 Geldverkehr - interne Vergütungen enthalten

Fonds	Konto	Bezeichnung	EVA neu	EVA bisher	EVA Diff.	FVA neu	FVA bisher	FVA Diff.
Fonds 910000		Geldverkehr						
Operative Gebarung								
910000	828000	Rückersätze von Ausgaben	100,00	100,00	0,00	100,00	100,00	0,00
2	2116/3116	Erträge / Einz. aus Veräußerung/GWG u. sonst. Erträge/Einz.	100,00	100,00	0,00	100,00	100,00	0,00
1	211/311	Erträge / Einzahl. aus operativer Verwaltungstätigkeit	100,00	100,00	0,00	100,00	100,00	0,00
910000	823000	Sonstige Zinserträge	100,00	100,00	0,00	100,00	100,00	0,00
2	2131/3131	Erträge aus Zinsen / Einzahlungen aus Zinserträgen	100,00	100,00	0,00	100,00	100,00	0,00
1	213/313	Finanzerträge / Einzahlungen aus Finanzerträgen	100,00	100,00	0,00	100,00	100,00	0,00
SU 21/31		Summe Erträge / Einzahlungen operative Gebarung	200,00	200,00	0,00	200,00	200,00	0,00
910000	710000	Öffentliche Abgaben ohne Geb. gem. FAG	100,00	100,00	0,00	100,00	100,00	0,00
2	2225/3225	Sonstiger Sachaufwand / Sonstige Auszahl. aus Sachaufwand	100,00	100,00	0,00	100,00	100,00	0,00
1	222/322	Sachaufwand / Auszahlungen aus Sachaufwand	100,00	100,00	0,00	100,00	100,00	0,00
910000	650000	Zinsen für Finanzschulden in Euro	10.000,00	2.000,00	8.000,00	10.000,00	2.000,00	8.000,00
2	2241/3241	Aufwendungen / Auszahlungen für Zinsen	10.000,00	2.000,00	8.000,00	10.000,00	2.000,00	8.000,00
910000	659000	Geldverkehrs- und Bankspesen	4.000,00	4.000,00	0,00	4.000,00	4.000,00	0,00
2	2244/3244	Sonstiger Finanzaufwand / Sonstige Ausz. aus Finanzaufwend.	4.000,00	4.000,00	0,00	4.000,00	4.000,00	0,00
1	224/324	Finanzaufwand / Auszahlungen aus Finanzaufwand	14.000,00	6.000,00	8.000,00	14.000,00	6.000,00	8.000,00
SU 22/32		Summe Aufwendungen / Auszahlungen operative Gebarung	14.100,00	6.100,00	8.000,00	14.100,00	6.100,00	8.000,00
SA SA0/SA1		SA (0) Nettoerg. (21-22) / SA (1) Geldfluss op. Geb. (31-32)	-13.900,00	-5.900,00	-8.000,00	-13.900,00	-5.900,00	-8.000,00
SA SA01		Saldo (01) Haushaltsrücklagen (230-240)	0,00	0,00	0,00			
SA SA00		Saldo (00) Nettoergebnis nach Haushaltsrücklagen (SA0+SA01)	-13.900,00	-5.900,00	-8.000,00			
Investive Gebarung								
SU 33		Summe Einzahlungen investive Gebarung				0,00	0,00	0,00
SU 34		Summe Auszahlungen investive Gebarung				0,00	0,00	0,00
SA SA2		Saldo (2) Geldfluss aus der Investiven Gebarung (33-34)				0,00	0,00	0,00

1.Nachtragsvoranschlag 2024

Detailnachweis NVA / 910 Geldverkehr - interne Vergütungen enthalten

Fonds	Konto	Bezeichnung	EVA neu	EVA bisher	EVA Diff.	FVA neu	FVA bisher	FVA Diff.
SA	SA3	Saldo (3) Nettofinanzierungssaldo (SA1+SA2)				-13.900,00	-5.900,00	-8.000,00
Finanzierungstätigkeit								
SU	35	Summe Einzahlungen aus der Finanzierungstätigkeit				0,00	0,00	0,00
SU	36	Summe Auszahlungen aus der Finanzierungstätigkeit				0,00	0,00	0,00
SA	SA4	Saldo (4) Geldfluss aus der Finanzierungstätigkeit (35-36)				0,00	0,00	0,00
SA	SA5	Saldo (5) Geldfluss aus VA-wirksamer Gebarung (SA3+SA4)				-13.900,00	-5.900,00	-8.000,00
UA 910		Geldverkehr						
UA 910	SA0/SA1	SA (0) Nettoerg. (21-22) / SA (1) Geldfluss op. Geb. (31-32)	-13.900,00	-5.900,00	-8.000,00	-13.900,00	-5.900,00	-8.000,00
UA 910	SA00	Saldo (00) Nettoergebnis nach Haushaltsrücklagen (SA0+SA01)	-13.900,00	-5.900,00	-8.000,00			
UA 910	SA2	Saldo (2) Geldfluss aus der Investiven Gebarung (33-34)				0,00	0,00	0,00
UA 910	SA3	Saldo (3) Nettofinanzierungssaldo (SA1+SA2)				-13.900,00	-5.900,00	-8.000,00
UA 910	SA4	Saldo (4) Geldfluss aus der Finanzierungstätigkeit (35-36)				0,00	0,00	0,00
UA 910	SA5	Saldo (5) Geldfluss aus VA-wirksamer Gebarung (SA3+SA4)				-13.900,00	-5.900,00	-8.000,00

1.Nachtragsvoranschlag 2024

Detailnachweis NVA / 913 Wertpapiere - interne Vergütungen enthalten

Fonds	Konto	Bezeichnung	EVA neu	EVA bisher	EVA Diff.	FVA neu	FVA bisher	FVA Diff.
Fonds 913000		Wertpapiere						
Operative Gebarung								
913000	820000	Einnahmen aus Verzinsung von Wertpapieren	400,00	400,00	0,00	400,00	400,00	0,00
2	2131/3131	Erträge aus Zinsen / Einzahlungen aus Zinserträgen	400,00	400,00	0,00	400,00	400,00	0,00
1	213/313	Finanzerträge / Einzahlungen aus Finanzerträgen	400,00	400,00	0,00	400,00	400,00	0,00
SU	21/31	Summe Erträge / Einzahlungen operative Gebarung	400,00	400,00	0,00	400,00	400,00	0,00
913000	659000	Geldverkehrs- und Bankspesen	400,00	400,00	0,00	400,00	400,00	0,00
2	2244/3244	Sonstiger Finanzaufwand / Sonstige Ausz. aus Finanzaufwend.	400,00	400,00	0,00	400,00	400,00	0,00
1	224/324	Finanzaufwand / Auszahlungen aus Finanzaufwand	400,00	400,00	0,00	400,00	400,00	0,00
SU	22/32	Summe Aufwendungen / Auszahlungen operative Gebarung	400,00	400,00	0,00	400,00	400,00	0,00
SA SA0/SA1	SA (0) Nettoerg. (21-22) / SA (1) Geldfluss op. Geb. (31-32)		0,00	0,00	0,00	0,00	0,00	0,00
SA SA01	Saldo (01) Haushaltsrücklagen (230-240)		0,00	0,00	0,00			
SA SA00	Saldo (00) Nettoergebnis nach Haushaltsrücklagen (SA0+SA01)		0,00	0,00	0,00			
Investive Gebarung								
SU 33	Summe Einzahlungen investive Gebarung					0,00	0,00	0,00
SU 34	Summe Auszahlungen investive Gebarung					0,00	0,00	0,00
SA SA2	Saldo (2) Geldfluss aus der Investiven Gebarung (33-34)					0,00	0,00	0,00
SA SA3	Saldo (3) Nettofinanzierungssaldo (SA1+SA2)					0,00	0,00	0,00
Finanzierungstätigkeit								
SU 35	Summe Einzahlungen aus der Finanzierungstätigkeit					0,00	0,00	0,00
SU 36	Summe Auszahlungen aus der Finanzierungstätigkeit					0,00	0,00	0,00
SA SA4	Saldo (4) Geldfluss aus der Finanzierungstätigkeit (35-36)					0,00	0,00	0,00
SA SA5	Saldo (5) Geldfluss aus VA-wirksamer Gebarung (SA3+SA4)					0,00	0,00	0,00

1.Nachtragsvoranschlag 2024

Detailnachweis NVA / 913 Wertpapiere - interne Vergütungen enthalten

Fonds	Konto	Bezeichnung	EVA neu	EVA bisher	EVA Diff.	FVA neu	FVA bisher	FVA Diff.
UA 913		Wertpapiere						
UA 913	SA0/SA1	SA (0) Nettoerg. (21-22) / SA (1) Geldfluss op. Geb. (31-32)	0,00	0,00	0,00	0,00	0,00	0,00
UA 913	SA00	Saldo (00) Nettoergebnis nach Haushaltsrücklagen (SA0+SA01)	0,00	0,00	0,00			
UA 913	SA2	Saldo (2) Geldfluss aus der Investiven Gebarung (33-34)				0,00	0,00	0,00
UA 913	SA3	Saldo (3) Nettofinanzierungssaldo (SA1+SA2)				0,00	0,00	0,00
UA 913	SA4	Saldo (4) Geldfluss aus der Finanzierungstätigkeit (35-36)				0,00	0,00	0,00
UA 913	SA5	Saldo (5) Geldfluss aus VA-wirksamer Gebarung (SA3+SA4)				0,00	0,00	0,00
A 91		Kapitalvermögen u. Stiftungen ohne eig. Rechtspersönlichkeit						
A 91	SA0/SA1	SA (0) Nettoerg. (21-22) / SA (1) Geldfluss op. Geb. (31-32)	-13.900,00	-5.900,00	-8.000,00	-13.900,00	-5.900,00	-8.000,00
A 91	SA00	Saldo (00) Nettoergebnis nach Haushaltsrücklagen (SA0+SA01)	-13.900,00	-5.900,00	-8.000,00			
A 91	SA2	Saldo (2) Geldfluss aus der Investiven Gebarung (33-34)				0,00	0,00	0,00
A 91	SA3	Saldo (3) Nettofinanzierungssaldo (SA1+SA2)				-13.900,00	-5.900,00	-8.000,00
A 91	SA4	Saldo (4) Geldfluss aus der Finanzierungstätigkeit (35-36)				0,00	0,00	0,00
A 91	SA5	Saldo (5) Geldfluss aus VA-wirksamer Gebarung (SA3+SA4)				-13.900,00	-5.900,00	-8.000,00

1.Nachtragsvoranschlag 2024

Detailnachweis NVA / 920 Ausschließliche Gemeindeabgaben - interne Vergütungen enthalten

Fonds	Konto	Bezeichnung	EVA neu	EVA bisher	EVA Diff.	FVA neu	FVA bisher	FVA Diff.
Fonds 920000		Ausschließliche Gemeindeabgaben						
Operative Gebarung								
920000	830000	Grundsteuer v. land-u.forstw. Betrieben	15.000,00	15.000,00	0,00	15.000,00	15.000,00	0,00
920000	831000	Grundsteuer von den Grundstücken	136.000,00	136.000,00	0,00	136.000,00	136.000,00	0,00
920000	833000	Kommunalsteuer	650.000,00	630.000,00	20.000,00	650.000,00	630.000,00	20.000,00
920000	837000	Vergnügungssteuer	2.000,00	2.000,00	0,00	2.000,00	2.000,00	0,00
920000	838000	Abgaben für das Halten von Tieren	8.000,00	8.000,00	0,00	8.000,00	8.000,00	0,00
920000	841000	Abg. für den Gebrauch v. öff. Grund	31.000,00	31.000,00	0,00	31.000,00	31.000,00	0,00
920000	849000	Nebenansprüche	1.000,00	1.000,00	0,00	1.000,00	1.000,00	0,00
920000	850000	Interessentenbeiträge v. Eigent./Anrain.	110.000,00	110.000,00	0,00	110.000,00	110.000,00	0,00
920000	856000	Verwaltungsabgaben	8.000,00	8.000,00	0,00	8.000,00	8.000,00	0,00
920000	857000	Kommissionsgebühren	700,00	700,00	0,00	700,00	700,00	0,00
2	2111/3111	Erträge / Einzahlungen aus eigenen Abgaben	961.700,00	941.700,00	20.000,00	961.700,00	941.700,00	20.000,00
1	211/311	Erträge / Einzahl. aus operativer Verwaltungstätigkeit	961.700,00	941.700,00	20.000,00	961.700,00	941.700,00	20.000,00
SU	21/31	Summe Erträge / Einzahlungen operative Gebarung	961.700,00	941.700,00	20.000,00	961.700,00	941.700,00	20.000,00
920000	752000	Lfd. Transferz. an Gemeinden/Gdeverbände	12.400,00	12.400,00	0,00	12.400,00	12.400,00	0,00
2	2231/3231	Transferaufwand / -zahlungen an Träger des öffentl. Rechts	12.400,00	12.400,00	0,00	12.400,00	12.400,00	0,00
1	223/323	Transferaufwand / Auszahlungen aus Transfers	12.400,00	12.400,00	0,00	12.400,00	12.400,00	0,00
SU	22/32	Summe Aufwendungen / Auszahlungen operative Gebarung	12.400,00	12.400,00	0,00	12.400,00	12.400,00	0,00
SA SA0/SA1		SA (0) Nettoerg. (21-22) / SA (1) Geldfluss op. Geb. (31-32)	949.300,00	929.300,00	20.000,00	949.300,00	929.300,00	20.000,00
SA SA01		Saldo (01) Haushaltsrücklagen (230-240)	0,00	0,00	0,00			
SA SA00		Saldo (00) Nettoergebnis nach Haushaltsrücklagen (SA0+SA01)	949.300,00	929.300,00	20.000,00			
Investive Gebarung								
SU 33		Summe Einzahlungen investive Gebarung				0,00	0,00	0,00
SU 34		Summe Auszahlungen investive Gebarung				0,00	0,00	0,00
SA SA2		Saldo (2) Geldfluss aus der Investiven Gebarung (33-34)				0,00	0,00	0,00

1.Nachtragsvoranschlag 2024**Detailnachweis NVA / 920 Ausschließliche Gemeindeabgaben - interne Vergütungen enthalten**

Fonds	Konto	Bezeichnung	EVA neu	EVA bisher	EVA Diff.	FVA neu	FVA bisher	FVA Diff.
SA	SA3	Saldo (3) Nettofinanzierungssaldo (SA1+SA2)				949.300,00	929.300,00	20.000,00
Finanzierungstätigkeit								
SU	35	Summe Einzahlungen aus der Finanzierungstätigkeit				0,00	0,00	0,00
SU	36	Summe Auszahlungen aus der Finanzierungstätigkeit				0,00	0,00	0,00
SA	SA4	Saldo (4) Geldfluss aus der Finanzierungstätigkeit (35-36)				0,00	0,00	0,00
SA	SA5	Saldo (5) Geldfluss aus VA-wirksamer Gebarung (SA3+SA4)				949.300,00	929.300,00	20.000,00
UA	920	Ausschließliche Gemeindeabgaben						
UA	920	SA0/SA1 SA (0) Nettoerg. (21-22) / SA (1) Geldfluss op. Geb. (31-32)	949.300,00	929.300,00	20.000,00	949.300,00	929.300,00	20.000,00
UA	920	SA00 Saldo (00) Nettoergebnis nach Haushaltsrücklagen (SA0+SA01)	949.300,00	929.300,00	20.000,00			
UA	920	SA2 Saldo (2) Geldfluss aus der Investiven Gebarung (33-34)				0,00	0,00	0,00
UA	920	SA3 Saldo (3) Nettofinanzierungssaldo (SA1+SA2)				949.300,00	929.300,00	20.000,00
UA	920	SA4 Saldo (4) Geldfluss aus der Finanzierungstätigkeit (35-36)				0,00	0,00	0,00
UA	920	SA5 Saldo (5) Geldfluss aus VA-wirksamer Gebarung (SA3+SA4)				949.300,00	929.300,00	20.000,00

1.Nachtragsvoranschlag 2024

Detailnachweis NVA / 921 Zwischen Ländern und Gemeinden geteilte Abgaben - interne Vergütungen enthalten

Fonds	Konto	Bezeichnung	EVA neu	EVA bisher	EVA Diff.	FVA neu	FVA bisher	FVA Diff.
Fonds 921000		Zwischen Ländern und Gemeinden geteilte						
Operative Gebarung								
921000	834000	Tourismusabgabe	11.000,00	11.000,00	0,00	11.000,00	11.000,00	0,00
2	2111/3111	Erträge / Einzahlungen aus eigenen Abgaben	11.000,00	11.000,00	0,00	11.000,00	11.000,00	0,00
1	211/311	Erträge / Einzahl. aus operativer Verwaltungstätigkeit	11.000,00	11.000,00	0,00	11.000,00	11.000,00	0,00
921000	861000	Lfd. Transferz. von Ländern	10.000,00	10.000,00	0,00	10.000,00	10.000,00	0,00
2	2121/3121	Transferertrag / -zahlungen von Trägern des öffentl. Rechts	10.000,00	10.000,00	0,00	10.000,00	10.000,00	0,00
1	212/312	Erträge aus Transfers / Einzahlungen aus Transfers	10.000,00	10.000,00	0,00	10.000,00	10.000,00	0,00
SU 21/31		Summe Erträge / Einzahlungen operative Gebarung	21.000,00	21.000,00	0,00	21.000,00	21.000,00	0,00
SU 22/32		Summe Aufwendungen / Auszahlungen operative Gebarung	0,00	0,00	0,00	0,00	0,00	0,00
SA SA0/SA1		SA (0) Nettoerg. (21-22) / SA (1) Geldfluss op. Geb. (31-32)	21.000,00	21.000,00	0,00	21.000,00	21.000,00	0,00
SA SA01		Saldo (01) Haushaltsrücklagen (230-240)	0,00	0,00	0,00			
SA SA00		Saldo (00) Nettoergebnis nach Haushaltsrücklagen (SA0+SA01)	21.000,00	21.000,00	0,00			
Investive Gebarung								
SU 33		Summe Einzahlungen investive Gebarung				0,00	0,00	0,00
SU 34		Summe Auszahlungen investive Gebarung				0,00	0,00	0,00
SA SA2		Saldo (2) Geldfluss aus der Investiven Gebarung (33-34)				0,00	0,00	0,00
SA SA3		Saldo (3) Nettofinanzierungssaldo (SA1+SA2)				21.000,00	21.000,00	0,00
Finanzierungstätigkeit								
SU 35		Summe Einzahlungen aus der Finanzierungstätigkeit				0,00	0,00	0,00
SU 36		Summe Auszahlungen aus der Finanzierungstätigkeit				0,00	0,00	0,00
SA SA4		Saldo (4) Geldfluss aus der Finanzierungstätigkeit (35-36)				0,00	0,00	0,00
SA SA5		Saldo (5) Geldfluss aus VA-wirksamer Gebarung (SA3+SA4)				21.000,00	21.000,00	0,00

1.Nachtragsvoranschlag 2024**Detailnachweis NVA / 921 Zwischen Ländern und Gemeinden geteilte Abgaben - interne Vergütungen enthalten**

Fonds	Konto	Bezeichnung	EVA neu	EVA bisher	EVA Diff.	FVA neu	FVA bisher	FVA Diff.
UA 921		Zwischen Ländern und Gemeinden geteilte Abgaben						
UA 921	SA0/SA1	SA (0) Nettoerg. (21-22) / SA (1) Geldfluss op. Geb. (31-32)	21.000,00	21.000,00	0,00	21.000,00	21.000,00	0,00
UA 921	SA00	Saldo (00) Nettoergebnis nach Haushaltsrücklagen (SA0+SA01)	21.000,00	21.000,00	0,00			
UA 921	SA2	Saldo (2) Geldfluss aus der Investiven Gebarung (33-34)				0,00	0,00	0,00
UA 921	SA3	Saldo (3) Nettofinanzierungssaldo (SA1+SA2)				21.000,00	21.000,00	0,00
UA 921	SA4	Saldo (4) Geldfluss aus der Finanzierungstätigkeit (35-36)				0,00	0,00	0,00
UA 921	SA5	Saldo (5) Geldfluss aus VA-wirksamer Gebarung (SA3+SA4)				21.000,00	21.000,00	0,00

1.Nachtragsvoranschlag 2024

Detailnachweis NVA / 925 Ertragsanteile an gemeinschaftlichen Bundesabgaben - interne Vergütungen enthalten

Fonds	Konto	Bezeichnung	EVA neu	EVA bisher	EVA Diff.	FVA neu	FVA bisher	FVA Diff.
Fonds 925000		Ertragsanteile an gemeinschaftlichen Bun						
Operative Gebarung								
925000	859000	Ertragsanteile ohne Spielbankabgabe	2.380.000,00	2.380.000,00	0,00	2.380.000,00	2.380.000,00	0,00
2	2112/3112	Erträge / Einzahlungen aus Ertragsanteilen	2.380.000,00	2.380.000,00	0,00	2.380.000,00	2.380.000,00	0,00
1	211/311	Erträge / Einzahl. aus operativer Verwaltungstätigkeit	2.380.000,00	2.380.000,00	0,00	2.380.000,00	2.380.000,00	0,00
SU	21/31	Summe Erträge / Einzahlungen operative Gebarung	2.380.000,00	2.380.000,00	0,00	2.380.000,00	2.380.000,00	0,00
SU	22/32	Summe Aufwendungen / Auszahlungen operative Gebarung	0,00	0,00	0,00	0,00	0,00	0,00
SA	SA0/SA1	SA (0) Nettoerg. (21-22) / SA (1) Geldfluss op. Geb. (31-32)	2.380.000,00	2.380.000,00	0,00	2.380.000,00	2.380.000,00	0,00
SA	SA01	Saldo (01) Haushaltsrücklagen (230-240)	0,00	0,00	0,00			
SA	SA00	Saldo (00) Nettoergebnis nach Haushaltsrücklagen (SA0+SA01)	2.380.000,00	2.380.000,00	0,00			
Investive Gebarung								
SU	33	Summe Einzahlungen investive Gebarung				0,00	0,00	0,00
SU	34	Summe Auszahlungen investive Gebarung				0,00	0,00	0,00
SA	SA2	Saldo (2) Geldfluss aus der Investiven Gebarung (33-34)				0,00	0,00	0,00
SA	SA3	Saldo (3) Nettofinanzierungssaldo (SA1+SA2)				2.380.000,00	2.380.000,00	0,00
Finanzierungstätigkeit								
SU	35	Summe Einzahlungen aus der Finanzierungstätigkeit				0,00	0,00	0,00
SU	36	Summe Auszahlungen aus der Finanzierungstätigkeit				0,00	0,00	0,00
SA	SA4	Saldo (4) Geldfluss aus der Finanzierungstätigkeit (35-36)				0,00	0,00	0,00
SA	SA5	Saldo (5) Geldfluss aus VA-wirksamer Gebarung (SA3+SA4)				2.380.000,00	2.380.000,00	0,00

1.Nachtragsvoranschlag 2024**Detailnachweis NVA / 925 Ertragsanteile an gemeinschaftlichen Bundesabgaben - interne Vergütungen enthalten**

Fonds	Konto	Bezeichnung	EVA neu	EVA bisher	EVA Diff.	FVA neu	FVA bisher	FVA Diff.
UA 925		Ertragsanteile an gemeinschaftlichen Bundesabgaben						
UA 925	SA0/SA1	SA (0) Nettoerg. (21-22) / SA (1) Geldfluss op. Geb. (31-32)	2.380.000,00	2.380.000,00	0,00	2.380.000,00	2.380.000,00	0,00
UA 925	SA00	Saldo (00) Nettoergebnis nach Haushaltsrücklagen (SA0+SA01)	2.380.000,00	2.380.000,00	0,00			
UA 925	SA2	Saldo (2) Geldfluss aus der Investiven Gebarung (33-34)				0,00	0,00	0,00
UA 925	SA3	Saldo (3) Nettofinanzierungssaldo (SA1+SA2)				2.380.000,00	2.380.000,00	0,00
UA 925	SA4	Saldo (4) Geldfluss aus der Finanzierungstätigkeit (35-36)				0,00	0,00	0,00
UA 925	SA5	Saldo (5) Geldfluss aus VA-wirksamer Gebarung (SA3+SA4)				2.380.000,00	2.380.000,00	0,00
A 92		Öffentliche Abgaben						
A 92	SA0/SA1	SA (0) Nettoerg. (21-22) / SA (1) Geldfluss op. Geb. (31-32)	3.350.300,00	3.330.300,00	20.000,00	3.350.300,00	3.330.300,00	20.000,00
A 92	SA00	Saldo (00) Nettoergebnis nach Haushaltsrücklagen (SA0+SA01)	3.350.300,00	3.330.300,00	20.000,00			
A 92	SA2	Saldo (2) Geldfluss aus der Investiven Gebarung (33-34)				0,00	0,00	0,00
A 92	SA3	Saldo (3) Nettofinanzierungssaldo (SA1+SA2)				3.350.300,00	3.330.300,00	20.000,00
A 92	SA4	Saldo (4) Geldfluss aus der Finanzierungstätigkeit (35-36)				0,00	0,00	0,00
A 92	SA5	Saldo (5) Geldfluss aus VA-wirksamer Gebarung (SA3+SA4)				3.350.300,00	3.330.300,00	20.000,00

1.Nachtragsvoranschlag 2024

Detailnachweis NVA / 940 Bedarfszuweisungen - interne Vergütungen enthalten

Fonds	Konto	Bezeichnung	EVA neu	EVA bisher	EVA Diff.	FVA neu	FVA bisher	FVA Diff.
Fonds 940000		Bedarfszuweisungen						
Operative Gebarung								
940000	861000	Lfd. Transferz. von Ländern	99.000,00	55.000,00	44.000,00	99.000,00	55.000,00	44.000,00
2	2121/3121	Transferertrag / -zahlungen von Trägern des öffentl. Rechts	99.000,00	55.000,00	44.000,00	99.000,00	55.000,00	44.000,00
1	212/312	Erträge aus Transfers / Einzahlungen aus Transfers	99.000,00	55.000,00	44.000,00	99.000,00	55.000,00	44.000,00
SU	21/31	Summe Erträge / Einzahlungen operative Gebarung	99.000,00	55.000,00	44.000,00	99.000,00	55.000,00	44.000,00
SU	22/32	Summe Aufwendungen / Auszahlungen operative Gebarung	0,00	0,00	0,00	0,00	0,00	0,00
SA	SA0/SA1	SA (0) Nettoerg. (21-22) / SA (1) Geldfluss op. Geb. (31-32)	99.000,00	55.000,00	44.000,00	99.000,00	55.000,00	44.000,00
SA	SA01	Saldo (01) Haushaltsrücklagen (230-240)	0,00	0,00	0,00			
SA	SA00	Saldo (00) Nettoergebnis nach Haushaltsrücklagen (SA0+SA01)	99.000,00	55.000,00	44.000,00			
Investive Gebarung								
SU	33	Summe Einzahlungen investive Gebarung				0,00	0,00	0,00
SU	34	Summe Auszahlungen investive Gebarung				0,00	0,00	0,00
SA	SA2	Saldo (2) Geldfluss aus der Investiven Gebarung (33-34)				0,00	0,00	0,00
SA	SA3	Saldo (3) Nettofinanzierungssaldo (SA1+SA2)				99.000,00	55.000,00	44.000,00
Finanzierungstätigkeit								
SU	35	Summe Einzahlungen aus der Finanzierungstätigkeit				0,00	0,00	0,00
SU	36	Summe Auszahlungen aus der Finanzierungstätigkeit				0,00	0,00	0,00
SA	SA4	Saldo (4) Geldfluss aus der Finanzierungstätigkeit (35-36)				0,00	0,00	0,00
SA	SA5	Saldo (5) Geldfluss aus VA-wirksamer Gebarung (SA3+SA4)				99.000,00	55.000,00	44.000,00

1.Nachtragsvoranschlag 2024
Detailnachweis NVA / 940 Bedarfszuweisungen - interne Vergütungen enthalten

Fonds	Konto	Bezeichnung	EVA neu	EVA bisher	EVA Diff.	FVA neu	FVA bisher	FVA Diff.
UA 940		Bedarfszuweisungen						
UA 940	SA0/SA1	SA (0) Nettoerg. (21-22) / SA (1) Geldfluss op. Geb. (31-32)	99.000,00	55.000,00	44.000,00	99.000,00	55.000,00	44.000,00
UA 940	SA00	Saldo (00) Nettoergebnis nach Haushaltsrücklagen (SA0+SA01)	99.000,00	55.000,00	44.000,00			
UA 940	SA2	Saldo (2) Geldfluss aus der Investiven Gebarung (33-34)				0,00	0,00	0,00
UA 940	SA3	Saldo (3) Nettofinanzierungssaldo (SA1+SA2)				99.000,00	55.000,00	44.000,00
UA 940	SA4	Saldo (4) Geldfluss aus der Finanzierungstätigkeit (35-36)				0,00	0,00	0,00
UA 940	SA5	Saldo (5) Geldfluss aus VA-wirksamer Gebarung (SA3+SA4)				99.000,00	55.000,00	44.000,00

1.Nachtragsvoranschlag 2024

Detailnachweis NVA / 941 Sonstige Finanzausweisungen nach dem FAG - interne Vergütungen enthalten

Fonds	Konto	Bezeichnung	EVA neu	EVA bisher	EVA Diff.	FVA neu	FVA bisher	FVA Diff.
Fonds 941000		Son. Finanzausweisungen nach dem FAG						
Operative Gebarung								
941000	860000	Lfd. Transferz. von Bund	22.600,00	22.600,00	0,00	22.600,00	22.600,00	0,00
2	2121/3121	Transferertrag / -zahlungen von Trägern des öffentl. Rechts	22.600,00	22.600,00	0,00	22.600,00	22.600,00	0,00
1	212/312	Erträge aus Transfers / Einzahlungen aus Transfers	22.600,00	22.600,00	0,00	22.600,00	22.600,00	0,00
SU 21/31		Summe Erträge / Einzahlungen operative Gebarung	22.600,00	22.600,00	0,00	22.600,00	22.600,00	0,00
SU 22/32		Summe Aufwendungen / Auszahlungen operative Gebarung	0,00	0,00	0,00	0,00	0,00	0,00
SA SA0/SA1		SA (0) Nettoerg. (21-22) / SA (1) Geldfluss op. Geb. (31-32)	22.600,00	22.600,00	0,00	22.600,00	22.600,00	0,00
SA SA01		Saldo (01) Haushaltsrücklagen (230-240)	0,00	0,00	0,00			
SA SA00		Saldo (00) Nettoergebnis nach Haushaltsrücklagen (SA0+SA01)	22.600,00	22.600,00	0,00			
Investive Gebarung								
SU 33		Summe Einzahlungen investive Gebarung				0,00	0,00	0,00
SU 34		Summe Auszahlungen investive Gebarung				0,00	0,00	0,00
SA SA2		Saldo (2) Geldfluss aus der Investiven Gebarung (33-34)				0,00	0,00	0,00
SA SA3		Saldo (3) Nettofinanzierungssaldo (SA1+SA2)				22.600,00	22.600,00	0,00
Finanzierungstätigkeit								
SU 35		Summe Einzahlungen aus der Finanzierungstätigkeit				0,00	0,00	0,00
SU 36		Summe Auszahlungen aus der Finanzierungstätigkeit				0,00	0,00	0,00
SA SA4		Saldo (4) Geldfluss aus der Finanzierungstätigkeit (35-36)				0,00	0,00	0,00
SA SA5		Saldo (5) Geldfluss aus VA-wirksamer Gebarung (SA3+SA4)				22.600,00	22.600,00	0,00

1.Nachtragsvoranschlag 2024**Detailnachweis NVA / 941 Sonstige Finanzausweisungen nach dem FAG - interne Vergütungen enthalten**

Fonds	Konto	Bezeichnung	EVA neu	EVA bisher	EVA Diff.	FVA neu	FVA bisher	FVA Diff.
UA 941		Sonstige Finanzausweisungen nach dem FAG						
UA 941	SA0/SA1	SA (0) Nettoerg. (21-22) / SA (1) Geldfluss op. Geb. (31-32)	22.600,00	22.600,00	0,00	22.600,00	22.600,00	0,00
UA 941	SA00	Saldo (00) Nettoergebnis nach Haushaltsrücklagen (SA0+SA01)	22.600,00	22.600,00	0,00			
UA 941	SA2	Saldo (2) Geldfluss aus der Investiven Gebarung (33-34)				0,00	0,00	0,00
UA 941	SA3	Saldo (3) Nettofinanzierungssaldo (SA1+SA2)				22.600,00	22.600,00	0,00
UA 941	SA4	Saldo (4) Geldfluss aus der Finanzierungstätigkeit (35-36)				0,00	0,00	0,00
UA 941	SA5	Saldo (5) Geldfluss aus VA-wirksamer Gebarung (SA3+SA4)				22.600,00	22.600,00	0,00
A 94		Finanzausweisungen und Zuschüsse						
A 94	SA0/SA1	SA (0) Nettoerg. (21-22) / SA (1) Geldfluss op. Geb. (31-32)	121.600,00	77.600,00	44.000,00	121.600,00	77.600,00	44.000,00
A 94	SA00	Saldo (00) Nettoergebnis nach Haushaltsrücklagen (SA0+SA01)	121.600,00	77.600,00	44.000,00			
A 94	SA2	Saldo (2) Geldfluss aus der Investiven Gebarung (33-34)				0,00	0,00	0,00
A 94	SA3	Saldo (3) Nettofinanzierungssaldo (SA1+SA2)				121.600,00	77.600,00	44.000,00
A 94	SA4	Saldo (4) Geldfluss aus der Finanzierungstätigkeit (35-36)				0,00	0,00	0,00
A 94	SA5	Saldo (5) Geldfluss aus VA-wirksamer Gebarung (SA3+SA4)				121.600,00	77.600,00	44.000,00

1.Nachtragsvoranschlag 2024**Detailnachweis NVA / 980 Verrechnung zwischen operativer Gebarung und Projekten - interne Vergütungen enthalten**

Fonds	Konto	Bezeichnung	EVA neu	EVA bisher	EVA Diff.	FVA neu	FVA bisher	FVA Diff.
Fonds 980000		Verr. zw. operativer Geb. u Projekten						
Operative Gebarung								
SU 21/31		Summe Erträge / Einzahlungen operative Gebarung	0,00	0,00	0,00	0,00	0,00	0,00
980000	799000	Zuw. an Verr.rücklagen zw. operativer Geb. u. Proj	71.600,00	36.000,00	35.600,00	0,00	0,00	0,00
2	2225/3225	Sonstiger Sachaufwand / Sonstige Auszahl. aus Sachaufwand	71.600,00	36.000,00	35.600,00	0,00	0,00	0,00
1	222/322	Sachaufwand / Auszahlungen aus Sachaufwand	71.600,00	36.000,00	35.600,00	0,00	0,00	0,00
SU 22/32		Summe Aufwendungen / Auszahlungen operative Gebarung	71.600,00	36.000,00	35.600,00	0,00	0,00	0,00
SA SA0/SA1		SA (0) Nettoerg. (21-22) / SA (1) Geldfluss op. Geb. (31-32)	-71.600,00	-36.000,00	-35.600,00	0,00	0,00	0,00
SA SA01		Saldo (01) Haushaltsrücklagen (230-240)	0,00	0,00	0,00			
SA SA00		Saldo (00) Nettoergebnis nach Haushaltsrücklagen (SA0+SA01)	-71.600,00	-36.000,00	-35.600,00			
Investive Gebarung								
SU 33		Summe Einzahlungen investive Gebarung				0,00	0,00	0,00
SU 34		Summe Auszahlungen investive Gebarung				0,00	0,00	0,00
SA SA2		Saldo (2) Geldfluss aus der Investiven Gebarung (33-34)				0,00	0,00	0,00
SA SA3		Saldo (3) Nettofinanzierungssaldo (SA1+SA2)				0,00	0,00	0,00
Finanzierungstätigkeit								
SU 35		Summe Einzahlungen aus der Finanzierungstätigkeit				0,00	0,00	0,00
SU 36		Summe Auszahlungen aus der Finanzierungstätigkeit				0,00	0,00	0,00
SA SA4		Saldo (4) Geldfluss aus der Finanzierungstätigkeit (35-36)				0,00	0,00	0,00
SA SA5		Saldo (5) Geldfluss aus VA-wirksamer Gebarung (SA3+SA4)				0,00	0,00	0,00

1.Nachtragsvoranschlag 2024**Detailnachweis NVA / 980 Verrechnung zwischen operativer Gebarung und Projekten - interne Vergütungen enthalten**

Fonds	Konto	Bezeichnung	EVA neu	EVA bisher	EVA Diff.	FVA neu	FVA bisher	FVA Diff.
UA 980		Verrechnung zwischen operativer Gebarung und Projekten						
UA 980	SA0/SA1	SA (0) Nettoerg. (21-22) / SA (1) Geldfluss op. Geb. (31-32)	-71.600,00	-36.000,00	-35.600,00	0,00	0,00	0,00
UA 980	SA00	Saldo (00) Nettoergebnis nach Haushaltsrücklagen (SA0+SA01)	-71.600,00	-36.000,00	-35.600,00			
UA 980	SA2	Saldo (2) Geldfluss aus der Investiven Gebarung (33-34)				0,00	0,00	0,00
UA 980	SA3	Saldo (3) Nettofinanzierungssaldo (SA1+SA2)				0,00	0,00	0,00
UA 980	SA4	Saldo (4) Geldfluss aus der Finanzierungstätigkeit (35-36)				0,00	0,00	0,00
UA 980	SA5	Saldo (5) Geldfluss aus VA-wirksamer Gebarung (SA3+SA4)				0,00	0,00	0,00
A 98		Haushaltsausgleich						
A 98	SA0/SA1	SA (0) Nettoerg. (21-22) / SA (1) Geldfluss op. Geb. (31-32)	-71.600,00	-36.000,00	-35.600,00	0,00	0,00	0,00
A 98	SA00	Saldo (00) Nettoergebnis nach Haushaltsrücklagen (SA0+SA01)	-71.600,00	-36.000,00	-35.600,00			
A 98	SA2	Saldo (2) Geldfluss aus der Investiven Gebarung (33-34)				0,00	0,00	0,00
A 98	SA3	Saldo (3) Nettofinanzierungssaldo (SA1+SA2)				0,00	0,00	0,00
A 98	SA4	Saldo (4) Geldfluss aus der Finanzierungstätigkeit (35-36)				0,00	0,00	0,00
A 98	SA5	Saldo (5) Geldfluss aus VA-wirksamer Gebarung (SA3+SA4)				0,00	0,00	0,00
Gruppe 9		Finanzwirtschaft						
Gruppe 9	SA0/SA1	SA (0) Nettoerg. (21-22) / SA (1) Geldfluss op. Geb. (31-32)	3.394.100,00	3.373.700,00	20.400,00	3.465.700,00	3.409.700,00	56.000,00
Gruppe 9	SA00	Saldo (00) Nettoergebnis nach Haushaltsrücklagen (SA0+SA01)	3.464.000,00	3.443.600,00	20.400,00			
Gruppe 9	SA2	Saldo (2) Geldfluss aus der Investiven Gebarung (33-34)				0,00	0,00	0,00
Gruppe 9	SA3	Saldo (3) Nettofinanzierungssaldo (SA1+SA2)				3.465.700,00	3.409.700,00	56.000,00
Gruppe 9	SA4	Saldo (4) Geldfluss aus der Finanzierungstätigkeit (35-36)				0,00	0,00	0,00
Gruppe 9	SA5	Saldo (5) Geldfluss aus VA-wirksamer Gebarung (SA3+SA4)				3.465.700,00	3.409.700,00	56.000,00

1.Nachtragsvoranschlag 2024

Nachweis der Investitionstätigkeit und deren Finanzierung

Code Jahr	Vorhabensbez. Fonds Konto		Investition			Finanzierung				Ergebnis		offene Verbindl. /Forderungen	
			Anschaffungs- Herstell.Kosten	Mittel Geldfluss oper. Gebarung	Gemeinde- Bedarfszuw.	Haushalts- rücklagen	Subventionen/ son. Kap.trans.	Darlehen	Finanzierungs- leasing	Veräuß. langfr. Vermögen/Son.	Finanzierungs- ergebnis		
II. Sonstige Investitionen													
2002024 Sonstige Investitionen													
2024	010000	042000	2.000,00	0,00	0,00	0,00	0,00	0,00	0,00	0,00	0,00	2.000,00	0,00
2024	029000	010000	10.000,00	0,00	0,00	0,00	0,00	0,00	0,00	0,00	0,00	10.000,00	0,00
2024	031000	070000	5.000,00	0,00	0,00	0,00	0,00	0,00	0,00	0,00	0,00	5.000,00	0,00
2024	211000	042000	2.000,00	0,00	0,00	0,00	0,00	0,00	0,00	0,00	0,00	2.000,00	0,00
2024	240000	042000	2.000,00	0,00	0,00	0,00	0,00	0,00	0,00	0,00	0,00	2.000,00	0,00
2024	390000	042000	15.000,00	0,00	0,00	0,00	0,00	0,00	0,00	0,00	0,00	15.000,00	0,00
2024	640000	050000	3.000,00	0,00	0,00	0,00	0,00	0,00	0,00	0,00	0,00	3.000,00	0,00
2024	814000	020000	2.000,00	0,00	0,00	0,00	0,00	0,00	0,00	0,00	0,00	2.000,00	0,00
2024	815000	006000	2.000,00	0,00	0,00	0,00	0,00	0,00	0,00	0,00	0,00	2.000,00	0,00
2024	820000	020000	2.000,00	0,00	0,00	0,00	0,00	0,00	0,00	0,00	0,00	2.000,00	0,00
2024	850000	042000	3.000,00	0,00	0,00	0,00	0,00	0,00	0,00	0,00	0,00	3.000,00	0,00
Summe	2002024		48.000,00	0,00	0,00	0,00	0,00	0,00	0,00	0,00	0,00	48.000,00	0,00
Saldo	SA2		48.000,00	0,00	0,00	0,00	0,00	0,00	0,00	0,00	0,00	48.000,00	0,00
Sonstige Investitionen													
Saldo	SA1+SA2		48.000,00	0,00	0,00	0,00	0,00	0,00	0,00	0,00	0,00	48.000,00	0,00
Investitionstätigkeit gesamt													

1.Nachtragsvoranschlag 2024

Teilbericht mehrjährige investive Einzelvorhaben

Code Jahr	Vorhabensbez. Fonds Konto	Investition			Finanzierung				Ergebnis			
		Anschaffungs- Herstell.Kosten	Mittel Geldfluss oper. Gebarung	Gemeinde- Bedarfszuw.	Haushalts- rücklagen	Subventionen/ son. Kap.trans.	Darlehen	Finanzierungs- leasing	Veräuß. langfr. Vermögen/Son.	Finanzierungs- ergebnis	offene Verbindl. /Forderungen	
1200012 HLF 2 2020+2021, Außenanlage 2022-2024 (164000_FEUERWEHR)												
Summe	1200012 2020	100.000,00	80.000,00	0,00	0,00	20.000,00	0,00	0,00	0,00	0,00	0,00	0,00
Summe	1200012 2021	355.117,39	68.764,49	0,00	0,00	186.352,90	100.000,00	0,00	0,00	0,00	0,00	0,00
Summe	1200012 2022	58.848,76	58.848,76	0,00	0,00	0,00	0,00	0,00	0,00	0,00	0,00	0,00
Summe	1200012 2023	29.110,30	0,00	50.000,00	0,00	0,00	0,00	0,00	0,00	0,00	-20.889,70	0,00
2024	164000 061000	21.000,00	0,00	0,00	0,00	0,00	0,00	0,00	0,00	0,00	21.000,00	0,00
Summe	1200012 2024	21.000,00	0,00	0,00	0,00	0,00	0,00	0,00	0,00	0,00	21.000,00	0,00
Saldo	1200012 SA	564.076,45	207.613,25	50.000,00	0,00	206.352,90	100.000,00	0,00	0,00	0,00	110,30	
1200030 Heizungsanlage Volksschule/Gemeindeamt (211000_HEIZUNGSANLAGE)												
2024	211000 061000	120.000,00	0,00	0,00	0,00	0,00	0,00	0,00	0,00	0,00	120.000,00	0,00
2024	211000 300000	0,00	0,00	0,00	0,00	65.000,00	0,00	0,00	0,00	0,00	-65.000,00	0,00
2024	211000 301000	0,00	0,00	0,00	0,00	45.000,00	0,00	0,00	0,00	0,00	-45.000,00	0,00
2024	211000 871000	0,00	0,00	10.000,00	0,00	0,00	0,00	0,00	0,00	0,00	-10.000,00	0,00
Summe	1200030 2024	120.000,00	0,00	10.000,00	0,00	110.000,00	0,00	0,00	0,00	0,00	0,00	0,00
Saldo	1200030 SA	120.000,00	0,00	10.000,00	0,00	110.000,00	0,00	0,00	0,00	0,00	0,00	

1.Nachtragsvoranschlag 2024

Teilbericht mehrjährige investive Einzelvorhaben

Code Jahr	Vorhabensbez. Fonds	Konto	Investition		Gemeinde- Bedarfszuw.	Finanzierung				Ergebnis		offene Verbindl. /Forderungen	
			Anschaffungs- Herstell.Kosten	Mittel Geldfluss oper. Gebarung		Haushalts- rücklagen	Subventionen/ son. Kap.trans.	Darlehen	Finanzierungs- leasing	Veräuß. langfr. Vermögen/Son.	Finanzierungs- ergebnis		
1200021 Photovoltaikanlage Volksschule (211000_PHOTOVOLTAIK)													
Summe	1200021 2023		29.444,58	4.444,58	5.000,00	0,00	15.000,00	0,00	0,00	0,00	0,00	5.000,00	0,00
2024	211000	300000	0,00	0,00	0,00	0,00	2.400,00	0,00	0,00	0,00	0,00	-2.400,00	0,00
2024	211000	899000	0,00	2.600,00	0,00	0,00	0,00	0,00	0,00	0,00	0,00	-2.600,00	0,00
Summe	1200021 2024		0,00	2.600,00	0,00	0,00	2.400,00	0,00	0,00	0,00	0,00	-5.000,00	0,00
Saldo	1200021 SA		29.444,58	7.044,58	5.000,00	0,00	17.400,00	0,00	0,00	0,00	0,00	0,00	
1200018 Neubau Kindergarten (240_NEUBAU_KG)													
Summe	1200018 2023		33.815,20	33.815,20	0,00	0,00	0,00	0,00	0,00	0,00	0,00	0,00	0,00
2024	240000	061000	2.280.000,00	0,00	0,00	0,00	0,00	0,00	0,00	0,00	0,00	2.280.000,00	0,00
2024	240000	063000	220.000,00	0,00	0,00	0,00	0,00	0,00	0,00	0,00	0,00	220.000,00	0,00
2024	240000	300000	0,00	0,00	0,00	0,00	120.000,00	0,00	0,00	0,00	0,00	-120.000,00	0,00
2024	240000	301000	0,00	0,00	0,00	0,00	180.000,00	0,00	0,00	0,00	0,00	-180.000,00	0,00
2024	240000	346100	0,00	0,00	0,00	0,00	0,00	2.200.000,00	0,00	0,00	0,00	-2.200.000,00	0,00
Summe	1200018 2024		2.500.000,00	0,00	0,00	0,00	300.000,00	2.200.000,00	0,00	0,00	0,00	0,00	0,00
2025	240000	061000	50.000,00	0,00	0,00	0,00	0,00	0,00	0,00	0,00	0,00	50.000,00	0,00
2025	240000	899000	0,00	50.000,00	0,00	0,00	0,00	0,00	0,00	0,00	0,00	-50.000,00	0,00
Summe	1200018 2025		50.000,00	50.000,00	0,00	0,00	0,00	0,00	0,00	0,00	0,00	0,00	0,00
Saldo	1200018 SA		2.583.815,20	83.815,20	0,00	0,00	300.000,00	2.200.000,00	0,00	0,00	0,00	0,00	

1.Nachtragsvoranschlag 2024

Teilbericht mehrjährige investive Einzelvorhaben

Code Jahr	Vorhabensbez. Fonds Konto		Investition			Finanzierung				Ergebnis			
			Anschaffungs- Herstell.Kosten	Mittel oper. Gebarung	Geldfluss	Gemeinde- Bedarfszuw.	Haushalts- rücklagen	Subventionen/ son. Kap.trans.	Darlehen	Finanzierungs- leasing	Veräuß. langfr. Vermögen/Son.	Finanzierungs- ergebnis	offene Verbindl. /Forderungen
1200023 Dachumbau Stockschützenhalle (262000_DACHUMBAU)													
2024	262000	061000	40.000,00	0,00	0,00	0,00	0,00	0,00	0,00	0,00	0,00	40.000,00	0,00
2024	262000	871000	0,00	0,00	40.000,00	0,00	0,00	0,00	0,00	0,00	0,00	-40.000,00	0,00
Summe	1200023 2024		40.000,00	0,00	40.000,00	0,00	0,00	0,00	0,00	0,00	0,00	0,00	0,00
Saldo	1200023 SA		40.000,00	0,00	40.000,00	0,00	0,00	0,00	0,00	0,00	0,00	0,00	0,00
1200016 Grundkauf Sportplatz (262000_GRUNDKAUF)													
Summe	1200016 2021		225.027,40	125.027,40	0,00	0,00	0,00	100.000,00	0,00	0,00	0,00	0,00	0,00
Summe	1200016 2022		177.095,00	77.095,00	0,00	0,00	0,00	100.000,00	0,00	0,00	0,00	0,00	0,00
Summe	1200016 2023		177.095,00	77.095,00	0,00	0,00	0,00	100.000,00	0,00	0,00	0,00	0,00	0,00
Saldo	1200016 SA		579.217,40	279.217,40	0,00	0,00	0,00	300.000,00	0,00	0,00	0,00	0,00	0,00
1200031 Heizungsanlage Sportanlage (262000_HEIZUNGSANLAGE)													
2025	262000	010000	40.000,00	0,00	0,00	0,00	0,00	0,00	0,00	0,00	0,00	40.000,00	0,00
2025	262000	300000	0,00	0,00	0,00	0,00	5.000,00	0,00	0,00	0,00	0,00	-5.000,00	0,00
2025	262000	301000	0,00	0,00	0,00	0,00	25.000,00	0,00	0,00	0,00	0,00	-25.000,00	0,00
2025	262000	871000	0,00	0,00	10.000,00	0,00	0,00	0,00	0,00	0,00	0,00	-10.000,00	0,00
Summe	1200031 2025		40.000,00	0,00	10.000,00	0,00	30.000,00	0,00	0,00	0,00	0,00	0,00	0,00
Saldo	1200031 SA		40.000,00	0,00	10.000,00	0,00	30.000,00	0,00	0,00	0,00	0,00	0,00	0,00

1.Nachtragsvoranschlag 2024

Teilbericht mehrjährige investive Einzelvorhaben

Code Jahr	Vorhabensbez. Fonds Konto		Investition			Finanzierung				Ergebnis		offene Verbindl. /Forderungen
			Anschaffungs- Herstell.Kosten	Mittel Geldfluss oper. Gebarung	Gemeinde- Bedarfszuw.	Haushalts- rücklagen	Subventionen/ son. Kap.trans.	Darlehen	Finanzierungs- leasing	Veräuß. langfr. Vermögen/Son.	Finanzierungs- ergebnis	
1200032 Instandsetzung Sportanlage (262000_SPORTANLAGE)												
2024	262000	061000	10.000,00	0,00	0,00	0,00	0,00	0,00	0,00	0,00	10.000,00	0,00
2024	262000	899000	0,00	10.000,00	0,00	0,00	0,00	0,00	0,00	0,00	-10.000,00	0,00
Summe	1200032 2024		10.000,00	10.000,00	0,00	0,00	0,00	0,00	0,00	0,00	0,00	0,00
2025	262000	050000	10.000,00	0,00	0,00	0,00	0,00	0,00	0,00	0,00	10.000,00	0,00
2025	262000	899000	0,00	10.000,00	0,00	0,00	0,00	0,00	0,00	0,00	-10.000,00	0,00
Summe	1200032 2025		10.000,00	10.000,00	0,00	0,00	0,00	0,00	0,00	0,00	0,00	0,00
Saldo	1200032 SA		20.000,00	20.000,00	0,00	0,00	0,00	0,00	0,00	0,00	0,00	0,00
1200008 Tribüne Sportplatz (262000_SPORTPLAETZE)												
Summe	1200008 2023		88.681,43	6.681,43	50.000,00	0,00	0,00	0,00	0,00	0,00	32.000,00	0,00
2024	262000	010000	5.000,00	0,00	0,00	0,00	0,00	0,00	0,00	0,00	5.000,00	0,00
2024	262000	301000	0,00	0,00	0,00	0,00	12.000,00	0,00	0,00	0,00	-12.000,00	0,00
2024	262000	307000	0,00	0,00	0,00	0,00	10.000,00	0,00	0,00	0,00	-10.000,00	0,00
2024	262000	899000	0,00	15.000,00	0,00	0,00	0,00	0,00	0,00	0,00	-15.000,00	0,00
Summe	1200008 2024		5.000,00	15.000,00	0,00	0,00	22.000,00	0,00	0,00	0,00	-32.000,00	0,00
Saldo	1200008 SA		93.681,43	21.681,43	50.000,00	0,00	22.000,00	0,00	0,00	0,00	0,00	0,00

1.Nachtragsvoranschlag 2024

Teilbericht mehrjährige investive Einzelvorhaben

Code Jahr	Vorhabensbez. Fonds	Konto	Investition		Gemeinde- Bedarfszuw.	Finanzierung				Ergebnis			
			Anschaffungs- Herstell.Kosten	Mittel Geldfluss oper. Gebarung		Haushalts- rücklagen	Subventionen/ son. Kap.trans.	Darlehen	Finanzierungs- leasing	Veräuß. langfr. Vermögen/Son.	Finanzierungs- ergebnis	offene Verbindl. /Forderungen	
1200004 Gemeindestraßen (612000_8)													
Saldo	1200004 2019		0,00	0,00	0,00	0,00	0,00	0,00	0,00	0,00	0,00	-72.786,54	0,00
Summe	1200004 2020		291.263,02	0,00	255.000,00	0,00	0,00	0,00	0,00	0,00	0,00	36.263,02	0,00
Summe	1200004 2021		371.212,50	0,00	350.000,00	0,00	0,00	0,00	0,00	0,00	0,00	21.212,50	0,00
Summe	1200004 2022		458.026,10	162.715,08	280.000,00	0,00	0,00	0,00	0,00	0,00	0,00	15.311,02	0,00
Summe	1200004 2023		321.137,20	1.137,20	280.000,00	0,00	40.000,00	0,00	0,00	0,00	0,00	0,00	0,00
2024	612000	003000	5.000,00	0,00	0,00	0,00	0,00	0,00	0,00	0,00	0,00	5.000,00	0,00
2024	612000	005000	5.000,00	0,00	0,00	0,00	0,00	0,00	0,00	0,00	0,00	5.000,00	0,00
2024	612000	040000	180.000,00	0,00	0,00	0,00	0,00	0,00	0,00	0,00	0,00	180.000,00	0,00
2024	612000	060000	240.000,00	0,00	0,00	0,00	0,00	0,00	0,00	0,00	0,00	240.000,00	0,00
2024	612000	346100	0,00	0,00	0,00	0,00	0,00	100.000,00	0,00	0,00	0,00	-100.000,00	0,00
2024	612000	803000	0,00	0,00	0,00	0,00	0,00	0,00	0,00	30.000,00	0,00	-30.000,00	0,00
2024	612000	871000	0,00	0,00	300.000,00	0,00	0,00	0,00	0,00	0,00	0,00	-300.000,00	0,00
Summe	1200004 2024		430.000,00	0,00	300.000,00	0,00	0,00	100.000,00	0,00	30.000,00	0,00	0,00	0,00
2025	612000	003000	5.000,00	0,00	0,00	0,00	0,00	0,00	0,00	0,00	0,00	5.000,00	0,00
2025	612000	005000	5.000,00	0,00	0,00	0,00	0,00	0,00	0,00	0,00	0,00	5.000,00	0,00
2025	612000	060000	290.000,00	0,00	0,00	0,00	0,00	0,00	0,00	0,00	0,00	290.000,00	0,00
2025	612000	871000	0,00	0,00	300.000,00	0,00	0,00	0,00	0,00	0,00	0,00	-300.000,00	0,00
Summe	1200004 2025		300.000,00	0,00	300.000,00	0,00	0,00	0,00	0,00	0,00	0,00	0,00	0,00
2026	612000	003000	5.000,00	0,00	0,00	0,00	0,00	0,00	0,00	0,00	0,00	5.000,00	0,00
2026	612000	005000	5.000,00	0,00	0,00	0,00	0,00	0,00	0,00	0,00	0,00	5.000,00	0,00
2026	612000	060000	290.000,00	0,00	0,00	0,00	0,00	0,00	0,00	0,00	0,00	290.000,00	0,00
2026	612000	871000	0,00	0,00	300.000,00	0,00	0,00	0,00	0,00	0,00	0,00	-300.000,00	0,00

1.Nachtragsvoranschlag 2024

Teilbericht mehrjährige investive Einzelvorhaben

Code Jahr	Vorhabensbez. Fonds Konto		Investition			Finanzierung				Ergebnis		offene Verbindl. /Forderungen
			Anschaffungs- Herstell.Kosten	Mittel Geldfluss oper. Gebarung	Gemeinde- Bedarfszuw.	Haushalts- rücklagen	Subventionen/ son. Kap.trans.	Darlehen	Finanzierungs- leasing	Veräuß. langfr. Vermögen/Son.	Finanzierungs- ergebnis	
Summe	1200004 2026		300.000,00	0,00	300.000,00	0,00	0,00	0,00	0,00	0,00	0,00	0,00
2027	612000	003000	5.000,00	0,00	0,00	0,00	0,00	0,00	0,00	0,00	5.000,00	0,00
2027	612000	005000	5.000,00	0,00	0,00	0,00	0,00	0,00	0,00	0,00	5.000,00	0,00
2027	612000	060000	290.000,00	0,00	0,00	0,00	0,00	0,00	0,00	0,00	290.000,00	0,00
2027	612000	871000	0,00	0,00	300.000,00	0,00	0,00	0,00	0,00	0,00	-300.000,00	0,00
Summe	1200004 2027		300.000,00	0,00	300.000,00	0,00	0,00	0,00	0,00	0,00	0,00	0,00
2028	612000	003000	5.000,00	0,00	0,00	0,00	0,00	0,00	0,00	0,00	5.000,00	0,00
2028	612000	005000	5.000,00	0,00	0,00	0,00	0,00	0,00	0,00	0,00	5.000,00	0,00
2028	612000	060000	290.000,00	0,00	0,00	0,00	0,00	0,00	0,00	0,00	290.000,00	0,00
2028	612000	871000	0,00	0,00	300.000,00	0,00	0,00	0,00	0,00	0,00	-300.000,00	0,00
Summe	1200004 2028		300.000,00	0,00	300.000,00	0,00	0,00	0,00	0,00	0,00	0,00	0,00
Saldo	1200004 SA		3.071.638,82	163.852,28	2.665.000,00	0,00	40.000,00	100.000,00	0,00	30.000,00	0,00	

1.Nachtragsvoranschlag 2024

Teilbericht mehrjährige investive Einzelvorhaben

Code Jahr	Vorhabensbez. Fonds Konto		Investition			Finanzierung				Ergebnis		
			Anschaffungs- Herstell.Kosten	Mittel Geldfluss oper. Gebarung	Gemeinde- Bedarfszuw.	Haushalts- rücklagen	Subventionen/ son. Kap.trans.	Darlehen	Finanzierungs- leasing	Veräuß. langfr. Vermögen/Son.	Finanzierungs- ergebnis	offene Verbindl. /Forderungen
1200003 Land- u. Forstwirt. (710000_9)												
Summe	1200003 2020		33.271,91	22.771,91	5.250,00	0,00	5.250,00	0,00	0,00	0,00	0,00	0,00
Summe	1200003 2021		33.078,79	22.578,79	5.250,00	0,00	5.250,00	0,00	0,00	0,00	0,00	0,00
Summe	1200003 2022		32.244,23	21.744,23	5.250,00	0,00	5.250,00	0,00	0,00	0,00	0,00	0,00
Summe	1200003 2023		68.896,19	54.896,19	7.000,00	0,00	7.000,00	0,00	0,00	0,00	0,00	0,00
2024	710000	002000	40.000,00	0,00	0,00	0,00	0,00	0,00	0,00	0,00	40.000,00	0,00
2024	710000	301000	0,00	0,00	0,00	0,00	7.000,00	0,00	0,00	0,00	-7.000,00	0,00
2024	710000	871000	0,00	0,00	7.000,00	0,00	0,00	0,00	0,00	0,00	-7.000,00	0,00
2024	710000	899000	0,00	26.000,00	0,00	0,00	0,00	0,00	0,00	0,00	-26.000,00	0,00
Summe	1200003 2024		40.000,00	26.000,00	7.000,00	0,00	7.000,00	0,00	0,00	0,00	0,00	0,00
2025	710000	002000	10.000,00	0,00	0,00	0,00	0,00	0,00	0,00	0,00	10.000,00	0,00
2025	710000	301000	0,00	0,00	0,00	0,00	2.000,00	0,00	0,00	0,00	-2.000,00	0,00
2025	710000	871000	0,00	0,00	3.000,00	0,00	0,00	0,00	0,00	0,00	-3.000,00	0,00
2025	710000	899000	0,00	5.000,00	0,00	0,00	0,00	0,00	0,00	0,00	-5.000,00	0,00
Summe	1200003 2025		10.000,00	5.000,00	3.000,00	0,00	2.000,00	0,00	0,00	0,00	0,00	0,00
2026	710000	002000	10.000,00	0,00	0,00	0,00	0,00	0,00	0,00	0,00	10.000,00	0,00
2026	710000	301000	0,00	0,00	0,00	0,00	2.000,00	0,00	0,00	0,00	-2.000,00	0,00
2026	710000	871000	0,00	0,00	3.000,00	0,00	0,00	0,00	0,00	0,00	-3.000,00	0,00
2026	710000	899000	0,00	5.000,00	0,00	0,00	0,00	0,00	0,00	0,00	-5.000,00	0,00
Summe	1200003 2026		10.000,00	5.000,00	3.000,00	0,00	2.000,00	0,00	0,00	0,00	0,00	0,00
2027	710000	002000	10.000,00	0,00	0,00	0,00	0,00	0,00	0,00	0,00	10.000,00	0,00
2027	710000	301000	0,00	0,00	0,00	0,00	2.000,00	0,00	0,00	0,00	-2.000,00	0,00
2027	710000	871000	0,00	0,00	3.000,00	0,00	0,00	0,00	0,00	0,00	-3.000,00	0,00
2027	710000	899000	0,00	5.000,00	0,00	0,00	0,00	0,00	0,00	0,00	-5.000,00	0,00

1.Nachtragsvoranschlag 2024

Teilbericht mehrjährige investive Einzelvorhaben

Code Jahr	Vorhabensbez. Fonds Konto		Investition			Finanzierung				Ergebnis		
			Anschaffungs- Herstell.Kosten	Mittel oper. Gebarung	Geldfluss	Gemeinde- Bedarfszuw.	Haushalts- rücklagen	Subventionen/ son. Kap.trans.	Darlehen	Finanzierungs- leasing	Veräuß. langfr. Vermögen/Son.	Finanzierungs- ergebnis
Summe	1200003	2027	10.000,00	5.000,00	3.000,00	0,00	2.000,00	0,00	0,00	0,00	0,00	0,00
2028	710000	002000	10.000,00	0,00	0,00	0,00	0,00	0,00	0,00	0,00	10.000,00	0,00
2028	710000	301000	0,00	0,00	0,00	0,00	2.000,00	0,00	0,00	0,00	-2.000,00	0,00
2028	710000	871000	0,00	0,00	3.000,00	0,00	0,00	0,00	0,00	0,00	-3.000,00	0,00
2028	710000	899000	0,00	5.000,00	0,00	0,00	0,00	0,00	0,00	0,00	-5.000,00	0,00
Summe	1200003	2028	10.000,00	5.000,00	3.000,00	0,00	2.000,00	0,00	0,00	0,00	0,00	0,00
Saldo	1200003	SA	247.491,12	167.991,12	41.750,00	0,00	37.750,00	0,00	0,00	0,00	0,00	0,00
1200024 Garagenhalle Bauhof (820000_BAUHOF)												
2025	820000	010000	50.000,00	0,00	0,00	0,00	0,00	0,00	0,00	0,00	50.000,00	0,00
2025	820000	871000	0,00	0,00	50.000,00	0,00	0,00	0,00	0,00	0,00	-50.000,00	0,00
Summe	1200024	2025	50.000,00	0,00	50.000,00	0,00	0,00	0,00	0,00	0,00	0,00	0,00
Saldo	1200024	SA	50.000,00	0,00	50.000,00	0,00	0,00	0,00	0,00	0,00	0,00	0,00
1200025 Heizungsanlage Bauhof/Feuerwehr (820000_HEIZUNGSANLAGE)												
2025	820000	010000	40.000,00	0,00	0,00	0,00	0,00	0,00	0,00	0,00	40.000,00	0,00
2025	820000	300000	0,00	0,00	0,00	0,00	5.000,00	0,00	0,00	0,00	-5.000,00	0,00
2025	820000	301000	0,00	0,00	0,00	0,00	25.000,00	0,00	0,00	0,00	-25.000,00	0,00
2025	820000	871000	0,00	0,00	10.000,00	0,00	0,00	0,00	0,00	0,00	-10.000,00	0,00
Summe	1200025	2025	40.000,00	0,00	10.000,00	0,00	30.000,00	0,00	0,00	0,00	0,00	0,00
Saldo	1200025	SA	40.000,00	0,00	10.000,00	0,00	30.000,00	0,00	0,00	0,00	0,00	0,00

1.Nachtragsvoranschlag 2024

Teilbericht mehrjährige investive Einzelvorhaben

Code Jahr	Vorhabensbez. Fonds Konto		Investition		Gemeinde- Bedarfszuw.	Finanzierung				Ergebnis		
			Anschaffungs- Herstell.Kosten	Mittel Geldfluss oper. Gebarung		Haushalts- rücklagen	Subventionen/ son. Kap.trans.	Darlehen	Finanzierungs- leasing	Veräuß. langfr. Vermögen/Son.	Finanzierungs- ergebnis	offene Verbindl. /Forderungen
1200022 Photovoltaikanlage Bauhof (820000_PHOTOVOLTAIK)												
Summe	1200022	2022	540,00	540,00	0,00	0,00	0,00	0,00	0,00	0,00	0,00	0,00
Summe	1200022	2023	25.491,19	491,19	0,00	0,00	0,00	0,00	0,00	0,00	25.000,00	0,00
2024	820000	300000	0,00	0,00	0,00	0,00	17.000,00	0,00	0,00	0,00	-17.000,00	0,00
2024	820000	871000	0,00	0,00	5.000,00	0,00	0,00	0,00	0,00	0,00	-5.000,00	0,00
2024	820000	899000	0,00	3.000,00	0,00	0,00	0,00	0,00	0,00	0,00	-3.000,00	0,00
Summe	1200022	2024	0,00	3.000,00	5.000,00	0,00	17.000,00	0,00	0,00	0,00	-25.000,00	0,00
Saldo	1200022	SA	26.031,19	4.031,19	5.000,00	0,00	17.000,00	0,00	0,00	0,00	0,00	
1200033 Grundkauf Burgergasse (840000_GRUNDKAUF)												
Summe	1200033	2023	0,00	0,00	0,00	0,00	0,00	300.000,00	0,00	0,00	-300.000,00	603.542,00
2024	840000	001000	615.000,00	0,00	0,00	0,00	0,00	0,00	0,00	0,00	615.000,00	0,00
2024	840000	301000	0,00	0,00	0,00	0,00	15.000,00	0,00	0,00	0,00	-15.000,00	0,00
2024	840000	336000	0,00	0,00	0,00	0,00	0,00	150.000,00	0,00	0,00	-150.000,00	0,00
2024	840000	346100	0,00	0,00	0,00	0,00	0,00	150.000,00	0,00	0,00	-150.000,00	0,00
Summe	1200033	2024	615.000,00	0,00	0,00	0,00	15.000,00	300.000,00	0,00	0,00	300.000,00	0,00
Saldo	1200033	SA	615.000,00	0,00	0,00	0,00	15.000,00	600.000,00	0,00	0,00	0,00	

1.Nachtragsvoranschlag 2024

Teilbericht mehrjährige investive Einzelvorhaben

Code Jahr	Vorhabensbez. Fonds Konto		Investition			Finanzierung				Ergebnis		
			Anschaffungs- Herstell.Kosten	Mittel Geldfluss oper. Gebarung	Gemeinde- Bedarfszuw.	Haushalts- rücklagen	Subventionen/ son. Kap.trans.	Darlehen	Finanzierungs- leasing	Veräuß. langfr. Vermögen/Son.	Finanzierungs- ergebnis	offene Verbindl. /Forderungen
1200014 Wohn- und Geschäftsgebäude Werkgarnerstraße 9 (846000_GESCHAEFTSGEBAEUD)												
Summe	1200014 2020		17.636,72	0,00	0,00	0,00	234.619,43	0,00	0,00	0,00	-216.982,71	0,00
Summe	1200014 2021		447.966,07	0,00	0,00	0,00	0,00	250.000,00	0,00	0,00	197.966,07	0,00
Summe	1200014 2022		712.031,40	343.014,76	50.000,00	0,00	0,00	300.000,00	0,00	0,00	19.016,64	14.523,27
Summe	1200014 2023		92.581,36	68.731,36	0,00	0,00	23.850,00	0,00	0,00	0,00	0,00	0,00
2024	846000	010000	15.000,00	0,00	0,00	0,00	0,00	0,00	0,00	0,00	15.000,00	0,00
2024	846000	899000	0,00	15.000,00	0,00	0,00	0,00	0,00	0,00	0,00	-15.000,00	0,00
Summe	1200014 2024		15.000,00	15.000,00	0,00	0,00	0,00	0,00	0,00	0,00	0,00	0,00
Saldo	1200014 SA		1.285.215,55	426.746,12	50.000,00	0,00	258.469,43	550.000,00	0,00	0,00	0,00	
1200011 Ankauf Liegenschaft Werkgarnerstraße 9 (846000_LIEGENSCHAFT)												
Saldo	1200011 2019		0,00	0,00	0,00	0,00	0,00	0,00	0,00	0,00	-10.800,00	0,00
Summe	1200011 2020		328.534,86	-2.265,14	0,00	0,00	0,00	320.000,00	0,00	0,00	10.800,00	0,00
Saldo	1200011 SA		328.534,86	-2.265,14	0,00	0,00	0,00	320.000,00	0,00	0,00	0,00	

1.Nachtragsvoranschlag 2024

Teilbericht mehrjährige investive Einzelvorhaben

Code Jahr	Vorhabensbez. Fonds Konto		Investition		Gemeinde- Bedarfszuw.	Finanzierung				Ergebnis			
			Anschaffungs- Herstell.Kosten	Mittel Geldfluss oper. Gebarung		Haushalts- rücklagen	Subventionen/ son. Kap.trans.	Darlehen	Finanzierungs- leasing	Veräuß. langfr. Vermögen/Son.	Finanzierungs- ergebnis	offene Verbindl. /Forderungen	
1200007 Betriebe der Wasserversorgung (850000_11)													
Saldo	1200007 2019		0,00	0,00	0,00	0,00	0,00	0,00	0,00	0,00	0,00	-10.418,60	0,00
Summe	1200007 2020		76.468,02	15.848,17	0,00	0,00	50.201,25	0,00	0,00	0,00	0,00	10.418,60	0,00
Summe	1200007 2021		10.125,59	0,00	0,00	0,00	10.125,59	0,00	0,00	0,00	0,00	0,00	0,00
Summe	1200007 2022		55.884,24	46.179,49	0,00	0,00	9.704,75	0,00	0,00	0,00	0,00	0,00	0,00
Summe	1200007 2023		43.048,21	0,00	0,00	0,00	11.983,90	0,00	0,00	0,00	0,00	31.064,31	-1.703,75
2024	850000	060000	150.000,00	0,00	0,00	0,00	0,00	0,00	0,00	0,00	0,00	150.000,00	0,00
2024	850000	300000	0,00	0,00	0,00	0,00	15.000,00	0,00	0,00	0,00	0,00	-15.000,00	0,00
2024	850000	301000	0,00	0,00	0,00	0,00	15.000,00	0,00	0,00	0,00	0,00	-15.000,00	0,00
2024	850000	307000	0,00	0,00	0,00	0,00	40.000,00	0,00	0,00	0,00	0,00	-40.000,00	0,00
2024	850000	899000	0,00	12.000,00	0,00	0,00	0,00	0,00	0,00	0,00	0,00	-12.000,00	0,00
Summe	1200007 2024		150.000,00	12.000,00	0,00	0,00	70.000,00	0,00	0,00	0,00	0,00	68.000,00	0,00
2025	850000	060000	250.000,00	0,00	0,00	0,00	0,00	0,00	0,00	0,00	0,00	250.000,00	0,00
2025	850000	300000	0,00	0,00	0,00	0,00	25.000,00	0,00	0,00	0,00	0,00	-25.000,00	0,00
2025	850000	301000	0,00	0,00	0,00	0,00	25.000,00	0,00	0,00	0,00	0,00	-25.000,00	0,00
2025	850000	307000	0,00	0,00	0,00	0,00	40.000,00	0,00	0,00	0,00	0,00	-40.000,00	0,00
2025	850000	899000	0,00	30.000,00	0,00	0,00	0,00	0,00	0,00	0,00	0,00	-30.000,00	0,00
Summe	1200007 2025		250.000,00	30.000,00	0,00	0,00	90.000,00	0,00	0,00	0,00	0,00	130.000,00	0,00
2026	850000	060000	40.000,00	0,00	0,00	0,00	0,00	0,00	0,00	0,00	0,00	40.000,00	0,00
2026	850000	307000	0,00	0,00	0,00	0,00	10.000,00	0,00	0,00	0,00	0,00	-10.000,00	0,00
2026	850000	899000	0,00	30.000,00	0,00	0,00	0,00	0,00	0,00	0,00	0,00	-30.000,00	0,00
Summe	1200007 2026		40.000,00	30.000,00	0,00	0,00	10.000,00	0,00	0,00	0,00	0,00	0,00	0,00
2027	850000	060000	40.000,00	0,00	0,00	0,00	0,00	0,00	0,00	0,00	0,00	40.000,00	0,00

1.Nachtragsvoranschlag 2024

Teilbericht mehrjährige investive Einzelvorhaben

Code Jahr	Vorhabensbez. Fonds Konto		Investition			Finanzierung				Ergebnis		offene Verbindl. /Forderungen
			Anschaffungs- Herstell.Kosten	Mittel Geldfluss oper. Gebarung	Gemeinde- Bedarfszuw.	Haushalts- rücklagen	Subventionen/ son. Kap.trans.	Darlehen	Finanzierungs- leasing	Veräuß. langfr. Vermögen/Son.	Finanzierungs- ergebnis	
2027	850000	307000	0,00	0,00	0,00	0,00	10.000,00	0,00	0,00	0,00	-10.000,00	0,00
2027	850000	899000	0,00	30.000,00	0,00	0,00	0,00	0,00	0,00	0,00	-30.000,00	0,00
Summe	1200007	2027	40.000,00	30.000,00	0,00	0,00	10.000,00	0,00	0,00	0,00	0,00	0,00
2028	850000	060000	40.000,00	0,00	0,00	0,00	0,00	0,00	0,00	0,00	40.000,00	0,00
2028	850000	307000	0,00	0,00	0,00	0,00	10.000,00	0,00	0,00	0,00	-10.000,00	0,00
2028	850000	899000	0,00	30.000,00	0,00	0,00	0,00	0,00	0,00	0,00	-30.000,00	0,00
Summe	1200007	2028	40.000,00	30.000,00	0,00	0,00	10.000,00	0,00	0,00	0,00	0,00	0,00
Saldo	1200007	SA	705.526,06	194.027,66	0,00	0,00	272.015,49	0,00	0,00	0,00	229.064,31	
1200019 Photovoltaikanlage Brunnenpumpe (850000_PHOTOVOLTAIK)												
Summe	1200019	2022	1.650,00	1.650,00	0,00	0,00	0,00	0,00	0,00	0,00	0,00	0,00
Summe	1200019	2023	1.450,00	0,00	0,00	0,00	0,00	0,00	0,00	0,00	1.450,00	0,00
2024	850000	061000	90.000,00	0,00	0,00	0,00	0,00	0,00	0,00	0,00	90.000,00	0,00
2024	850000	300000	0,00	0,00	0,00	0,00	35.000,00	0,00	0,00	0,00	-35.000,00	0,00
2024	850000	301000	0,00	0,00	0,00	0,00	30.000,00	0,00	0,00	0,00	-30.000,00	0,00
2024	850000	871000	0,00	0,00	5.000,00	0,00	0,00	0,00	0,00	0,00	-5.000,00	0,00
2024	850000	899000	0,00	22.000,00	0,00	0,00	0,00	0,00	0,00	0,00	-22.000,00	0,00
Summe	1200019	2024	90.000,00	22.000,00	5.000,00	0,00	65.000,00	0,00	0,00	0,00	-2.000,00	0,00
Saldo	1200019	SA	93.100,00	23.650,00	5.000,00	0,00	65.000,00	0,00	0,00	0,00	-550,00	

1.Nachtragsvoranschlag 2024

Teilbericht mehrjährige investive Einzelvorhaben

Code Jahr	Vorhabensbez. Fonds Konto	Investition		Gemeinde- Bedarfszuw.	Finanzierung				Ergebnis		offene Verbindl. /Forderungen	
		Anschaffungs- Herstell.Kosten	Mittel Geldfluss oper. Gebarung		Haushalts- rücklagen	Subventionen/ son. Kap.trans.	Darlehen	Finanzierungs- leasing	Veräuß. langfr. Vermögen/Son.	Finanzierungs- ergebnis		
1200009 Breitbandinitiative (859000_BREITBAND)												
Summe	1200009 2020	8.822,62	8.822,62	0,00	0,00	0,00	0,00	0,00	0,00	0,00	0,00	9.450,00
Summe	1200009 2021	20.305,56	20.305,56	0,00	0,00	0,00	0,00	0,00	0,00	0,00	0,00	0,00
Summe	1200009 2022	5.477,71	5.477,71	0,00	0,00	0,00	0,00	0,00	0,00	0,00	0,00	0,00
Summe	1200009 2023	3.145,68	3.145,68	0,00	0,00	0,00	0,00	0,00	0,00	0,00	0,00	0,00
Saldo	1200009 SA	37.751,57	37.751,57	0,00	0,00	0,00	0,00	0,00	0,00	0,00	0,00	
Saldo	SA+SA+...	10.570.524,23	1.635.156,66	2.991.750,00	0,00	1.420.987,82	4.170.000,00	0,00	30.000,00	228.624,61		
mehrfährige investive Einzelvorhaben gesamt												

1.Nachtragsvoranschlag 2024

Jahressummen mehrjährige investive Einzelvorhaben

Jahr	Investition			Mittel	Finanzierung				Ergebnis		offene Verbindl. /Forderungen
	Anschaffungs- Herstell.Kosten	davon sonst.Kosten	Geldfluss oper. Gebarung		Gemeinde- Bedarfszuw.	Haushalts- rücklagen	Subventionen/ son. Kap.trans.	Darlehen	Finanzierungs- leasing	Veräuß. langfr. Vermögen/Son.	
2019	0,00	0,00	0,00	0,00	0,00	0,00	0,00	0,00	0,00	-94.005,14	0,00
2020	855.997,15	24.056,42	125.177,56	260.250,00	0,00	310.070,68	320.000,00	0,00	0,00	-159.501,09	9.450,00
2021	1.462.833,30	0,00	236.676,24	355.250,00	0,00	201.728,49	450.000,00	0,00	0,00	219.178,57	0,00
2022	1.501.797,44	0,00	717.265,03	335.250,00	0,00	14.954,75	400.000,00	0,00	0,00	34.327,66	14.523,27
2023	913.896,34	0,00	250.437,83	392.000,00	0,00	97.833,90	400.000,00	0,00	0,00	-226.375,39	601.838,25
2024	4.036.000,00	0,00	105.600,00	367.000,00	0,00	608.400,00	2.600.000,00	0,00	30.000,00	325.000,00	0,00
2025	750.000,00	0,00	95.000,00	373.000,00	0,00	152.000,00	0,00	0,00	0,00	130.000,00	0,00
2026	350.000,00	0,00	35.000,00	303.000,00	0,00	12.000,00	0,00	0,00	0,00	0,00	0,00
2027	350.000,00	0,00	35.000,00	303.000,00	0,00	12.000,00	0,00	0,00	0,00	0,00	0,00
2028	350.000,00	0,00	35.000,00	303.000,00	0,00	12.000,00	0,00	0,00	0,00	0,00	0,00
Saldo	10.570.524,23	24.056,42	1.635.156,66	2.991.750,00	0,00	1.420.987,82	4.170.000,00	0,00	30.000,00	228.624,61	

1.Nachtragsvoranschlag 2024

Anlage 5b - Voranschlagsquerschnitt (Gemeinden)

VQS Pos.	Zuordnung der MVAG	Bezeichnung Anmerkungen	Gesamthaushalt	Haushalt ohne Quasi-KG	Quasi-KG
Mittelaufbringung (Erträge bzw. Einzahlungen und erhaltene Kapitaltransfers)					
10	3111	Einzahlungen aus eigenen Abgaben	1.022.700,00	972.700,00	50.000,00
11	2112	Erträge aus Ertragsanteilen	2.380.000,00	2.380.000,00	0,00
12	2113, 2114, 2115	Erträge aus Gebühren, Leistungen, Besitz und wirtschaftlicher Tätigkeit	991.100,00	425.100,00	566.000,00
13	2116	Erträge aus Veräußerungen und sonstige Erträge ohne Gruppe (Konto) 806, 807, 899	197.100,00	85.100,00	112.000,00
14	2117	Nicht finanzierungswirksame operative Erträge ohne Gruppe (Konto) 817, 819, 891	0,00	0,00	0,00
15	212X	Erträge aus Transfers ohne Gruppe (Konto) 813	699.500,00	666.500,00	33.000,00
16	213X	Finanzerträge ohne Gruppe (Konto) 818, 821, 825, 826	700,00	600,00	100,00
17	333X	Erhaltene Kapitaltransfers (Einzahlungen)	608.400,00	473.400,00	135.000,00
19	Summe 1 (Mittelaufbringung bereinigt)		5.899.500,00	5.003.400,00	896.100,00
Mittelverwendung (Aufwendungen)					
20	2211, 2212, 2213	Finanzierungswirksamer Personalaufwand	1.171.500,00	1.171.500,00	0,00
21	2221 - 2225	Finanzierungswirksamer Sachaufwand ohne Gruppe (Konto) 799	947.700,00	787.100,00	160.600,00
22	2226	Verluste aus dem Abgang von Anlagevermögen, Rückstellungen für ausstehende Rechnungen nur Gruppe (Konto) 683, 688	78.800,00	18.800,00	60.000,00
23	223X	Transferaufwand ohne Gruppe (Konto) 696, 761	2.282.900,00	1.832.900,00	450.000,00
24	224X	Finanzaufwand ohne Gruppe (Konto) 652, 654, 682, 694, 697, 699	173.800,00	163.900,00	9.900,00
29	Summe 2 (Mittelverwendung bereinigt)		4.654.700,00	3.974.200,00	680.500,00

1.Nachtragsvoranschlag 2024

Anlage 5b - Voranschlagsquerschnitt (Gemeinden)

VQS Pos.	Zuordnung der MVAG	Bezeichnung Anmerkungen	Haushalt		
			Gesamthaushalt	ohne Quasi-KG	Quasi-KG
Vermögensbildung (Sachanlagevermögen), inkl. Vorräte					
30	341X	Immaterielle Vermögenswerte und Sachanlagen (Zugang/Auszahlungen) ohne Gruppe (Konto) 080-083	4.084.000,00	3.841.000,00	243.000,00
31	331X	Immaterielle Vermögenswerte und Sachanlagen (Abgang/Einzahlungen) ohne Gruppe (Konto) 080-083, 800-806 (Abgang mit Minus erfassen)	0,00	0,00	0,00
32	3221	Vorräte (Saldo/Auszahlungen) ohne Unterklasse 40-48	0,00	0,00	0,00
39	Summe 3 (Vermögensbildung bereinigt)		4.084.000,00	3.841.000,00	243.000,00
49	Saldo = Summe 1 - Summe 2 - Summe 3		-2.839.200,00	-2.811.800,00	-27.400,00
Überrechnung Quasi-Kapitalgesellschaften (Quasi-KG) gemäß ESVG					
50	2301, 2116	Entnahmen von Haushaltsrücklagen nur Gruppe (Konto) 893, 894, 895, 899; mit Plus erfassen	n.a.	n.a.	184.000,00
51	2401, 2225	Zuweisungen an Haushaltsrücklagen nur Gruppe (Konto) 793, 794, 795, 799; mit Minus erfassen	n.a.	n.a.	-36.500,00
52	332X	Einzahlungen aus der Rückzahlung von Darlehen sowie gewährten Vorschüssen ohne Gruppe (Konto) 280-282; mit Plus erfassen	n.a.	n.a.	2.400,00
53	342X	Auszahlungen aus der Gewährung von Darlehen sowie gewährten Vorschüssen ohne Gruppe (Konto) 280-282; mit Minus erfassen	n.a.	n.a.	-150.000,00
54	351X	Einzahlungen aus der Aufnahme von Finanzschulden mit Plus erfassen	n.a.	n.a.	0,00
55	361X	Auszahlungen aus der Tilgung von Finanzschulden mit Minus erfassen	n.a.	n.a.	-16.800,00
59	Überrechnung Quasi-KG	Summe aus Position 49 (Quasi-KG) und Positionen 50 bis 55 (Quasi-KG)	n.a.	n.a.	-44.300,00
60	Finanzierungssaldo (Voranschlag)	Summe aus Position 49 (Haushalt ohne Quasi-KG) und Position 59 (Quasi-KG)	n.a.	-2.856.100,00	n.a.
61	Erläuterungen der Gebietskörperschaft (optional)				

1.Nachtragsvoranschlag 2024 Stellenplan für den Gesamthaushalt

Gr	Personenkreis/Fonds	Gruppe/Klasse/Stufe	Köpfe 2024	VZÄ 2024	Köpfe 2023	VZÄ 2023	Köpfe 2022	VZÄ 2022
1	Dienstverhältnis zu Land/Gemeinde, dienstleistend in einer Dienststelle, bezahlt aus dem Budget von L/G							
2	Vertragsbedienstete							
010000	Zentralamt	5 / 10	1,00	1,00	1,00	1,00	0,00	0,00
010000	Zentralamt	6 / 10	0,00	0,00	0,00	0,00	0,50	0,38
010000	Zentralamt	4 / 11	0,00	0,00	1,00	0,50	0,50	0,25
010000	Zentralamt	4 / 12	1,00	0,50	0,00	0,00	0,00	0,00
010000	Zentralamt	5 / 12	0,00	0,00	0,00	0,00	1,00	0,75
010000	Zentralamt	4 / 13	0,00	0,00	0,50	0,31	0,50	0,31
010000	Zentralamt	5 / 13	0,00	0,00	1,00	0,25	0,00	0,00
010000	Zentralamt	6 / 13	0,00	0,00	0,50	0,38	0,50	0,38
010000	Zentralamt	4 / 14	1,00	0,63	0,50	0,31	0,50	0,31
010000	Zentralamt	6 / 14	1,00	0,75	0,50	0,38	0,00	0,00
010000	Zentralamt	5 / 16	2,00	1,50	1,00	0,50	0,50	0,25
010000	Zentralamt	7 / 19	0,00	0,00	0,00	0,00	0,50	0,50
010000	Zentralamt	8 / 19	0,00	0,00	1,00	1,00	0,00	0,00
010000	Zentralamt	8 / 20	1,00	1,00	0,00	0,00	0,00	0,00
010000	Zentralamt	7 / 21	0,00	0,00	0,00	0,00	0,50	0,50
010000	Zentralamt	3 / 3	0,00	0,00	0,00	0,00	0,50	0,19
010000	Zentralamt	4 / 4	0,00	0,00	1,00	0,75	1,00	0,50
010000	Zentralamt	2 / 6	0,00	0,00	0,35	0,19	0,00	0,00
010000	Zentralamt	3 / 6	0,00	0,00	0,00	0,00	0,50	0,19
010000	Zentralamt	2 / 7	0,60	0,38	0,35	0,19	0,00	0,00
010000	Zentralamt	4 / 8	0,00	0,00	0,00	0,00	0,50	0,25
010000	Zentralamt	5 / 9	0,00	0,00	0,00	0,00	0,50	0,50
211000	Volksschulen	4 / 10	0,00	0,00	0,00	0,00	0,10	0,10
211000	Volksschulen	4 / 12	0,00	0,00	0,00	0,00	0,50	0,50

1.Nachtragsvoranschlag 2024

Stellenplan für den Gesamthaushalt

Gr	Personenkreis/Fonds	Gruppe/Klasse/Stufe	Köpfe	VZÄ	Köpfe	VZÄ	Köpfe	VZÄ
			2024	2024	2023	2023	2022	2022
211000	Volksschulen	4 / 13	0,00	0,00	0,00	0,00	0,10	0,10
211000	Volksschulen	2 / 14	0,20	0,20	0,20	0,20	0,00	0,00
211000	Volksschulen	4 / 15	0,00	0,00	0,00	0,00	0,50	0,50
211000	Volksschulen	2 / 16	0,00	0,00	0,75	0,75	0,00	0,00
211000	Volksschulen	5 / 17	0,00	0,00	0,00	0,00	0,17	0,12
211000	Volksschulen	2 / 19	1,00	1,00	0,25	0,25	0,00	0,00
211000	Volksschulen	3 / 2	0,00	0,00	0,00	0,00	1,00	0,40
211000	Volksschulen	5 / 20	0,00	0,00	0,00	0,00	0,08	0,06
211000	Volksschulen	2 / 5	0,00	0,00	0,50	0,09	0,00	0,00
211000	Volksschulen	3 / 5	0,00	0,00	0,00	0,00	1,00	0,40
211000	Volksschulen	2 / 6	1,83	0,80	1,37	0,71	0,00	0,00
240000	Kindergärten	3 / 1	3,00	1,58	1,50	1,06	1,50	0,61
240000	Kindergärten	4 / 1	0,00	0,00	0,00	0,00	1,00	0,55
240000	Kindergärten	5 / 1	1,00	0,42	0,00	0,00	0,00	0,00
240000	Kindergärten	3 / 10	1,00	0,88	1,00	0,88	0,00	0,00
240000	Kindergärten	4 / 10	0,00	0,00	0,00	0,00	1,40	1,34
240000	Kindergärten	4 / 12	0,00	0,00	0,00	0,00	0,50	0,31
240000	Kindergärten	3 / 13	2,00	1,13	2,00	0,83	0,00	0,00
240000	Kindergärten	4 / 13	0,00	0,00	0,00	0,00	0,90	0,90
240000	Kindergärten	3 / 14	1,80	1,30	1,80	1,63	0,00	0,00
240000	Kindergärten	3 / 2	1,00	0,63	0,50	0,31	0,00	0,00
240000	Kindergärten	4 / 2	0,00	0,00	0,00	0,00	1,00	0,15
240000	Kindergärten	3 / 5	1,00	0,80	1,00	0,80	0,50	0,40
240000	Kindergärten	4 / 5	0,00	0,00	0,00	0,00	0,45	0,36
240000	Kindergärten	4 / 6	0,00	0,00	0,00	0,00	0,50	0,44
240000	Kindergärten	3 / 8	0,00	0,00	1,00	0,88	0,00	0,00
240000	Kindergärten	4 / 8	0,00	0,00	0,00	0,00	0,55	0,44

1.Nachtragsvoranschlag 2024

Stellenplan für den Gesamthaushalt

Gr	Personenkreis/Fonds	Gruppe/Klasse/Stufe	Köpfe	VZÄ	Köpfe	VZÄ	Köpfe	VZÄ	
			2024	2024	2023	2023	2022	2022	
	240000	Kindergärten	3 / 9	1,00	0,88	0,00	0,00	0,00	0,00
	240000	Kindergärten	4 / 9	0,00	0,00	0,00	0,00	0,50	0,31
	422000	Tagesheimstätten	4 / 11	1,00	0,63	1,00	0,63	1,00	0,16
	422000	Tagesheimstätten	s1 / 11	0,00	0,00	0,00	0,00	0,60	0,19
	422000	Tagesheimstätten	s1 / 14	0,00	0,00	1,00	0,75	0,40	0,13
	422000	Tagesheimstätten	s1 / 15	1,00	0,75	0,00	0,00	0,00	0,00
	422000	Tagesheimstätten	2 / 6	0,00	0,00	0,31	0,19	0,00	0,00
	422000	Tagesheimstätten	2 / 7	0,40	0,25	0,12	0,06	0,00	0,00
	422000	Tagesheimstätten	4 / 7	1,00	0,75	1,00	0,75	1,00	0,25
	612000	Gemeindestraßen	5 / 13	0,00	0,00	1,00	1,00	1,50	0,58
	612000	Gemeindestraßen	5 / 14	1,00	1,00	0,00	0,00	0,00	0,00
	612000	Gemeindestraßen	3 / 15	1,00	1,00	1,00	0,83	0,00	0,00
	612000	Gemeindestraßen	5 / 16	0,00	0,00	0,00	0,00	0,50	0,25
	612000	Gemeindestraßen	5 / 17	1,00	0,50	1,00	0,50	0,50	0,38
	612000	Gemeindestraßen	3 / 2	0,00	0,00	0,00	0,00	0,50	0,19
	612000	Gemeindestraßen	5 / 20	0,00	0,00	0,00	0,00	0,25	0,19
	612000	Gemeindestraßen	3 / 5	0,00	0,00	0,50	0,19	0,50	0,19
	612000	Gemeindestraßen	3 / 6	1,00	0,38	0,50	0,19	0,00	0,00
	846000	Wohn- und Geschäftsgebäude	2 / 6	0,17	0,13	0,00	0,00	0,00	0,00
Summe Personenkreis 2				30,00	20,77	28,00	19,24	27,00	15,76
Summe Meldegruppe 1				30,00	20,77	28,00	19,24	27,00	15,76
Gesamtsummen				30,00	20,77	28,00	19,24	27,00	15,76

1.Nachtragsvoranschlag 2024**Anlage 6a - Nachweis über Transferzahlungen von Trägern und an Träger des öffentlichen Rechts**

Transferzahlung von/an	Art	Summe Einzahlungen	Summe Auszahlungen
Bund, Bundesfonds, Bundeskammern			
	Kapitaltransfers	254.400,00	0,00
	Transfers	22.600,00	0,00
Länder, Landesfonds, Landeskammern			
	Kapitaltransfers	671.000,00	0,00
	Transfers	285.200,00	561.300,00
Gemeinden, Gemeindeverbände, Gemeindefonds			
	Kapitaltransfers	0,00	0,00
	Transfers	0,00	1.135.500,00
Sozialversicherungsträger			
	Kapitaltransfers	0,00	0,00
	Transfers	0,00	0,00
sonst. Träger des öffentlichen Rechts			
	Kapitaltransfers	0,00	0,00
	Transfers	15.000,00	0,00
Gesamtsummen			
	Kapitaltransfers	925.400,00	0,00
	Transfers	322.800,00	1.696.800,00

1.Nachtragsvoranschlag 2024

Anlage 6b - Nachweis über Haushaltsrücklagen und Zahlungsmittelreserven

Nummer	Art / Verwendungszweck / Geldinstitut / IBAN	Fonds	Konto	Stand am	Veränderungen		Stand am	Zahlungsmittelreserven	
				31.12.2023	Zuführungen	Entnahmen	31.12.2024	31.12.2023	31.12.2024
Allgemeine Haushaltsrücklagen									
100025316	Allgemeine Rücklage, Spargbuch 32504-363444	900000	935001	70.032,30	0,00	70.000,00	32,30		
Summe Allgemeine Haushaltsrücklagen				70.032,30	0,00	70.000,00	32,30		
Zweckgebundene Haushaltsrücklagen									
100025317	Rücklage ABA, Sparkonto 32704-207286	851000	934001	150.220,77	2.346,67	150.000,00	2.567,44		
100030318	Eröffnungsrücklage § 7 Abs 2 Z1 NÖ GHVO	981000	934800	4.852.307,10	0,00	0,00	4.852.307,10		
Summe Zweckgebundene Haushaltsrücklagen				5.002.527,87	2.346,67	150.000,00	4.854.874,54		
Innere Darlehen									
100037448	Inneres Darlehen 840000 Grundkauf Burgergasse		288					0,00	147.658,33
100025317	Rücklage ABA, Sparkonto 32704-207286		336					0,00	-147.658,33
Summe Innere Darlehen								0,00	0,00
Gesamtsumme				5.072.560,17	2.346,67	220.000,00	4.854.906,84	0,00	0,00

1.Nachtragsvoranschlag 2024

Anlage 6c - Einzelnachweis über Finanzschulden und Schuldendienst gem. § 32

Nummer	Bezeichnung	Stand am		Summe			Stand am		Netto- Schuldendienst
		31.12.2023	Zugang	Tilgung	Zinsen	Schuldendienst	Ersätze	31.12.2024	
1. Darlehen für Investitionszwecke									
1.1 ... von Trägern des öffentlichen Rechts									
1.1.1 ... von Bund, Bundesfonds, Bundeskammern									
1.1.2 ... von Ländern, Landesfonds, Landeskammern									
1.1.3 ... von Gemeinden, Gemeindeverbänden, Gemeindefonds									
1.1.4 ... von Sozialversicherungsträgern									
1.1.5 ... von sonstigen Trägern öffentlichen Rechts									
1.2 ... von Beteiligungen der Gebietskörperschaft (ohne Finanzunternehmen)									
1.3 ... von Unternehmen (ohne Beteiligungen und ohne Finanzunternehmen)									
1.4 ... von Finanzunternehmen									
1.4.1 ... im Inland									
100010162	67 Ankauf HLF 3 AT11 4715 0000 0031 9798 Fonds/Konto/VHC 164000/346000 Höhe gesamt 200.000,00 Laufzeit / Währ. 2016-2035 EUR IBAN AT114715000000319798	125.829,60	0,00	8.014,40	6.500,00	14.514,40	0,00	117.815,20	14.514,40
100029691	73 Ankauf HLF2 AT22 2032 0321 0771 5844 Fonds/Konto/VHC 164000/346000/1200012 Höhe gesamt 100.000,00 Laufzeit / Währ. 2021-2031 EUR IBAN AT222032032107715844	75.000,00	0,00	10.000,00	3.700,00	13.700,00	0,00	65.000,00	13.700,00
100035985	NEU - Neubau Kindergarten 2024 Fonds/Konto/VHC 240000/346100/1200018 Höhe gesamt 2.200.000,00 Laufzeit / Währ. 2024-2043 EUR	0,00	2.200.000,00	40.000,00	32.000,00	72.000,00	0,00	2.160.000,00	72.000,00
100029647	72 Grundkauf Sportplatz 2021 AT84 3227800020011870 Fonds/Konto/VHC 262000/346000/1200016 Höhe gesamt 100.000,00 Laufzeit / Währ. 2021-2041 EUR	87.500,00	0,00	5.000,00	4.400,00	9.400,00	0,00	82.500,00	9.400,00

1.Nachtragsvoranschlag 2024

Anlage 6c - Einzelnachweis über Finanzschulden und Schuldendienst gem. § 32

Nummer	Bezeichnung	Stand am 31.12.2023	Zugang	Tilgung	Summe			Stand am 31.12.2024	Netto- Schuldendienst
					Zinsen	Schuldendienst	Ersätze		
	IBAN AT843227800020011870								
100032812	75 Grundkauf Sportplatz 2022 AT92 3227800020011920 Fonds/Konto/VHC 262000/346000/1200016 Höhe gesamt 100.000,00 Laufzeit / Währ. 2022-2042 EUR IBAN AT923227800020011920	92.500,00	0,00	5.000,00	4.600,00	9.600,00	0,00	87.500,00	9.600,00
100033590	77 Grundkauf Sportplatz 2023 AT52 3227800020011961 Fonds/Konto/VHC 262000/346000/1200016 Höhe gesamt 100.000,00 Laufzeit / Währ. 2023-2043 EUR IBAN AT523227800020011961	97.500,00	0,00	5.000,00	4.900,00	9.900,00	0,00	92.500,00	9.900,00
100010166	28 Dorferneuerung AT94 6000 0000 0117 5069 Fonds/Konto/VHC 363000/346000 Höhe gesamt 140.000,00 Laufzeit / Währ. 2004-2029 EUR IBAN AT946000000001175069	37.378,53	0,00	5.481,88	1.900,00	7.381,88	0,00	31.896,65	7.381,88
100011218	68 Gemeindestraßenbau AT49 2032 0321 0749 8854 Fonds/Konto/VHC 612000/346000 Höhe gesamt 200.000,00 Laufzeit / Währ. 2017-2027 EUR IBAN AT492032032107498854	72.672,95	0,00	19.605,65	3.500,00	23.105,65	1.900,00	53.067,30	21.205,65
100019209	70 Gemeindestraßenbau AT86 3202 5001 2101 9005 Fonds/Konto/VHC 612000/346000 Höhe gesamt 200.000,00 Laufzeit / Währ. 2019-2029 EUR IBAN AT863202500121019005	110.000,00	0,00	20.000,00	5.300,00	25.300,00	3.100,00	90.000,00	22.200,00
100033643	79 Ankauf Kommunaltraktor AT33 3202 5002 2101 9005 Fonds/Konto/VHC 612000/346100/1200004 Höhe gesamt 100.000,00 Laufzeit / Währ. 2024-2033 EUR IBAN AT333202500221019005	0,00	100.000,00	10.000,00	4.000,00	14.000,00	0,00	90.000,00	14.000,00

1.Nachtragsvoranschlag 2024

Anlage 6c - Einzelnachweis über Finanzschulden und Schuldendienst gem. § 32

Nummer	Bezeichnung	Stand am			Summe			Stand am	Netto-
		31.12.2023	Zugang	Tilgung	Zinsen	Schuldendienst	Ersätze		
100035898	78 Grundkauf Burgergasse AT37 4715 0119 0184 2000 Fonds/Konto/VHC 840000/346100/1200033 Höhe gesamt 300.000,00 Laufzeit / Währ. 2023-2048 EUR IBAN AT374715011901842000	300.000,00	0,00	12.000,00	12.038,70	24.038,70	4.387,50	288.000,00	19.651,20
100037524	NEU - Grundkauf Burgergasse 2024 Fonds/Konto/VHC 840000/346100/1200033 Höhe gesamt 150.000,00 Laufzeit / Währ. 2024-2048 EUR	0,00	150.000,00	3.000,00	3.000,00	6.000,00	0,00	147.000,00	6.000,00
100023866	71 Ankauf Liegenschaft AT74 3202 5000 1102 5004 Fonds/Konto/VHC 846000/346000/1200011 Höhe gesamt 320.000,00 Laufzeit / Währ. 2020-2044 EUR IBAN AT743202500011025004	268.800,00	0,00	12.800,00	11.900,00	24.700,00	7.900,00	256.000,00	16.800,00
100029559	74 Tagesbetreuungsstätte 2021 AT766000000540109818 Fonds/Konto/VHC 846000/346000/1200014 Höhe gesamt 250.000,00 Laufzeit / Währ. 2021-2041 EUR IBAN AT766000000540109818	225.000,00	0,00	12.500,00	11.200,00	23.700,00	1.300,00	212.500,00	22.400,00
100032816	76 Tagesbetreuungsstätte 2022 AT173227800020011912 Fonds/Konto/VHC 846000/346000/1200014 Höhe gesamt 300.000,00 Laufzeit / Währ. 2022-2042 EUR IBAN AT173227800020011912	277.500,00	0,00	15.000,00	14.000,00	29.000,00	8.300,00	262.500,00	20.700,00
100010181	64 Wasserversorgung AT15 6000 0005 4005 5238 Fonds/Konto/VHC 850000/346000 Höhe gesamt 200.000,00 Laufzeit / Währ. 2014-2038 EUR IBAN AT156000000540055238	126.557,76	0,00	5.912,62	6.500,00	12.412,62	0,00	120.645,14	12.412,62
100010180	59 Wasserversorgung AT17 3130 3000 2914 0316 Fonds/Konto/VHC 850000/346000 Höhe gesamt 80.000,00 Laufzeit / Währ. 2011-2030 EUR	30.063,55	0,00	3.705,56	1.600,00	5.305,56	0,00	26.357,99	5.305,56

1.Nachtragsvoranschlag 2024

Anlage 6c - Einzelnachweis über Finanzschulden und Schuldendienst gem. § 32

Nummer	Bezeichnung	Stand am		Zugang	Tilgung	Summe		Ersätze	Stand am	Netto-
		31.12.2023				Schuldendienst	31.12.2024			
	IBAN AT173130300029140316									
100019210	69 Wasserversorgung AT42 3202 5000 2101 9005									
	Fonds/Konto/VHC 850000/346000	38.500,00	0,00	7.000,00	1.800,00	8.800,00	0,00	31.500,00	8.800,00	
	Höhe gesamt 70.000,00									
	Laufzeit / Währ. 2019-2029 EUR									
	IBAN AT423202500021019005									
100010175	66 Schul- und Veranstaltungszentrum PSK00540055220									
	Fonds/Konto/VHC 894000/346000	540.143,66	0,00	88.019,19	26.500,00	114.519,19	12.267,66	452.124,47	102.251,53	
	Höhe gesamt 1.400.000,00									
	Laufzeit / Währ. 2013-2029 EUR									
	IBAN AT166000000540055220									
Summe 1.4.1		2.504.946,05	2.450.000,00	288.039,30	159.338,70	447.378,00	39.155,16	4.666.906,75	408.222,84	
1.4.2 ... im Ausland										
1.5 ... von Sonstigen										
Summe 1. Darlehen für Investitionszwecke		2.504.946,05	2.450.000,00	288.039,30	159.338,70	447.378,00	39.155,16	4.666.906,75	408.222,84	

2. Finanzschulden für den laufenden Aufwand

2.1 ... von Trägern des öffentlichen Rechts

2.1.1 ... von Bund, Bundesfonds, Bundeskammern

2.1.2 ... von Ländern, Landesfonds, Landeskammern

2.1.3 ... von Gemeinden, Gemeindeverbänden, Gemeindefonds

2.1.4 ... von Sozialversicherungsträgern

2.1.5 ... von sonstigen Trägern öffentlichen Rechts

2.2 ... von Beteiligungen der Gebietskörperschaft (ohne Finanzunternehmen)

2.3 ... von Unternehmen (ohne Beteiligungen und ohne Finanzunternehmen)

2.4 ... von Finanzunternehmen

2.4.1 ... im Inland

1.Nachtragsvoranschlag 2024

Anlage 6c - Einzelnachweis über Finanzschulden und Schuldendienst gem. § 32

Nummer	Bezeichnung	Stand am 31.12.2023	Zugang	Tilgung	Zinsen	Summe Schuldendienst	Ersätze	Stand am 31.12.2024	Netto- Schuldendienst
2.4.2 ... im Ausland									
2.5 ... von Sonstigen									
Summe	2. Finanzschulden für den laufenden Aufwand	0,00	0,00	0,00	0,00	0,00	0,00	0,00	0,00
Summe	1. & 2. Investitionszwecke & laufender Aufwand	2.504.946,05	2.450.000,00	288.039,30	159.338,70	447.378,00	39.155,16	4.666.906,75	408.222,84
Summe	ohne Quasi KG	1.769.681,08	2.450.000,00	183.401,93	122.938,70	306.340,63	26.887,50	4.036.279,15	279.453,13

1.Nachtragsvoranschlag 2024
Anlage 6f - Nachweis über haushaltsinterne Vergütungen

Grp.	Bezeichnung	Erträge	Aufwendungen
0	Vertretungskörper und allgemeine Verwaltung	53.000,00	0,00
1	Öffentliche Ordnung und Sicherheit	0,00	0,00
2	Unterricht, Erziehung, Sport und Wissenschaft	0,00	0,00
3	Kunst, Kultur und Kultus	0,00	0,00
4	Soziale Wohlfahrt und Wohnbauförderung	0,00	0,00
5	Gesundheit	0,00	0,00
6	Straßen-und Wasserbau, Verkehr	15.000,00	0,00
7	Wirtschaftsförderung	0,00	0,00
8	Dienstleistungen	0,00	68.000,00
9	Finanzwirtschaft	0,00	0,00
Summe		68.000,00	68.000,00

1.Nachtragsvoranschlag 2024

Anlage 6r - Haftungsnachweis

Nummer	Bezeichnung	Laufzeit	Haftungs- rahmen	Stand am 31.12.2023	Zugänge	Abgänge	Stand am 31.12.2024	davon Umklassifizier.
Teil A - Haftungspositionen relevant iSd Art. 15a Vereinbarung HOG								
Untergruppe 1 - Haftungen für Kredite und Finanzinstitute								
Untergruppe 2 - Grundbücherlich besicherte Haftungen von Wohnbau-Darlehen								
Untergruppe 3 - Sonstige Wirtschaftshaftungen								
100030215	Haftung Darlehen ABA Ernsthofen PSK 1106650 (BA01) Haftungsnehmer BAWAG P.S.K. Bank für Arbeit und Wirtschaft und Österreichische IBAN AT426000000001106650	1999-2024	1.562.465,93	34.212,65	0,00	34.212,65	0,00	0,00
100030216	Haftung Darlehen ABA Ernsthofen PSK 1118239 (BA02) Haftungsnehmer BAWAG P.S.K. Bank für Arbeit und Wirtschaft und Österreichische IBAN AT616000000001118239	1999-2024	2.267.392,43	98.240,06	0,00	98.240,06	0,00	0,00
100030217	Haftung Darlehen ABA Ernsthofen PSK 1118521 (BA03) Haftungsnehmer BAWAG P.S.K. Bank für Arbeit und Wirtschaft und Österreichische IBAN AT136000000001118521	1999-2025	2.906.913,37	208.024,14	0,00	135.000,00	73.024,14	0,00
100030218	Haftung Darlehen ABA Ernsthofen PSK 1100553 (BA04) Haftungsnehmer BAWAG P.S.K. Bank für Arbeit und Wirtschaft und Österreichische IBAN AT526000000001100553	2000-2026	1.475.258,53	213.283,03	0,00	69.000,00	144.283,03	0,00
100030219	Haftung Darlehen ABA Ernsthofen PSK 1100735 (BA05) Haftungsnehmer BAWAG P.S.K. Bank für Arbeit und Wirtschaft und Österreichische IBAN AT856000000001100735	2000-2026	1.417.120,27	195.891,20	0,00	64.000,00	131.891,20	0,00
Zwischensumme Untergruppe 3			9.629.150,53	749.651,08	0,00	400.452,71	349.198,37	0,00
Summe A1			9.629.150,53	749.651,08	0,00	400.452,71	349.198,37	0,00
Teil A - Haftung der staatlichen, außerbudgetären Einheiten gem. ESVG iSd Art. 15a Vereinbarung HOG								
Untergruppe 1 - Haftungen für Kredite und Finanzinstitute								
Untergruppe 2 - Grundbücherlich besicherte Haftungen von Wohnbau-Darlehen								
Untergruppe 3 - Sonstige Wirtschaftshaftungen								
Summe A2			0,00	0,00	0,00	0,00	0,00	0,00

1.Nachtragsvoranschlag 2024

Anlage 6r - Haftungsnachweis

Nummer	Bezeichnung	Laufzeit	Haftungs- rahmen	Stand am 31.12.2023	Zugänge	Abgänge	Stand am 31.12.2024	davon Umklassifizier.
Gesamtsumme Teil A (= Summe A1 + Summe A2)			9.629.150,53	749.651,08	0,00	400.452,71	349.198,37	0,00
Haftungsobergrenze							0,00	dav. Passivüberschr.
Ausnützung in % der Haftungsobergrenze							0,00 %	0,00 %
Erläuterungen zu Passivüberschreitungen:								
Teil B - Haftungspositionen nicht relevant iSd Art. 15a Vereinbarung HOG Haftungen der Gebietskörperschaft, welche bereits im Öffentlichen Schuldenstand enthalten sind bzw. für innerstaatliche Haftungen eingegangen worden sind								
100030214	Haftung Darlehen Gde Ernsthofen KG Raiba 21011077 Haftungsnehmer Raiffeisenbank Region Amstetten eGen IBAN AT193202500021011077	2015-2034	250.000,00	149.445,13	0,00	12.000,00	137.445,13	0,00
Gesamtsumme Teil B			250.000,00	149.445,13	0,00	12.000,00	137.445,13	0,00

Inhaltsverzeichnis

Ergebnisvoranschlag NVA Gesamthaushalt - interne Vergütungen enthalten	1
Finanzierungsvoranschlag NVA Gesamthaushalt - interne Vergütungen enthalten	2
Bereichsbudget NVA - interne Vergütungen enthalten	4
Detailnachweis NVA - interne Vergütungen enthalten	47
Nachweis der Investitionstätigkeit und deren Finanzierung	230
Teilbericht mehrjährige investive Einzelvorhaben	231
Voranschlagsquerschnitt	245
Stellenplan für den Gesamthaushalt	247
Anlage 6a - Nachweis über Transferzahlungen	250
Anlage 6b - Nachweis über Haushaltsrücklagen und Zahlungsmittelreserven	251
Anlage 6c - Einzelnachweis über Finanzschulden und Schuldendienst gem. § 32	252
Anlage 6f - Nachweis über haushaltsinterne Vergütungen	257
Anlage 6r - Haftungsnachweis	258